



UNIVERSIDADE DE BRASÍLIA

**FACULDADE DE ECONOMIA, ADMINISTRAÇÃO,
CONTABILIDADE E CIÊNCIA DA INFORMAÇÃO E
DOCUMENTAÇÃO – FACE**

ESPECIALIZAÇÃO EM GESTÃO UNIVERSITÁRIA

**O PAPEL DA RECEITA PRÓPRIA DAS UNIVERSIDADES PÚBLICAS
FEDERAIS PARA A MANUTENÇÃO E O CUMPRIMENTO DA SUA
FUNÇÃO SOCIAL: um estudo de caso na Fundação Universidade de Brasília**

LARA CRISTINA CAIXÊTA MACHADO DE LMA

BRASÍLIA-DF

JUNHO/2010



UNIVERSIDADE DE BRASÍLIA
FACULDADE DE ECONOMIA, ADMINISTRAÇÃO,
CONTABILIDADE E CIÊNCIA DA INFORMAÇÃO E
DOCUMENTAÇÃO – FACE

ESPECIALIZAÇÃO EM GESTÃO UNIVERSITÁRIA

**O PAPEL DA RECEITA PRÓPRIA DAS UNIVERSIDADES PÚBLICAS
FEDERAIS PARA A MANUTENÇÃO E O CUMPRIMENTO DA SUA
FUNÇÃO SOCIAL: um estudo de caso na Fundação Universidade de Brasília**

LARA CRISTINA CAIXÊTA MACHADO DE LIMA

ORIENTADORA: PROF^a. Ms. DIANA VAZ DE LIMA

BRASÍLIA-DF
JUNHO/2010

LIMA, Lara Cristina Caixeta Machado de.

O papel da receita própria das universidades públicas federais para a manutenção e o cumprimento da sua função social: um estudo de caso na Fundação Universidade de Brasília

**Monografia – Curso de Especialização em Gestão Universitária.
Brasília: UnB, 2010.**

Área de Concentração: Finanças Públicas

Orientadora: Profª. Ms. Diana Vaz de Lima

1. Orçamento 2. Receita Própria 3. Ensino Superior 4. Manutenção
5. Universidades

UNIVERSIDADE DE BRASÍLIA - UnB
FACULDADE DE ECONOMIA, ADMINISTRAÇÃO,
CONTABILIDADE E CIÊNCIA DA INFORMAÇÃO E
DOCUMENTAÇÃO – FACE

O PAPEL DA RECEITA PRÓPRIA DAS UNIVERSIDADES PÚBLICAS
FEDERAIS PARA A MANUTENÇÃO E O CUMPRIMENTO DA SUA
FUNÇÃO SOCIAL: um estudo de caso na Fundação Universidade de Brasília

Lara Cristina Caixeta Machado de Lima

MONOGRAFIA SUBMETIDA AO PROGRAMA DE PÓS-GRADUAÇÃO EM ADMINISTRAÇÃO DA FACULDADE DE ECONOMIA, ADMINISTRAÇÃO, CONTABILIDADE E CIÊNCIA DA INFORMAÇÃO E DOCUMENTAÇÃO DA UNIVERSIDADE DE BRASÍLIA, COMO PARTE DOS REQUISITOS NECESSÁRIOS PARA OBTENÇÃO DO GRAU DE ESPECIALISTA.

DATA DA APROVAÇÃO: ____/____/____.

GRUPO AVALIADOR/BANCA EXAMINADORA:

DIANA VAZ DE LIMA, CCA/FACE/UnB
(ORIENTADORA)

NAIR AGUIAR DE MIRANDA, /PPGA/FACE/UnB
(CONVIDADA)

AGRADECIMENTOS

Agradeço, primeiramente, a Deus, pela dádiva da vida. Aos meus pais, por me proporcionarem sabedoria, educação, ensinamentos e exemplo. Ao meu marido Jairo, agradeço pelo apoio, suporte irrestrito, compreensão e companheirismo.

Agradeço também aos colegas de trabalho da Universidade de Brasília, em especial: à Ereni Gontijo de Lima, mulher de admirável conduta e pela qual tenho grande reconhecimento; à Gláucia Lopes Luiz Evangelista, pessoa meiga, íntegra, merecedora de muitos títulos de honra; à Eliane dos Santos da Rocha, pessoa alto astral que contagia todos com seu modo extrovertido e exuberante; ao Jorge Rodrigues Lima, pessoa de grande serenidade e descontração; ao Gabriel Mendes Torres, pessoa jovem, de caráter e maturidade incríveis; à Júnia Maria Zandonade Falqueto, pessoa tranquila e que colaborou com orientações e subsídios para a inicialização do meu trabalho; ao José Lúcio Tozetti, pessoa de grande consideração pelo seu esforço e inteligência. Antes, estagiário da SPL, hoje, mestre e professor da Universidade; ao Professor Eduardo Tadeu Vieira, pessoa de que tenho muita gratidão por acreditar no meu trabalho e na minha capacidade; à Nair Aguiar de Miranda, pessoa de extrema competência e seriedade e que sempre elogia o que faço; à Vera Oliveira, secretária do curso, pessoa bacana que tem um carinho muito especial com os alunos; à Professora Diana Vaz de Lima, da qual também fui aluna, tenho gratidão e uma grande admiração pela sua docência; à coordenação do curso, pela organização, escolha de professores e apreço pela turma.

Agradeço também aos colegas de trabalho da Coordenação-Geral de Contabilidade da Secretaria do Tesouro Nacional, onde trabalho atualmente, em especial ao Gilvan da Silva Dantas, ao Paulo Henrique Feijó e ao Tiago Maranhão Barreto Pereira, pessoas admiráveis pela competência e genialidade.

Quero agradecer também a todas as pessoas que, embora não as tenho nominado aqui, fazem parte da minha vida; trabalharam, trabalham, estudaram e compartilharam comigo essa trajetória. A todas, o meu carinho e a minha gratidão.

RESUMO

Estudos no âmbito do ensino superior têm apontado para um fenômeno global que é a descapitalização da universidade pública gratuita, em decorrência da menor disponibilidade de recursos públicos e do aumento dos custos. Para equalizar a situação, tem havido um esforço das universidades públicas federais para captar recursos no mercado e complementar o orçamento do Governo Federal/MEC que tem sido insuficiente para a manutenção e o atendimento de demandas que fazem parte da função social das universidades. Nesse sentido, este trabalho tem como objetivo analisar, no período de 2005 a 2008, o papel da receita própria das universidades públicas federais brasileiras, em especial da Função Universidade de Brasília, objeto do estudo de caso, para a manutenção, a democratização/universalização do acesso, a permanência do estudante carente na instituição e a prestação de serviços gratuitos à sociedade. O trabalho mostra que foram destinados a essas instituições, na subfunção Ensino Superior, R\$ 9,3 bilhões, em média, no período de 2005 a 2008. Embora seja um volume expressivo de dinheiro público, tais recursos tem sido insuficientes para financiar integralmente o custo corrente dos mais de 600 mil estudantes matriculados em cursos de graduação presenciais. Nesse sentido, o estudo apontou que na FUB a proporção da receita própria em relação ao total do orçamento de custeio e de investimentos na fonte 112, excluindo pessoal, é de 309,6% e 622,8%, respectivamente. É nesse aspecto que se verifica a contribuição significativa da receita própria para complementar os recursos do Governo Federal para a manutenção e o atendimento de demandas que fazem parte do papel social dessas instituições.

Palavras-chave: 1. Orçamento 2. Receita Própria 3. Ensino Superior 4. Manutenção
5. Universidades

SUMÁRIO

RESUMO	6
LISTA DE ILUSTRAÇÕES	10
TABELAS	10
GRÁFICOS.....	13
QUADROS	14
FIGURA.....	14
LISTA DE ABREVIATURAS.....	15
1. INTRODUÇÃO.....	17
1.1 Problema e relevância.....	17
1.2 Caracterização das universidades públicas federais	19
1.3 Missão, visão e princípios das universidades públicas federais	22
1.4 A prerrogativa das universidades públicas federais para captar recursos próprios	23
1.5 Situação problemática.....	23
1.6 Objetivos do estudo	27
1.6.1 Objetivo geral	27
1.6.2 Objetivos específicos	27
1.7 Delimitação do estudo	28
1.7.1 População e amostra	30
1.7.2 Justificativa do estudo.....	30
1.8 Metodologia.....	32
1.8.1 Definição da área	32
1.8.2 Técnicas de coleta de dados.....	33
1.8.3 Procedimentos.....	34
1.9. Estrutura do Trabalho	36
2. A FONTE DE FINANCIAMENTO DAS UNIVERSIDADES PÚBLICAS FEDERAIS	38
2.1 Conceitos de receita pública e de receita própria	38
2.2 A receita própria das universidades públicas federais e a autonomia financeira constitucional	39
2.3 O resultado financeiro das universidades públicas federais e a necessidade de limitação de empenho	40

2.4 A origem das fontes de receita própria das universidades públicas federais.....	43
2.5. A representatividade da receita própria das universidades públicas federais em relação aos recursos do Governo Federal	44
3. AS DESPESAS DAS UNIVERSIDADES PÚBLICAS FEDERAIS	48
3.1 Classificação econômica da despesa pública.....	48
3.1.1 Despesas Correntes	48
3.1.1.1 Despesas com Pessoal.....	48
3.1.1.2 Outras Despesas Correntes	52
3.2 Despesas com Investimentos	53
3.3 O custo corrente do aluno nas universidades públicas federais.....	55
3.4 Os recursos destinados para as universidades públicas federais nas fontes 112 e 250....	57
4. O ESTUDO DE CASO	63
4.1 Caracterização da Fundação Universidade de Brasília.....	64
4.2 Missão, visão e princípios da Fundação Universidade de Brasília.....	67
4.3 A prerrogativa da Fundação Universidade de Brasília para captar recursos próprios.....	67
4.4 Situação problemática.....	71
4.4.1 O custo corrente do aluno na FUB/UnB.....	73
4.4.2 Custo corrente do aluno <i>versus</i> recursos destinados para a manutenção e o desenvolvimento do ensino.....	75
4.5 O Balanço Social da Universidade de Brasília	78
4.6 A representatividade da receita própria da FUB em relação à das universidades públicas federais	84
4.7 Os recursos destinados à FUB nas fontes 112 e 250 para o financiamento do ensino superior	86
4.8 Os recursos destinados à FUB nas fontes 112 e 250, para o financiamento do ensino superior, por elemento de despesa	88
4.9. O financiamento das despesas de custeio da FUB na subfunção ensino superior (fontes 112 e 250)	92
4.10 O financiamento das despesas de investimentos da FUB na subfunção ensino superior (fontes 112 e 250)	93
4.11 A proporção da dotação com pessoal e da receita própria em relação ao total do orçamento da FUB	96
4.12 O resultado financeiro da FUB e a necessidade de limitação de empenho	98
4.13 Unidades da FUB captadoras de recursos próprios	99

4.13.1 Os percentuais de captação da receita própria das unidades da FUB	101
4.14 Quadro comparativo entre a FUB e as universidades públicas federais	103
5. CONCLUSÃO	109
REFERÊNCIAS	114
APÊNDICES	118

LISTA DE ILUSTRAÇÕES

TABELAS

Tabela 1 - Dotação atualizada do orçamento das universidades públicas federais e do MEC, no período de 2005 a 2008.....	31
Tabela 2 - Resultado financeiro das universidades públicas federais, no período de 2003 a 2008.....	41
Tabela 3 - Representatividade da receita própria das universidades públicas federais em relação aos recursos da fonte 112, no período de 2005 a 2008.....	45
Tabela 4 - Dotação atualizada das universidades públicas federais na subfunção Ensino Superior, no período de 2005 a 2008.....	50
Tabela 5 - Dotação atualizada das universidades públicas federais em todas as fontes, no período de 2005 a 2008.....	51
Tabela 6 - Dotação atualizada da receita própria e de pessoal na subfunção Ensino Superior das universidades públicas federais no período de 2005 a 2008.....	52
Tabela 7 - Dotação atualizada da receita própria e de custeio na fonte 112 e na subfunção Ensino Superior das universidades públicas federais no período de 2005 a 2008.....	53
Tabela 8 - Dotação atualizada da receita própria e de Investimentos na fonte 112 e na subfunção Ensino Superior das universidades públicas federais no período de 2005 a 2008.....	54
Tabela 9 - Dotação atualizada das despesas correntes, da receita própria e do custo corrente do aluno das universidades públicas federais no período de 2005 a 2008.....	57
Tabela 10 - Dotação atualizada por elemento de despesa na fonte 112 e subfunção Ensino Superior das universidades públicas federais no período de 2005 a 2008.....	59
Tabela 11 - Dotação atualizada por elemento de despesa na fonte 250 e subfunção Ensino Superior das universidades públicas federais no período de 2005 a 2008.....	61
Tabela 12 - Resumo da dotação atualizada por elemento de despesa das fontes 112 e 250 e subfunção Ensino Superior das universidades públicas federais no período de 2005 a 2008.....	62
Tabela 13 - Série histórica do custo corrente da FUB/UnB com e sem o Hospital Universitário no período de 2002 a 2008.....	72
Tabela 14 - Evolução do custo corrente da FUB/UnB com e sem o Hospital Universitário no período de 2002 a 2008.....	73

Tabela 15 - Dotação atualizada das despesas de custeio na fonte 112 e evolução do custo do aluno e do total de alunos matriculados na FUB no período de 2005 a 2008.....	76
Tabela 16 - Série histórica do custo do aluno apurado segundo a metodologia da FUB/UnB no período de 2002 a 2008.....	77
Tabela 17 - Série histórica dos serviços gratuitos prestados pela FUB/UnB à população do Distrito Federal e de sua Região de Influência, 1998 a 2008.....	80
Tabela 18 - Série histórica dos serviços gratuitos prestados pela FUB/UnB à população do Distrito Federal e de sua Região de Influência, 1998 a 2008 (Continuação).....	81
Tabela 19 - Série histórica dos subsídios concedidos pela FUB/UnB à comunidade universitária e à sociedade no período de 2002 a 2008.....	82
Tabela 20 - Dotação atualizada da FUB na fonte 112 e subfunção Ensino Superior excluindo pessoal no período de 2005 a 2008.....	84
Tabela 21 - Proporção da fonte 250 em relação à fonte 112 das universidades públicas na subfunção Ensino Superior no período de 2005 a 2008.....	85
Tabela 22 - Proporção da fonte 250 em relação à fonte 112 da FUB na subfunção Ensino Superior no período de 2005 a 2008.....	86
Tabela 23 - Proporção da fonte 250 em relação à fonte 112 da FUB incluindo e excluindo pessoal na subfunção Ensino Superior no período de 2005 a 2008.....	87
Tabela 24 - Dotação atualizada por elemento de despesa na fonte 112 e subfunção Ensino Superior da FUB no período de 2005 a 2008.....	89
Tabela 25 - Dotação atualizada por elemento de despesa na fonte 250 e subfunção Ensino Superior da FUB no período de 2005 a 2008.....	91
Tabela 26 - Resumo da dotação atualizada por elemento de despesa nas fontes 112 e 250 e subfunção Ensino Superior da FUB no período de 2005 a 2008.....	92
Tabela 27 - Dotação atualizada da FUB para custeio nas fontes 112 e 250 na subfunção Ensino Superior, no período de 2005 a 2008.....	92
Tabela 28 - Dotação atualizada da FUB para Investimentos nas fontes 112 e 250 na subfunção Ensino Superior no período de 2005 a 2008.....	93
Tabela 29 - Dotação atualizada da FUB com Pessoal e receita própria na subfunção Ensino Superior no período de 2005 a 2008.....	97

Tabela 30 - Dotação atualizada da FUB com Pessoal e receita própria em todas as fontes no período de 2005 a 2008.....98

Tabela 31 - Resultado financeiro da FUB no período de 2003 a 2008.....99

Tabela 32 - Detalhamento da receita própria estimada por unidade arrecadadora nos anos de 2006 a 2008.....101

GRÁFICOS

Gráfico 1 - Número de matrículas em cursos de graduação presenciais nas universidades públicas federais de 2004 a 2008.....	24
Gráfico 2 - Evolução da dotação dos Investimentos das universidades públicas federais, na subfunção Ensino Superior, de 2005 a 2008.....	25
Gráfico 3 - Evolução da dotação com Custeio das universidades públicas federais, na subfunção Ensino Superior, de 2005 a 2008.....	26
Gráfico 4 - Representatividade da receita própria das principais universidades públicas federais em relação aos recursos da fonte 112, no período de 2005 a 2008.....	47
Gráfico 5 - Proporção dos recursos com pessoal em relação ao total do orçamento das universidades públicas federais, no período de 2005 a 2008.....	51
Gráfico 6 - Evolução do custo do aluno na Universidade de Brasília com e sem o HUB no período de 2002 a 2008.....	74
Gráfico 7 - Evolução do total de alunos equivalentes matriculados na Universidade de Brasília no período de 2002 a 2008.....	74
Gráfico 8 - Evolução do custo do aluno equivalente com e sem HUB e do total de alunos matriculados na Universidade no período de 2002 a 2008.....	75
Gráfico 9 - Representatividade do orçamento da FUB na fonte 112 excluindo pessoal em relação à fonte 250 no período de 2005 a 2008.....	87
Gráfico 10 - Proporção das fontes 112 e 250 em relação ao total do orçamento da FUB para Investimentos na subfunção Ensino Superior no período de 2005 a 2008.....	94
Gráfico 11 - Estimativa da receita própria das unidades da FUB em 2006.....	102
Gráfico 12 - Estimativa da receita própria das unidades da FUB em 2007.....	102
Gráfico 13 - Estimativa da receita própria das unidades da FUB em 2008.....	102

QUADROS

Quadro 1 - Unidades da FUB/UnB integrantes do Sistema de Planejamento Institucional.....	65
Quadro 2 - Códigos de receita da FUB para recolhimento da GRU.....	70
Quadro 3 – Comparativo entre as universidades públicas federais e a FUB.....	103

FIGURA

Figura 1 - Detalhamento das ações governamentais da FUB de 2008 referentes aos projetos de expansão dos <i>campi</i> de Planaltina, Gama e Ceilândia.....	95
---	----

LISTA DE ABREVIATURAS

BCE – Biblioteca Central

CCONT – Coordenação-Geral de Contabilidade da União

CDT – Centro de Desenvolvimento Tecnológico

CEAD – Centro de Educação a Distância

CEFTRU – Centro de Formação de Recursos Humanos em Transporte

CESPE – Centro de Seleção e Promoção de Eventos

CF – Constituição Federal

CPD – Centro de Informática

DCF – Diretoria de Contabilidade e Finanças

EDU – Editoria Universidade de Brasília

FD – Faculdade de Direito

FE – Faculdade de Educação

FEF – Faculdade de Educação Física

FT – Faculdade de Tecnologia

FUB – Fundação Universidade de Brasília

GRE – Gabinete do Reitor

GRU – Guia de Recolhimento da União

HUB – Hospital Universitário de Brasília

IFES – Instituição Federal de Ensino Superior

IG – Instituto de Geociências

INEP- Instituto Nacional de Pesquisas Educacionais “Anísio Teixeira”

IP – Instituto de Psicologia

LDB – Lei de Diretrizes e Bases da Educação Nacional

LDO – Lei de Diretrizes Orçamentárias

LOA – Lei Orçamentária Anual

LRF – Lei de Responsabilidade Fiscal

MEC – Ministério da Educação

MTO – Manual Técnico de Orçamento

NPJ – Núcleo de Prática Jurídica
ODC – Outras Despesas Correntes
OGU – Orçamento-Geral da União
OPI – Orçamento-Programa Interno
PDI – Plano de Desenvolvimento Institucional
PIB – Produto Interno Bruto
PNAES – Programa Nacional de Assistência Estudantil
PNE – Plano Nacional de Educação
PRC – Prefeitura do Campus
REUNI – Planos de Reestruturação e Expansão das Universidades Federais
RU– Restaurante Universitário
SAA – Secretaria de Administração Acadêmica
SEI– Secretaria de Empreendimentos Imobiliários
SGP – Secretaria de Gestão Patrimonial
SIAFI – Sistema Integrado de Administração Financeira do Governo Federal
SIAFI Gerencial – Sistema de extração de relatórios do SIAFI
SPL – Secretaria de Planejamento
STN – Secretaria do Tesouro Nacional
TCU – Tribunal de Contas da União
UnB – Universidade de Brasília

1. INTRODUÇÃO

1.1 Problema e relevância

Estudos no âmbito do ensino superior têm apontado para um fenômeno global que é a descapitalização da universidade pública gratuita, isto é, os recursos públicos para o financiamento da educação superior tenderão a reduzir¹. (SANTOS, 2004) Outra sinalização importante nesse sentido é o diagnóstico da educação superior no Brasil, constante do Plano Nacional de Educação (PNE) instituído pela Lei nº 10.172/2001, que aponta que o percentual de recursos destinados à manutenção e investimento nas Instituições Federais de Ensino (IFES) decresce na mesma proporção em que aumentam os gastos com inativos e pensionistas.

Ainda, de acordo com o PNE, no financiamento da educação superior, devem-se observar as metas estabelecidas referentes ao ensino a distância, formação de professores, educação indígena, educação especial e educação de jovens e adultos, cuja demanda de recursos também é cada vez mais freqüente, tendo em vista as políticas públicas de inclusão e assistência estudantil que têm sido feitas nos últimos anos, como o Programa de Apoio a Planos de Reestruturação e Expansão das Universidades Federais – REUNI, instituído pelo Decreto nº 6.096/2007, e o Programa Nacional de Assistência Estudantil (PNAES)², instituído pela Portaria Normativa do Ministério da Educação nº 39, de 12.12.2007, cujas despesas correrão à conta de dotações orçamentárias anualmente consignadas ao Ministério da Educação.

O documento sobre os *Condicionantes, Tendências e Cenários para o Ensino Superior no Mundo e no Brasil, para o horizonte de 2003 a 2025*³ (PORTO & RÉGNIER, 2003, p. 18) menciona a necessidade de encontrar formas de financiamento viáveis para sustentar o ensino superior, especialmente quando se considera a menor disponibilidade de recursos públicos e o aumento dos custos.

¹ A universidade do século XXI: Para uma reforma democrática e emancipatória da Universidade. Boaventura de Sousa Santos. Disponível em: <http://www.ces.uc.pt/bss/documentos/auniversidadedosecXXI.pdf>.

² As ações de assistência estudantil compreendem as seguintes áreas: moradia estudantil, alimentação, transporte, assistência à saúde, inclusão digital, cultura, esporte, creche e apoio pedagógico. (Parágrafo único do art. 2º da Portaria Normativa).

³ Documento disponível no site do MEC: <http://mecsrv04.mec.gov.br/univxxi/pdf/cenes3.pdf>.

Para atender às novas oportunidades de acesso⁴ ao ensino superior, bem como a diversificação das modalidades⁵ de cursos e às metas estabelecidas, seja do PNE, seja do Plano de Desenvolvimento Institucional (PDI)⁶, é que se passa a perceber a necessidade de geração de recursos próprios pelas IFES em complemento aos recursos que são aportados pelo Estado. (NEIVA, 2008)

Associado a essa vastidão de atividades desenvolvidas pelas IFES, Neiva (2008, p. 15) cita que

o aumento do número de instituições de ensino superior, assim como a crescente demanda por recursos públicos, aliados à limitação de tais recursos, provocaram a disponibilização, por parte da União, de recursos às IFES, em volumes insuficientes a sua adequada manutenção.

Segundo Corbucci & Marques (2003, p. 15) “[...] tanto na UnB como nas demais IFES, os recursos do Tesouro são destinados, em sua maior parte, ao pagamento de pessoal, ao custeio de benefícios aos servidores e ao cumprimento de sentenças judiciais.” Contudo, apesar de haver um esforço para que os cofres públicos financiem adequadamente os gastos públicos relacionados ao ensino superior, o fato é que os investimentos nesse sentido não têm sido suficientes para atender à demanda cada vez mais crescente.

Para equalizar a situação, tem havido um esforço das universidades públicas federais brasileiras para captar recursos no mercado, e assim atender às necessidades econômico-financeiras da comunidade universitária e das demandas da sociedade. Os recursos captados são aplicados tanto na manutenção quanto no desenvolvimento do ensino, conforme estabelece o artigo 212 da Constituição Federal de 1988, ou seja, as universidades públicas federais destinam a sua receita própria para o financiamento das despesas de custeio e de capital. As primeiras compreendem o grupo Pessoal e Encargos

⁴ As oportunidades de acesso ao ensino superior estão associadas ao sistema de cotas. A Universidade de Brasília (UnB) foi a primeira federal a instituir o sistema de cotas, em junho de 2004, após cinco anos de debates. A ação afirmativa fez parte do Plano de Metas para Integração Social, Étnica e Racial da UnB e foi aprovada pelo Conselho de Ensino, Pesquisa e Extensão (CEPE). Informação disponível em: http://www.unb.br/estude_na_unb/sistema_de_cotas.

⁵ De acordo com Porto & Régner (2003, p. 67), as modalidades de cursos englobam os cursos técnicos, tecnólogos, sequenciais, educação continuada, cursos de especialização, pós-graduação *lato* e *stricto* senso, cada qual voltada para um tipo específico de clientela com necessidades diferenciadas.

⁶ O PDI consiste num documento em que se definem a missão da instituição de ensino superior e as estratégias para atingir suas metas e objetivos. Abrangendo um período de cinco anos, deverá contemplar o cronograma e a metodologia de implementação dos objetivos, metas e ações do Plano da IES, observando a coerência e a articulação entre as diversas ações, a manutenção de padrões de qualidade e, quando pertinente, o orçamento. Deverá apresentar, ainda, um quadro-resumo contendo a relação dos principais indicadores de desempenho, que possibilite comparar, para cada um, a situação atual e futura (após a vigência do PDI). Informação disponível em: http://www2.mec.gov.br/sapiens/Form_PDI.htm.

Sociais e Outras Despesas Correntes; as segundas compreendem o grupo Investimentos, que correspondem às “despesas orçamentárias com softwares e com o planejamento e a execução de obras, inclusive com a aquisição de imóveis considerados necessários à realização destas últimas, e com a aquisição de instalações, equipamentos e material permanente.” (MTO, 2010, p. 50)

Neste trabalho, as despesas com pessoal serão objeto de análise, mesmo não sendo financiadas com recursos próprios.

1.2 Caracterização das universidades públicas federais

As universidades são instituições pluridisciplinares de formação dos quadros profissionais de nível superior, de pesquisa, de extensão e de domínio e cultivo do saber humano, conforme disposto no artigo 52 da Lei nº 9.394/96 – Lei de Diretrizes e Bases (LDB).

A Constituição Federal de 1988, no seu artigo 207, menciona que as universidades gozam de autonomia didático-científica, administrativa e de gestão financeira e patrimonial, e obedecerão ao princípio de indissociabilidade entre ensino, pesquisa e extensão.

As universidades públicas federais são instituições sem fins lucrativos, vinculadas ao Ministério da Educação (MEC), cuja função⁷ predominante de governo é a 12 (Educação). A essa função são associadas subfunções⁸, tanto ligadas à Educação quanto a outras funções/atividades do Estado. A título de exemplo, no ano de 2008, dezoito subfunções constaram no orçamento das universidades, com dotação⁹ tanto na fonte 112 quanto na fonte 250.

Foram as seguintes subfunções, de acordo com os Apêndices A e B:

- a) 122 – Administração Geral;
- b) 125 – Normatização e Fiscalização;
- c) 128 – Formação de Recursos Humanos;
- d) 212 – Cooperação Internacional;

⁷ Função são as ações desenvolvidas pelo Governo, direta ou indiretamente, reunidas em seus grupos maiores, através das quais se procura alcançar os objetivos nacionais. (Lima, 2007, p.66)

⁸ Subfunção representa uma partição da função, visando agregar determinado subconjunto de despesa do setor público. (Giacomoni, 2009, p. 96)

⁹ Dotação: corresponde ao limite de crédito consignado na lei de orçamento ou crédito adicional, para atender determinada despesa. (Glossário STN: http://www.tesouro.fazenda.gov.br/servicos/glossario/glossario_d.asp)

- e) 301 – Atenção Básica;
- f) 302 – Assistência Hospitalar e Ambulatorial;
- g) 303 – Suporte Profilático e Terapêutico;
- h) 361 – Ensino Fundamental;
- i) 362 – Ensino Médio;
- j) 363 – Ensino Profissional;
- k) 364 – Ensino Superior;
- l) 365 - Educação Infantil;
- m) 366 – Educação de Jovens e Adultos;
- n) 367 – Educação Especial;
- o) 422 – Direitos Individuais, Coletivos e Difusos;
- p) 542 – Controle Ambiental;
- q) 571 – Desenvolvimento Científico; e
- r) 573 – Difusão do Conhecimento Científico e Tecnológico

No caso das universidades, a subfunção que possui a maior dotação é a 364, que representa o Ensino Superior, embora essas instituições executem ações que não estejam diretamente vinculadas ao Ensino Superior.

Ademais, no seu artigo 54, a LDB dispõe que as universidades mantidas pelo Poder Público gozarão, na forma da lei, de estatuto jurídico especial para atender às peculiaridades de sua estrutura, organização e financiamento pelo Poder Público, assim como dos seus planos de carreira e do regime jurídico do seu pessoal.

Corroborando o preceito de financiamento disposto no parágrafo anterior, o artigo 55 da LDB menciona que caberá à União assegurar, anualmente, em seu Orçamento Geral, recursos suficientes para manutenção e desenvolvimento das instituições de educação superior por ela mantidas.

As despesas das universidades públicas federais são financiadas com recursos do Orçamento-Geral da União, os quais recebem, entre outras, a classificação por *fonte* para identificar a sua destinação. De acordo com Giacomoni (2009, pp.147-148), a classificação por fontes de recursos é dividida em cinco grupos:

1. **Recursos do Tesouro – Exercício Corrente:** reúne a maior parte e as principais fontes de recursos. Compreendem os impostos, as taxas, as contribuições parafiscais (sociais e econômicas), os recursos de operações de crédito, a receita de alienação patrimonial etc.
2. **Recursos de outras Fontes – Exercício Corrente:** envolve os vários tipos de receitas próprias de fundos e das entidades dotadas de

autonomia financeira que integram o orçamento federal: autarquias, fundações e empresas públicas.

3. **Recurso do Tesouro** – Exercícios Anteriores.
6. **Recursos de Outras Fontes** – Exercícios Anteriores.
9. **Recursos Condicionados.**

Conjugando os códigos do grupo de fontes com a especificação das fontes de recursos estabelecidos pela Portaria Interministerial Secretaria do Tesouro Nacional/Secretaria de Orçamento Federal nº 163¹⁰, de 04 de maio de 2001, as duas fontes precípuas de financiamento das despesas das universidades públicas federais são a fonte “112” e a “250”. O código “12” corresponde aos Recursos Destinados à Manutenção e Desenvolvimento do Ensino e o “50” corresponde aos Recursos Próprios Não Financeiros, Diretamente Arrecadados pelas instituições.

A título de exemplo, no ano de 2008, as universidades receberam dotação em vinte e sete fontes, conforme descrição a seguir constantes do Apêndice C:

- a) Fonte 100 – Recursos Ordinários do Tesouro;
- b) Fonte 112 – Recursos Destinados à Manutenção e Desenvolvimento do Ensino;
- c) Fonte 113 – Contribuição do Salário-Educação;
- d) Fonte 118 – Contribuições sobre Concursos de Prognósticos;
- e) Fonte 129 – Recursos de Concessões e Permissões;
- f) Fonte 133 – Recursos do Programa de Administração Patrimonial Imobiliário;
- g) Fonte 134 – Compensações Financeiras pela Utilização de Recursos Hídricos;
- h) Fonte 135 – Cota-Parte do Adicional ao Frete para Renovação da Marinha Mercante;
- i) Fonte 141 – Compensações Financeiras pela Exploração de Recursos Minerais;
- j) Fonte 142 - Compensações Financeiras pela Exploração de Petróleo ou Gás Natural;
- k) Fonte 151 – Contribuição Social sobre o Lucro Líquido das Pessoas Jurídicas;
- l) Fonte 153 – Contribuição para o Financiamento da Seguridade Social – COFINS;
- m) Fonte 155 – Contribuição sobre Movimentação Financeira;
- n) Fonte 156 – Contribuição do Servidor para o Plano de Seguridade Social do Servidor Público;

¹⁰ Portaria nº 163/2001: atualizada pelas Portarias Interministeriais STN/SOF nº 325, de 27.08.2001, 519, de 27.11.2001 e 338, de 28.04.2006.

- o) Fonte 169 – Contribuição Patronal para o Plano de Seguridade Social do Servidor Público;
- p) Fonte 172 – Outras Contribuições Econômicas;
- q) Fonte 174 – Taxas e Multas pelo Exercício do Poder de Polícia;
- r) Fonte 176 – Outras Contribuições Sociais;
- s) Fonte 180 – Recursos Próprios Financeiros;
- t) Fonte 182 – Restituição de Recursos de Convênios e Congêneres;
- u) Fonte 195 – Doações de Entidades Internacionais;
- v) Fonte 250 – Recursos Próprios Não Financeiros;
- w) Fonte 281 – Recursos de Convênios;
- x) Fonte 293 – Produto da Aplicação dos Recursos à Conta do Salário-Educação;
- y) Fonte 296 – Doações de Pessoal ou Instituições Privadas Nacionais.

Para fins de identificação dos recursos, a dotação das universidades recebe outra classificação, que é a por função e subfunção, já mencionada anteriormente, e a por programa, subdividido em projeto, atividade ou operações especiais, e localizador de gasto.

1.3 Missão, visão e princípios das universidades públicas federais

Conforme mencionado no artigo 52 da LDB, as universidades são instituições pluridisciplinares de formação dos quadros profissionais de nível superior, de pesquisa, de extensão e de domínio e cultivo do saber humano, que se caracterizam por:

I - produção intelectual institucionalizada mediante o estudo sistemático dos temas e problemas mais relevantes, tanto do ponto de vista científico e cultural, quanto regional e nacional;

II - um terço do corpo docente, pelo menos, com titulação acadêmica de mestrado ou doutorado;

III - um terço do corpo docente em regime de tempo integral.

Além dessas características, as universidades gozam de autonomia didático-científica, administrativa e de gestão financeira e patrimonial, e obedecerão ao princípio de indissociabilidade entre ensino, pesquisa e extensão. (artigo 207 da CF/88).

1.4 A prerrogativa das universidades públicas federais para captar recursos próprios

Face à prioridade estabelecida no Plano Plurianual 1991-1995 de reestruturar os gastos do país com vistas a assegurar o equilíbrio das contas públicas, a proposta de governo do primeiro mandato do governo Fernando Henrique Cardoso “Mãos à Obra Brasil” enfatizava a necessidade de se reforçar a parceria entre o setor público e privado - no caso, entre universidade e indústria -, tanto na gestão quanto no financiamento do sistema brasileiro de desenvolvimento científico e tecnológico. (CORBUCCI & MARQUES, 2003, p. 9)

Nesse sentido, o documento “A política para as instituições federais de ensino superior” (MEC, 1995), apud Corbucci & Marques (2003, p. 10), estimulava as universidades a buscar recursos de outras fontes, públicas e privadas, no intuito de ampliar o atendimento a outras demandas sociais que não o ensino.

A Constituição Federal de 1988 consagrou para as universidades, no seu artigo 207, além autonomia didático-científica, administrativa e patrimonial, a autonomia financeira.

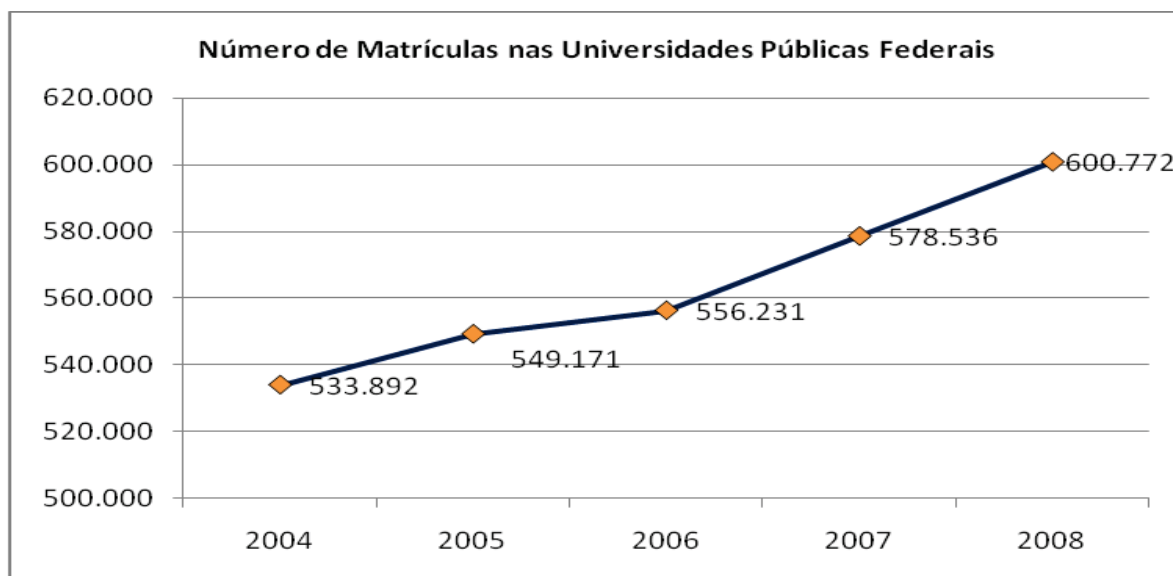
No exercício da autonomia das universidades, o artigo 53 da LDB dispõe que são asseguradas as seguintes atribuições, além de outras:

- a) Firmar contratos, acordos e convênios;
- b) Aprovar e executar planos, programas e projetos de investimentos referentes a obras, serviços e aquisições em geral, bem como administrar rendimentos conforme dispositivos institucionais;
- c) Administrar os rendimentos e deles dispor na forma prevista no ato de constituição, nas leis e nos respectivos estatutos e;
- d) Receber subvenções, doações, heranças, legados e cooperação financeira resultante de convênios com entidades públicas e privadas.

1.5 Situação problemática

O relatório do Banco Mundial de 2002 (SANTOS, 2004, p. 14), “assume que não vão (isto é, que não devem) aumentar os recursos públicos na universidade e que, por isso, a solução está na ampliação do mercado universitário”.

O censo da educação superior do Brasil¹¹, divulgado pelo Instituto Nacional de Pesquisas Educacionais “Anísio Teixeira” (INEP), demonstra que nas universidades públicas federais, de 2004 a 2008, o número de matrículas em cursos de graduação presenciais tem aumentado, conforme demonstra o Gráfico 1.



Fonte: Elaboração própria com base nos dados divulgados pelo INEP.

Gráfico 1 - Número de matrículas em cursos de graduação presenciais nas universidades públicas federais de 2004 a 2008

Segundo informações do Tribunal de Contas da União (TOZETTI, 2009, p. 16),

o volume de recursos da execução orçamentária federal empenhada na subfunção ensino superior aumentou 73% no período 2004 a 2008; sendo que só em 2008 a subfunção ensino superior empenhou 43% dos recursos destinados para a função educação, totalizando a cifra de R\$12,3 bilhões.

Corroborando essa assertiva, os recursos destinados às universidades públicas federais para a manutenção e o desenvolvimento do ensino superior têm aumentado. Esses recursos correspondem à fonte 112 (Recursos destinados à manutenção e desenvolvimento do ensino), cujo montante financia tanto as despesas de custeio (inclusive pessoal), quanto os investimentos.

De 2005 para 2008, os recursos de custeio (exceto pessoal) e de investimentos mais que dobraram, passando de R\$ 873.967.783 para R\$ 1.970.791.232, representando um aumento de 125,5%. Ressalta-se que o significativo aumento dos recursos no ano de 2008, principalmente com relação aos investimentos, está relacionado ao programa REUNI, que

¹¹ Censo da educação superior, disponível em: <http://www.inep.gov.br/superior/censosuperior/sinopse/>.

disponibilizou R\$ 491.882.340, sendo R\$ 76.220.896 para custeio e R\$ 415.661.444 para investimentos. Tais dados constam do Relatório de Primeiro Ano – REUNI 2008¹².

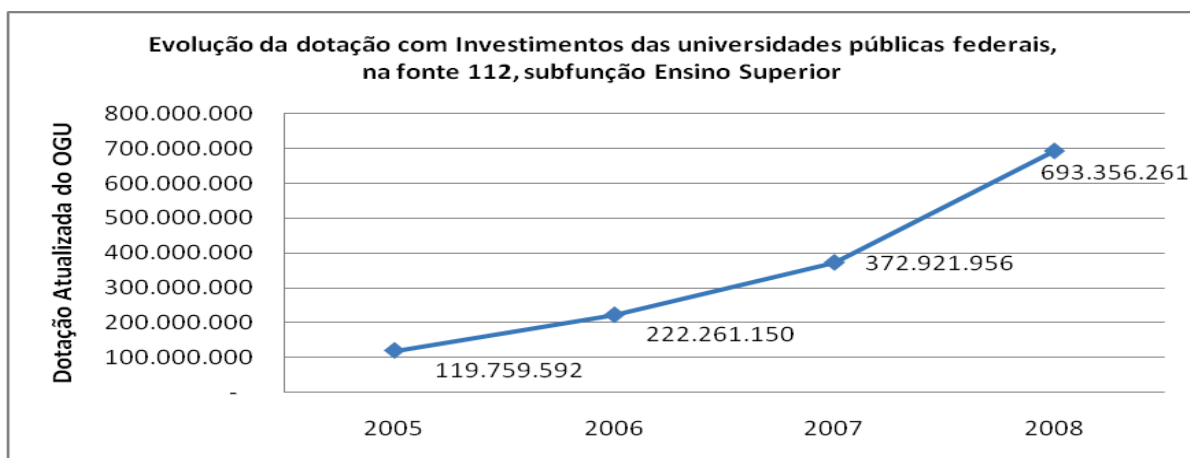
O REUNI, que é uma das ações que integram o Plano de Desenvolvimento da Educação (PDE), representa o Programa de Apoio a Planos de Reestruturação e Expansão das Universidades Federais. Foi instituído pelo Decreto nº 6.096/2007¹³ e tem como objetivo criar condições para a ampliação do acesso e permanência na educação superior, no nível de graduação, pelo melhor aproveitamento da estrutura física e de recursos humanos existentes nas universidades federais, por meio das seguintes medidas:

I - construção e readequação de infraestrutura e equipamentos necessários à realização dos objetivos do Programa;

II - compra de bens e serviços necessários ao funcionamento dos novos regimes acadêmicos; e

III - despesas de custeio e pessoal associadas à expansão das atividades decorrentes do plano de reestruturação.

Os Gráficos 2 e 3 apresentam a evolução dos recursos disponibilizados pelo Governo Federal/MEC para investimentos e custeio na fonte 112, subfunção Ensino Superior.



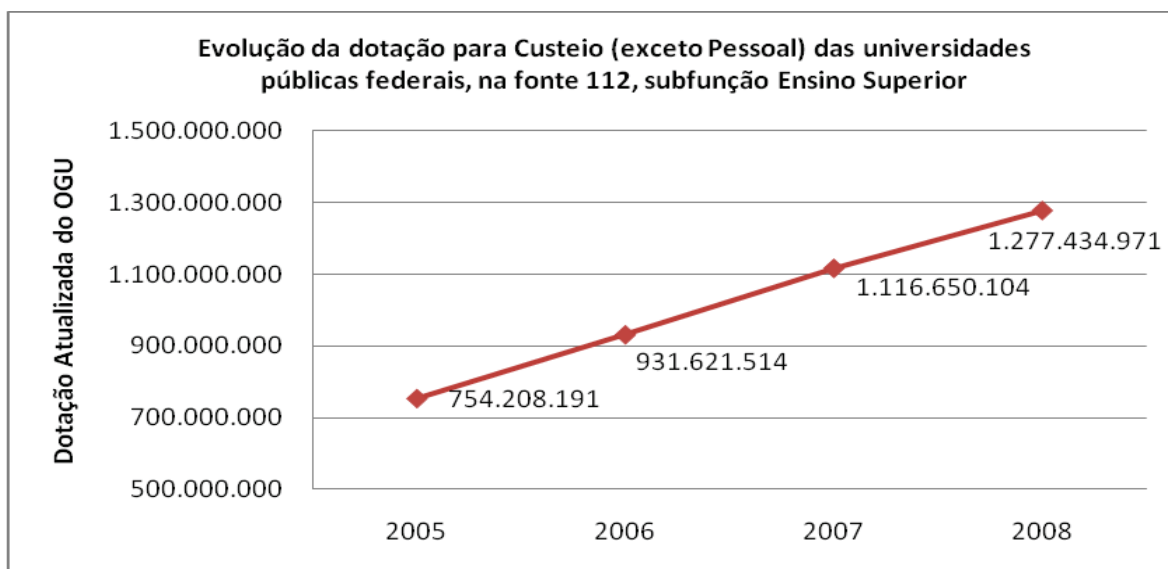
Fonte: Elaboração própria com base nos dados extraídos do SIAFI Gerencial, disponibilizados pela STN/CCONT

Nota: Valores Nominais

Gráfico 2 - Evolução da dotação dos Investimentos das universidades públicas federais, na subfunção Ensino Superior, no período de 2005 a 2008

¹² O documento REUNI 2008 – Relatório de Primeiro Ano, 2009, encontra-se disponível em: portal.mec.gov.br (www.mec.gov.br).

¹³ De acordo com o § 1º o REUNI tem como meta global a elevação gradual da taxa de conclusão média dos cursos de graduação presenciais para noventa por cento e da relação de alunos de graduação em cursos presenciais por professor para dezoito, ao final de cinco anos, a contar do início de cada plano.



Fonte: Elaboração própria com base nos dados extraídos do SIAFI Gerencial, disponibilizados pela STN/CCONT

Nota: Valores Nominais

Gráfico 3 - Evolução da dotação com Custeio das universidades públicas federais, na subfunção Ensino Superior no período de 2005 a 2008

Embora essas estatísticas demonstrem que os recursos destinados às universidades públicas federais têm aumentado, conforme demonstrado nos gráficos acima, há estudos apontando que tais recursos não são suficientes, devido à pluralidade de atividades desenvolvidas pelas universidades que fazem parte da sua função social como instituições públicas criadas pelo Estado.

Segundo Quintana e Saurin apud Souza¹⁴, (2007, p.20)

a maior parte dos recursos destinados a manter as Universidades Federais é proveniente do Governo Federal; no entanto, esses recursos são considerados insuficientes para suprir a real necessidade de manutenção e desenvolvimento institucional. Sendo assim, as universidades têm buscado gerar recursos por meio de prestação de serviços remunerados.

Corroborando essa assertiva, Neiva (2008, p. 15) menciona que a alocação de recursos financeiros pelo MEC, às IFES, tem sido insuficientes para a manutenção dessas instituições, o que tem levado muitas delas

¹⁴Dissertação: Análise do desempenho financeiro e a opinião dos usuários e não-usuários do serviço de alimentação: estudo de caso do Restaurante Universitário da Universidade de Brasília -UnB/ Francisca Aparecida de Souza. - 2007. Disponível em: http://e-groups.unb.br/ccs/pos-graduacao/mestrado/dissertacoes/dissert_arquivos/mest_dissert_126.pdf.

“a buscar outras fontes alternativas de recursos, com vistas não só a sua simples manutenção e expansão, como também ao oferecimento de ensino superior de qualidade a uma sociedade cada vez mais exigente.

Acrescenta ainda, que

“o ingresso de mais recursos oriundos de outras fontes nas universidades representa mais investimento na aquisição de equipamentos e na melhoria de sua infraestrutura, criando, portanto, melhores condições para o oferecimento de ensino superior gratuito e de melhor qualidade, beneficiando diretamente a sociedade.” (NEIVA, 2008, p. 16)

Considerando que os recursos destinados pelo Governo Federal/MEC para o financiamento do ensino superior têm sido insuficientes, **a questão da pesquisa é:** como a receita própria tem contribuído para a manutenção e o cumprimento da função social das universidades públicas federais?

1.6 Objetivos do estudo

1.6.1 Objetivo geral

Analisar o papel da receita própria das universidades públicas federais para a manutenção das atividades acadêmicas e administrativas e o cumprimento da sua função social, como a democratização/universalização do acesso, a permanência do estudante carente na instituição e a prestação de serviços gratuitos à sociedade, de 2005 a 2008.

1.6.2 Objetivos específicos

- Mostrar como a fonte 112, referente aos recursos destinados à manutenção e desenvolvimento do ensino superior, financia as despesas das universidades públicas federais na subfunção Ensino Superior;
- Demonstrar a correlação entre os recursos próprios e a autonomia financeira consagrada pela Constituição Federal de 1988;
- Demonstrar se há incentivos por parte do Governo Federal para a geração e a gestão dos recursos próprios das universidades públicas federais, frutos do seu esforço institucional;

- Demonstrar a representatividade da receita própria das universidades públicas federais em relação ao total dos recursos da fonte 112, na subfunção Ensino Superior, consignada na LOA, no período de 2005 a 2008;
- Apresentar o custo corrente do aluno e os recursos que são destinados pelo Governo Federal/MEC para a manutenção do ensino superior na Subfunção Ensino Superior;
- Comparar a receita própria da FUB, consignada na LOA, com a de outras universidades públicas federais, no período de 2005 a 2008;
- Elencar as unidades da FUB geradoras de receitas próprias, no período de 2006 a 2008, e demonstrar as despesas que são custeadas com essas receitas.

1.7 Delimitação do estudo

O público-alvo do Curso de Especialização em Gestão Universitária são os servidores técnico-administrativos e prestadores de serviços da Fundação Universidade de Brasília. Por exigência da coordenação do curso, as monografias devem abranger exclusivamente a gestão acadêmica ou administrativa da Universidade.

Com o intuito de enriquecer o estudo, a pesquisa contemplou além da Fundação Universidade de Brasília, as universidades públicas federais que possuem receita própria, totalizando 55 instituições pesquisadas no horizonte temporal de 2005 a 2008, em virtude da disponibilidade dos dados.

A análise dos dados refere-se à dotação atualizada do orçamento, isto é, a dotação inicial consignada na LOA, acrescida dos créditos adicionais aprovados no decorrer de cada exercício. Cabe mencionar que os gastos com Pessoal e Encargos Sociais são financiados com recursos provenientes do Tesouro, não sendo custeados com receitas próprias, objeto do estudo.

As maiores dificuldades para a realização da pesquisa estão relacionadas à insuficiência de artigos científicos e livros que tratam da captação de recursos próprios por instituições federais de ensino superior, em especial pelas universidades públicas federais.

Um aspecto que pode interferir no resultado no trabalho está associado à dificuldade de obtenção de dados precisos referentes ao custo corrente do aluno/ensino nas universidades públicas federais, visto que a única fonte para tal obtenção foi o Relatório

Anual de Gestão dessas instituições. Ocorre que nem todas disponibilizaram/divulgaram esse documento/informação e aquelas que o fizeram, não especificaram se o custo do ensino considerava ou não as despesas com o Hospital Universitário.

Outro aspecto está associado à não obtenção, nas universidades públicas federais, exceto na FUB, de dados referentes às atividades desenvolvidas por essas instituições que consubstanciam a sua função social. Na FUB, tais dados constam do seu Balanço Social; sendo que essa mesma nomenclatura foi pesquisada no sítio eletrônico das universidades e não se obteve resultado.

Ressalta-se também que outro aspecto está associado à dificuldade de segregação, por elementos de despesa, de quais recursos são pertencentes ao orçamento da instituição, visto que as universidades executam despesas não apenas com os recursos do seu orçamento, mas com recursos do orçamento de outros órgãos, provenientes de portarias, convênios e descentralizações. Nesse caso, a execução da despesa, seja com o orçamento da universidade, seja com o orçamento de outros órgãos, são classificados nos elementos despesas, tais como: Material de Consumo, Diárias, Equipamentos e Material Permanente etc, independentemente de serem executados exclusivamente com os recursos do orçamento da universidade.

Outro aspecto está associado à ausência de detalhamento/descrição da origem das fontes de recursos destinadas ao registro das receitas arrecadadas pelas universidades, o que inviabilizou a identificação dos tipos de receita auferida pela instituição.

Por fim, outro aspecto está associado à impossibilidade de segregação/identificação¹⁵ das despesas de custeio e de investimentos destinadas à manutenção da instituição, daquelas destinadas ao atendimento de demandas sociais que consubstanciam a sua função social, entre elas, a democratização/universalização do acesso, a permanência de estudantes carentes na instituição e a prestação de serviços gratuitos à sociedade. Como exemplo, cita-se as despesas com energia elétrica. O seu emprego pode dar-se tanto para a manutenção das atividades administrativas da instituição, quanto para a manutenção das atividades acadêmicas, bem como para aquelas referentes à assistência hospitalar e ambulatorial prestada pelos hospitais universitários à população. Nesses três exemplos, a despesa empenhada, liquidada e paga pela instituição é

¹⁵ Uma das despesas identificadas refere-se ao Auxílio Financeiro a Estudantes que compreende as despesas orçamentárias com ajuda financeira concedida pelo Estado a estudantes comprovadamente carentes, e concessão de auxílio para o desenvolvimento de estudos e pesquisas de natureza científica, realizadas por pessoas físicas na condição de estudante, observado o disposto no art. 26 da Lei Complementar nº 101/2000.

classificada em um único objeto de gasto, o elemento de despesa “Outros Serviços de Terceiros – Pessoa Jurídica”, que não permite identificar qual montante de recursos refere-se à manutenção da instituição, qual se refere às atividades de ensino e qual refere-se às atividades de prestação de serviços à sociedade.

1.7.1 População e amostra

Conforme mencionado anteriormente, por exigência da coordenação do Curso de Especialização em Gestão Universitária, o trabalho teria de contemplar a gestão acadêmica ou administrativa da Universidade de Brasília, tendo em vista que o curso é oferecido exclusivamente para os técnico-administrativos da instituição e respectivos prestadores de serviços.

Por sugestão da orientadora, no sentido de enriquecer o trabalho, a população passou a contemplar as universidades públicas federais brasileiras, que abrangeu um universo de 55 instituições, e seu respectivo orçamento nas fontes 112 e 250 na subfunção Ensino Superior, no período de 2005 a 2008.

As universidades públicas federais possuem uma força de trabalho de mais de 119 mil servidores, entre docentes e técnico-administrativos, e ministram mais de 2.800 cursos para mais de 600 mil estudantes¹⁶.

1.7.2 Justificativa do estudo

As universidades desempenham um papel social relevante, pois

a educação agrega valor aos sistemas produtivos ao mesmo tempo em que se torna um valor superlativo de humanidade e do grau de civilidade e de desenvolvimento de um país. O acesso crescente e contínuo da população aos graus mais elevados de ensino torna-se uma medida tanto do potencial econômico (pela possibilidade de diferenciação competitiva) quanto de valoração / mensuração da meritocracia e da democracia praticada por uma nação¹⁷.

¹⁶ Os dados foram extraídos do Censo da Educação Superior de 2008 divulgado pelo INEP, sendo: 61.828 docentes; 57.688 técnico-administrativos; 2.822 cursos e 600.772 alunos matriculados na graduação presencial.

¹⁷ Informações constantes do documento O Ensino Superior no Mundo e no Brasil – Condicionantes, Tendências e Cenários para o Horizonte 2003-2025: uma abordagem exploratória. Claudio Porto & Karla Régner, 2003, p. 8.

Para Nunes (2005, p. 1)¹⁸,

a educação vai além da formação de profissionais para o mercado de trabalho. Ela tem como objetivo inserir o homem no contexto social, trazendo como princípio básico o respeito às necessidades individuais, sociais, intelectuais, técnicas e morais.

Como instituições públicas, as universidades desenvolvem projetos de interesse público, voltados para a resolução de problemas sociais, ambientais, nas áreas de emprego, do consumo, da saúde pública, da energia etc.¹⁹

A sustentabilidade dessas instituições advém dos tributos pagos pela sociedade e envolvem um volume expressivo de dinheiro público para o financiamento de suas despesas, principalmente as de pessoal.

Pela Tabela 1, verifica-se que o orçamento das universidades públicas federais na subfunção Ensino Superior representa, em média, 28,0% do orçamento do MEC, e que o orçamento delas tem evoluído numa proporção menor do que o orçamento do MEC.

Tabela 1 - Dotação atualizada do orçamento das universidades públicas federais e do MEC, no período de 2005 a 2008

Dotação Atualizada do Orçamento-Geral da União	2005	2006	2007	2008	Média
1. Dotação Atualizada das universidades públicas federais (Subfunção Ensino Superior)	8.343.989.732	8.367.457.490	9.328.736.966	11.061.465.463	9.275.412.413
2. Dotação Atualizada do MEC	26.992.474.900	30.130.924.567	35.162.716.340	41.464.990.898	33.437.776.676
3. Percentual da Dotação Atualizada das Universidades/Dotação Atualizada do MEC (1/2)	30,9	27,8	26,5	26,7	28,0
4. Percentual de evolução do orçamento das universidades		0,3	11,5	18,6	10,1
5. Percentual de evolução do orçamento do MEC		11,6	16,7	17,9	15,4

Fonte: Elaboração própria com base nos dados extraídos do SIAFI Gerencial, disponibilizados pela STN/CCONT

Notas:

1) Os valores constantes desta tabela divergem dos valores da Tabela 12 (Dotação por elemento de despesa), porque nesta consta a dotação na subfunção Ensino Superior apenas das fontes 112 250.

2) Nota: Valores Nominiais

¹⁸ Daltro José Nunes: professor titular da Universidade Federal do Rio Grande do Sul. Membro do Conselho Deliberativo do Instituto Latino de Estudos Avanços – ILEA/UFRGS. Membro de Comissão da ADUFRGS para discussão da Reforma Universitária. Informação disponível em: [HTTP://www.universia.com.br/docente/materia.jsp?materia=6311](http://www.universia.com.br/docente/materia.jsp?materia=6311).

¹⁹ Informações constantes do documento A Universidade no Século XXI: Para uma reforma democrática e emancipatória da Universidade: Boaventura de Sousa Santos, 2004, p. 58.

1.8 Metodologia

Este capítulo apresenta a metodologia utilizada para a realização do estudo de caso, apresentando a definição da área, as técnicas de coleta de dados e os procedimentos para o desenvolvimento do estudo.

1.8.1 Definição da área

O estudo desenvolvido neste trabalho acadêmico está relacionado à área de finanças públicas, no que se refere ao orçamento público das universidades públicas federais, especificamente quanto às fontes de recursos próprios que financiam as despesas acadêmicas e administrativas de custeio e de investimentos.

O levantamento dos dados sobre o orçamento das universidades foi feito por meio de consulta ao SIAFI Gerencial da dotação constante da LOA nos anos de 2005 a 2008, disponibilizados pela Coordenação-Geral de Contabilidade da União da Secretaria do Tesouro Nacional.

Na Fundação Universidade de Brasília, o levantamento contemplou a fonte supracitada, além da Secretaria de Planejamento (SPL) e da Diretoria de Contabilidade e Finanças (DCF). Na SPL, o levantamento dos dados se deu por ser a unidade administrativa da UnB responsável pela condução do processo de planejamento institucional, elaboração de documentos técnicos da Universidade, em especial o Relatório Anual de Gestão da FUB/UnB, documento imprescindível do processo de prestação de contas anual da instituição; por elaborar, em conjunto o Decanato de Administração (DAF), a proposta de Lei Orçamentária Anual para o exercício seguinte e a proposta de Orçamento-Programa Interno das unidades acadêmicas e administrativas. Na DCF, por ser a unidade administrativa da UnB responsável pela elaboração do Relatório de Execução Orçamentária e Financeira da instituição. O seu conteúdo envolve a execução das despesas tanto na fonte do Tesouro (112) e outras, quanto na fonte própria (250), da unidade central e das unidades descentralizadas/captadoras de recursos.

A análise dos dados coletados tanto na Secretaria do Tesouro Nacional quanto na Universidade de Brasília (SPL e DCF) compreendeu basicamente o período de 2005 a 2008.

1.8.2 Técnicas de coleta de dados

Os dados da pesquisa compreenderam basicamente informações orçamentárias. A sua coleta se deu basicamente nos anos de 2005 a 2008, nas seguintes fontes:

- Pesquisa bibliográfica em artigos científicos, dissertações, leis, internet e livros que continham informações pertinentes às universidades públicas federais;
- Pesquisa documental em materiais cedidos pela FUB, como: Relatório Anual de Gestão de 2008; Plano de Desenvolvimento Institucional 2006-2010; Bases do Planejamento Estratégico e Tático 2006-2010; Orçamento-Programa Interno da FUB/UnB dos anos de 2005 a 2008; Relatório de Execução Orçamentária e Financeira da FUB/UnB dos anos de 2005 a 2008.

Além das fontes supracitadas, a coleta de dados foi realizada também por meio de consulta a:

- 1) Banco de dados:
 - a. SIAFI Operacional (Governo Federal);
 - b. SIAFI Gerencial (Governo Federal);
 - c. Sistema de Planejamento Institucional da FUB;
- 2) Sítios eletrônicos oficiais:
 - a. Do Ministério do Planejamento, Orçamento e Gestão (www.planejamento.gov.br);
 - b. Do Instituto Nacional de Pesquisas Educacionais “Anísio Teixeira” (www.inep.gov.br);
 - c. Da Secretaria de Orçamento Federal (www.portalsof.planejamento.gov.br);
 - d. Do Ministério da Educação (www.mec.gov.br);
 - e. Da Fundação Universidade de Brasília (www.unb.br);
 - f. Da Secretaria de Planejamento da Fundação Universidade de Brasília (www.spl.unb.br), entre outros;

Os dados divulgados nesta pesquisa referente à execução orçamentária da receita e da despesa estão amparados pelo artigo 48 da Lei nº 101/2000 (Lei de Responsabilidade

Fiscal - LRF), o qual dispõe no seu parágrafo único que a transparência na gestão fiscal será assegurada também mediante:

II – liberação ao pleno conhecimento e acompanhamento da sociedade, em tempo real, de informações pormenorizadas sobre a execução orçamentária e financeira, em meios eletrônicos de acesso público.

O acesso às informações citadas no inciso II acima, nos termos do art. 48-A, referem-se a:

- I) Quanto à Receita: o lançamento e o recebimento de toda a receita das unidades gestoras, inclusive referente a recursos extraordinários;*
- II) Quanto à Despesa: todos os atos praticados pelas unidades gestoras no decorrer da execução da despesa, no momento de sua realização, com a disponibilização mínima dos dados referentes ao número do correspondente processo, ao bem fornecido ou ao serviço prestado, à pessoa física ou jurídica beneficiária do pagamento e, quanto for o caso, ao procedimento licitatório realizado.*

1.8.3 Procedimentos

Para a depuração dos dados foram utilizados gráficos, tabelas e estatísticas na análise. A disponibilização de dados e documentos pela FUB e pela Secretaria do Tesouro Nacional foi de extrema importância para a elaboração do trabalho.

Para o desenvolvimento da contextualização e da situação problemática do estudo, foram feitas leituras na Constituição Federal de 1988, em leis, dissertações, artigos científicos, livros e relatórios institucionais.

Para o desenvolvimento dos capítulos dois e três, assim como para o estudo de caso, foram realizados os seguintes procedimentos:

- a) Foram apresentados os conceitos de receita pública e de receita própria e a classificação econômica da despesa pública: despesas correntes (custeio, incluindo pessoal) e investimentos, e identificada a dotação desses grupos no conjunto das universidades;

- b) Foi feito o levantamento, por meio dos dados extraídos do SIAFI Gerencial, da dotação consignada na LOA de cada universidade pública federal que capta receita própria;
- c) Foi apresentado, por meio de consulta à CF/88 e à doutrina, da relação entre a receita própria e autonomia financeira constitucional;
- d) Foi feito o levantamento, por meio do balanço patrimonial de cada universidade, do ativo financeiro e do passivo financeiro para apuração do resultado financeiro, cujo saldo positivo (superávit) constitui fonte de recursos para abertura de créditos suplementares;
- e) Foi apresentado, por meio de consulta à doutrina e à LRF e às LDO's, de quais recursos (do Tesouro e Próprios) podem ser objeto de limitação de empenho e movimentação financeira pelo Governo Federal, para atender às metas de resultado primário;
- f) Foi feito o levantamento, por meio de consulta ao SIAFI Gerencial, do detalhamento da fonte 250 das universidades públicas federais, para identificar a origem das fontes de receita própria dessas instituições;
- g) Foi apresentada a relação entre o total do custo corrente do aluno e o total dos recursos destinados pelo Tesouro/MEC para a manutenção e desenvolvimento do ensino superior, fonte 112;
- h) Foi demonstrada a representatividade da receita própria das universidades públicas federais e da FUB em relação ao orçamento na fonte 112 (recursos destinados à manutenção e desenvolvimento do ensino superior), na subfunção Ensino Superior;
- i) Foi demonstrada a representatividade da receita própria da FUB em relação ao conjunto das universidades públicas federais;
- j) Foi apresentada a dotação dos recursos da subfunção Ensino Superior destinados à FUB nas fontes 112 e 250 para o financiamento do ensino superior, segregados por elemento de despesa, investimentos e custeio, incluindo e excluindo pessoal, e a proporção destas em relação ao orçamento da FUB;

- k) Foram apresentados os serviços que são prestados gratuitamente à comunidade universitária e à sociedade pela Universidade de Brasília, que consubstanciam a sua função social, constantes do seu Balanço Social;
- l) Foram apresentadas as unidades da FUB que captam recursos próprios e o percentual de captação dessas, entre outros estudos e análises que se fizeram necessárias ao longo da elaboração desses capítulos.

1.9. Estrutura do Trabalho

O trabalho está estruturado em cinco capítulos que compreendem o seguinte conteúdo:

Capítulo um: Na Introdução é apresentado o problema da pesquisa e sua relevância no que diz respeito aos aspectos do financiamento das universidades públicas federais gratuitas, pelos recursos do Governo Federal/MEC, na subfunção Ensino Superior, e pelos recursos próprios gerados por essas instituições em complemento aos recursos aportados pelo Governo Federal/MEC para o financiamento das suas atividades acadêmicas, administrativas e de atendimentos de demandas sociais que fazem parte da sua função social; é apresentada a caracterização das universidades públicas federais; a missão, a visão e os princípios dessas instituições; a prerrogativa das universidades para captar recursos próprios. Nesse contexto, é apresentada a situação problemática; o objetivo geral e os específicos; a delimitação do estudo, a metodologia e a estrutura do trabalho.

Capítulo dois: Neste capítulo, que trata da fonte de financiamento das universidades públicas federais, é apresentado o conceito de receita pública e de receita própria; a relação que há entre a receita própria das universidades públicas federais e a autonomia financeira consagrada pela CF de 1988; a utilização dos recursos decorrentes do superávit financeiro apurado no balanço patrimonial do exercício anterior; a origem das fontes de receita própria das universidades públicas federais e a representatividade da receita própria dessas universidades em relação aos recursos do Governo Federal, constantes da dotação consignada na LOA na subfunção Ensino Superior, fontes 112 e 250.

Capítulos três: Neste capítulo, que trata das despesas das universidades públicas federais, é apresentada a classificação econômica da despesa pública; o que compreende as despesas correntes ou de custeio e as despesas com investimentos; a dotação atualizada das fontes

112 e 250 destinadas ao financiamento das despesas das universidades públicas federais e o custo corrente do aluno nessas instituições associados aos recursos que são destinados pelo Governo Federal para custeio do ensino superior, exceto pessoal.

Capítulo quatro: Neste capítulo, que aborda o estudo de caso na Fundação Universidade de Brasília, são apresentados os seguintes tópicos: caracterização da FUB; missão visão e princípios da FUB; a prerrogativa da FUB para captar recursos próprios; a situação problemática; o custo corrente do aluno na FUB; a relação entre o custo corrente do aluno e os recursos destinados para a manutenção e desenvolvimento do ensino superior; o rol de serviços gratuitos prestados pela FUB/UnB à comunidade universitária e à população do DF e da sua Região de Influência, constantes do seu Balanço Social; a representatividade da receita própria da FUB em relação à das universidades públicas federais; os recursos destinados à FUB nas fontes 112 e 250 para o financiamento do ensino superior, segregados por elemento de despesa, custeio e investimentos; o resultado financeiro da FUB e a limitação de empenho; as unidades da FUB captadoras de recursos próprios; os percentuais de captação da receita própria das unidades da FUB; a proporção da dotação das despesas com pessoal e encargos sociais em relação ao total do orçamento da FUB e o quadro comparativo entre a FUB e as universidades públicas federais.

Capítulo cinco: Apresenta as considerações finais e recomendações.

2. A FONTE DE FINANCIAMENTO DAS UNIVERSIDADES PÚBLICAS FEDERAIS

2.1 Conceitos de receita pública e de receita própria

Por *receita pública* entende-se “[...] a entrada que, integrando-se no patrimônio público sem quaisquer reservas, condições ou correspondência no passivo, vem acrescer o seu vulto, como elemento novo e positivo”. (Aliomar Baleeiro, *apud* Giacomoni: 2009, p. 140)

Feijó *et al.* (2008, p. 219) definem receita pública “[...] como sendo o ingresso de dinheiro nos cofres públicos para o atendimento das necessidades da coletividade, ou seja, a finalidade estatal.”

Por *receita própria* entende-se aquelas “[...] provenientes do esforço de arrecadação de cada Órgão, isto é, receitas que o Órgão tem a competência legal de prever e arrecadar.” (Manual de Procedimentos das Receitas Públicas²⁰: 2007, p. 77)

Nesse mesmo sentido, Feijó *et al.* (2008, p. 224) trazem uma definição mais completa para as receitas próprias²¹, que são

aquelas que têm origem no esforço próprio de órgãos e entidades da Administração Pública nas atividades de fornecimento de bens ou serviços facultativos e na exploração econômica do patrimônio próprio, remunerados por preço público, bem como o produto da aplicação financeira desses recursos.

De acordo com o Manual Técnico de Orçamento (2010, p. 30), as receitas próprias

são receitas que têm como fundamento legal os contratos firmados entre as partes, amparados pelo Código Civil e legislação correlata. São receitas que não possuem destinação específica, sendo vinculadas à unidade orçamentária arrecadadora. Geralmente são arrecadadas por meio de Guia de Recolhimento da União – GRU e centralizadas numa conta de referência do Tesouro Nacional mantida junto ao Banco do Brasil. O banco tem dois dias para repassar os recursos para a conta única do Tesouro.

²⁰ Manual de Procedimentos das Receitas Públicas: Aplicado à União, aos Estados, ao Distrito Federal e aos Municípios - 4. ed. – STN, 2007. Disponível em: http://www.tesouro.fazenda.gov.br/legislacao/download/contabilidade/Manual_Procedimentos_RecPublicas.pdf.

²¹ Definição de receitas próprias extraída da Portaria SOF nº 10/2002.

2.2 A receita própria das universidades públicas federais e a autonomia financeira constitucional

Conforme disposto no artigo 207 da Constituição Federal de 1988, as universidades gozam de autonomia didático-científica, administrativa e de gestão financeira e patrimonial.

No documento “*Notas sobre o alcance normativo da autonomia universitária no Brasil*”, Baggio (2006, p.1) ²² menciona que:

[...] Das três dimensões da autonomia das universidades: didático-pedagógica, administrativa e financeira, a primeira é a que vincula diretamente a atividade universitária ao seu papel social [...]. As duas últimas seriam concebidas como dimensões instrumentais de realização da primeira.

Acrescenta ainda, que:

A autonomia universitária, enquanto uma garantia constitucional, não poderia ter outra referência de atribuição de sentido que a própria Constituição brasileira. Assim sendo, o sentido do artigo 207, jamais poderá ser considerado na literalidade de seu texto, mas apenas na completude do contexto que o cerca; [...] não poderá ser concebida como liberdade total de auto-regulação. Afinal, toda e qualquer tipo de liberdade que ferir ou ameaçar direito garantido constitucionalmente, não é liberdade legítima. Como vimos anteriormente, o exercício de uma autonomia com liberdade ampla e irrestrita poderia acabar incorrendo em iniciativas contrárias aos próprios fundamentos do Estado brasileiro. (p. 17)

Entende-se que a autonomia financeira das universidades abrange tanto a gestão das despesas quanto a gestão das receitas, sendo estas subdivididas em: ordinárias (provenientes do Tesouro) e próprias (provenientes do esforço institucional); e que a mesma é relativa.

Nas palavras de BAGGIO (2006, p. 17), as universidades, sendo instituições promotoras e concretizadoras do Estado Democrático de Direito,

devem fomentar a inclusão social, a cidadania, a elaboração de pesquisas que contribuam para a erradicação da pobreza, valorização e efetivação dos direitos fundamentais e tantos outros objetivos que se colocam como os desafios presentes para a construção futura de uma nação livre, justa, solidária e democrática.

²²Roberta Camineiro Baggio: Mestre em Direito pela Unisinos, doutoranda em direito pela UFSC, professora de Direito Constitucional e Administrativo da Faculdade de Direito da Pontifícia Universidade Católica do Rio Grande do Sul. Texto disponível em: <http://portal.mec.gov.br/sesu/arquivos/pdf/autonomiauniversitaria.pdf>.

Nesse sentido, percebe-se que as universidades apresentam características singulares perante as demais instituições públicas, e que há pouco incentivo por parte do Governo brasileiro quanto à autorização para o aproveitamento integral, dentro do exercício financeiro, dos recursos próprios nele arrecadados, fruto do esforço institucional. Isso pode ser verificado em dispositivo específico da LOA que trata da autorização para a abertura de créditos suplementares, exposto no item seguinte²³.

2.3 O resultado financeiro das universidades públicas federais e a necessidade de limitação de empenho

Até 2008, as universidades públicas federais não tinham autorização para realizar abertura de créditos suplementares decorrentes dos recursos provenientes do superávit financeiro apurado no Balanço Patrimonial do exercício anterior.

O artigo 4º da Lei nº 11.647/2008, assim dispõe:

Art. 4º Fica autorizada a abertura de créditos suplementares, restritos aos valores constantes desta Lei, observado o disposto no parágrafo único do [art. 8º da Lei de Responsabilidade Fiscal](#) e na [Lei de Diretrizes Orçamentárias para 2008](#), desde que as alterações promovidas na programação orçamentária sejam compatíveis com a obtenção da meta de resultado primário estabelecida no Anexo de Metas Fiscais da Lei de Diretrizes Orçamentárias para 2008, respeitados os limites e condições estabelecidos neste artigo, para suplementação de dotações consignadas:

XV - ao atendimento de despesas no âmbito das Instituições Federais de Ensino Superior, dos Centros Federais de Educação Tecnológica e das Escolas Agrotécnicas Federais, classificadas nos grupos de natureza de despesa “3 - Outras Despesas Correntes”, “4 - Investimentos” e “5 - Inversões Financeiras”, mediante a utilização de recursos provenientes de:

- a) anulação de até 50% (cinquenta por cento) do total das dotações orçamentárias consignadas a esses grupos no âmbito de cada uma das entidades; e
- b) excesso de arrecadação de receitas próprias geradas por essas entidades;

Enquanto muitos órgãos e entidades dispõem da prerrogativa de utilizar os recursos provenientes do superávit financeiro para a abertura de créditos suplementares, verifica-se que o tratamento dado às universidades quanto à gestão da receita própria é diferenciado.

Em 2009 e 2010, a LOA introduziu essa autorização para as universidades públicas federais, mas há que se ressaltar que a LOA é uma lei anual e que, se por algum motivo, não for incluído esse dispositivo nos anos subsequentes, as universidades deixarão de

²³ *Créditos suplementares*: destinam-se ao reforço de categoria de programação orçamentária já existente. Quando os créditos orçamentários são ou se tornam insuficientes, a lei poderá autorizar a abertura dos créditos suplementares. São autorizados por lei e abertos por decreto do Poder Executivo. (Lima: 2007, p.26)

usufruir dessa fonte de recursos para abertura de créditos suplementares, para complementar o financiamento de suas despesas.

Verifica-se na Tabela 2 que, em 2004, as universidades deixaram de utilizar o montante de R\$ 82.001.173 referente ao superávit financeiro apurado no Balanço Patrimonial do exercício de 2003; em 2005, o montante foi de R\$ 22.970.851; em 2006, esse montante foi de R\$ 68.596.642 e em 2007, esse montante foi de R\$ 82.940.017.

Tabela 2 - Resultado financeiro das universidades públicas federais, no período de 2003 a 2008

Universidades públicas federais (Balanço Patrimonial)	2003	2004	2005	2006	2007	2008
Ativo Financeiro	789.130.905	712.545.137	1.607.514.458	2.434.739.488	3.955.975.938	4.377.721.030
Passivo Financeiro	707.129.731	689.574.286	1.538.917.816	2.351.799.471	3.959.945.565	4.307.117.675
(Ativo Financeiro) – (Passivo Financeiro) = Superavit/ (Deficit)	82.001.173	22.970.851	68.596.642	82.940.017	(3.969.626)	70.603.355

Fonte: Elaboração própria com base na coleta de dados do Balanço Patrimonial das 55 universidades, em consulta ao SIAFI, disponibilizados pela STN/CCONT

Nota: Valores Nominiais

O artigo 9º da Lei Complementar nº 101/2000 (Lei de Responsabilidade Fiscal - LRF), dispõe que

Se verificado, ao final de um bimestre, que a realização da receita poderá não comportar o cumprimento das metas de resultado primário ou nominal estabelecidas no Anexo de Metas Fiscais, os Poderes e o Ministério Público promoverão, por ato próprio e nos montantes necessários, nos trinta dias subseqüentes, limitação de empenho²⁴ e movimentação financeira, segundo os critérios fixados pela lei de diretrizes orçamentárias.

De acordo com o Anexo IV.1a – Anexo de Metas Anuais²⁵ da Lei de Diretrizes Orçamentárias (LDO) para 2006 (Lei nº 11.178/2005), a meta de superávit primário para o triênio 2006-2008 foi fixada em 4,25% do Produto Interno Bruto (PIB) para o setor público consolidado.

Com vistas ao cumprimento da meta de resultado primário, o Poder Executivo deverá elaborar e publicar o cronograma anual de desembolso mensal, por órgão, nos

²⁴ As despesas que não são objeto de limitação de empenho, nos termos do art. 9º, § 2º da LRF, constam de anexo das leis de diretrizes orçamentárias.

²⁵ O Anexo de Metas Anuais integra o Anexo de Metas Fiscais.

termos do art. 8º da LRF que contenha, entre outros demonstrativos, as metas bimestrais de realização de receitas não-financeiras, em atendimento ao disposto no art. 13 da LRF, considerando-se entre outras, as receitas próprias de entidades da Administração Indireta; deve ser publicado também o cronograma de pagamentos mensais de despesas não-financeiras à conta de recursos do Tesouro e de outras fontes. Feijó *et al.* (2008, p. 181) mencionam que “desses dispositivos legais, inferimos que a execução da despesa deverá ficar condicionada à realização da receita.”

Podemos verificar que o cumprimento das metas de resultado primário tem a finalidade de fazer com que os órgãos públicos não utilizem integralmente suas receitas para que haja recursos suficientes que garantam a solvência da dívida pública mobiliária federal. As universidades públicas, como órgãos do Poder Executivo Federal, estão inseridas nesse contexto, de modo que “após a edição da LRF, todos os Poderes são co-responsáveis pelo cumprimento das metas fiscais estabelecidas”. (FEIJÓ *et al.*, 2008, p. 182)

Ao final de cada exercício financeiro, os recursos da fonte do Tesouro que “sobraram” no caixa dessas instituições, ou melhor, na Conta Única do Tesouro Nacional²⁶ e registrados na conta “Disponibilidades por Fonte de Recursos”²⁷, são transferidos para uma conta contábil que se denomina “Valores Diferidos”²⁸, cuja função é registrar o valor do saldo financeiro remanescente no final do exercício que se constituirá antecipação de cota, repasse ou sub-repasse no exercício seguinte. Trata-se de um mecanismo criado para simplificar o processo de devolução desses recursos para o Tesouro Nacional em 31 de dezembro, e logo em seguida, em janeiro, ser entregues aos órgãos. No exercício seguinte, esses recursos remanescentes são utilizados normalmente pelas universidades, porém, os mesmos são deduzidos do total do orçamento consignado na LOA do respectivo exercício.

Os recursos da fonte Própria, à exceção dos recursos da fonte do Tesouro, não são transferidos para a conta de “Recursos Diferidos”; entretanto, para que as universidades o utilizem no exercício seguinte, é necessário que elas consigam autorização legislativa para tal.

²⁶ A Conta Única do Tesouro Nacional é uma conta mantida junto ao Banco Central do Brasil, destinada a acolher, em conformidade com o disposto no artigo 164 da Constituição Federal, as disponibilidades financeiras da União que se encontram à disposição das Unidades Gestoras on line, nos limites financeiros previamente definidos. Informação disponível em: http://www.tesouro.fazenda.gov.br/siafi/atribuicoes_05.asp.

²⁷ Disponibilidade por Fonte de Recursos: registra a movimentação orçamentário-financeira vinculada à execução do orçamento do próprio exercício dependente e/ou independente do respectivo pagamento. Informação constante do Plano de Contas, conta contábil 19329.02.00, disponível em: http://www.tesouro.fazenda.gov.br/contabilidade_governamental/download/Pcontas.pdf

²⁸ Valores Diferidos: registra o valor do saldo financeiro remanescente no final do exercício que se constituirá antecipação de cota, repasse ou sub-repasse no exercício seguinte. (DL 1205/72). Informação constante do Plano de Contas, conta contábil 11420.00.00, disponível em: http://www.tesouro.fazenda.gov.br/contabilidade_governamental/download/Pcontas.pdf

2.4 A origem das fontes de receita própria das universidades públicas federais

A receita própria das universidades públicas federais provém de diversas e origens, tais como:

- a) Taxas de inscrição em concursos públicos e vestibulares;
- b) Taxas de inscrição em cursos;
- c) Rendas de aluguéis;
- d) Taxas de ocupação;
- e) Serviços de hospedagem e alimentação;
- f) Serviços de comercialização de livros;
- g) Serviços hospitalares;
- h) Serviços de processamento de dados;
- i) Cessão/permissão de espaço físico;
- j) Alienação de imóveis urbanos;
- k) Alienações de bens inservíveis;
- l) Serviços de estudos e pesquisas;
- m) Multas;
- n) Contratos;
- o) Receita da produção animal;
- p) Serviços tecnológicos;
- q) Receita do Restaurante;
- r) Taxas de expedição e registro de diplomas;
- s) Serviços administrativos;
- t) Serviços agropecuários;
- u) Taxas e mensalidades de Cursos de especialização *lato sensu*²⁹;
- v) Receitas de aplicações financeiras;
- w) Serviços prestados a outros órgãos públicos;
- x) Serviços de áudio visual, entre outras;

Há outras fontes de recursos cadastradas que dificultam a identificação da sua origem, por estarem registradas especificamente em cada universidade, com as mais diversas nomenclaturas, como por exemplo: Pró-Reitoria de Pós-Graduação,

²⁹ Os cursos de pós-graduação *lato sensu* compreendem uma das fontes de recursos das universidades públicas federais, cuja cobrança de taxas é permitida pelo Conselho Nacional de Educação, constante do Parecer nº 364, de 06 de novembro de 2002.

Arrecadação/Faculdade XX, Arrecadação/Centro XX etc. Entretanto, há uma fonte de recursos, cujo código é 0250159999 (Recursos Diretamente Arrecadados – MEC), comum na maioria das universidades. Tal código de fonte destina-se a registrar as demais receitas que não estejam cadastradas com código específico.

Para o desenvolvimento do presente estudo, será explorada a fonte 250 como um todo, sem o respectivo detalhamento, isto é, até o quarto dígito do código (0250). Os dígitos seguintes representam a classificação de cada receita gerada por cada instituição.

2.5. A representatividade da receita própria das universidades públicas federais em relação aos recursos do Governo Federal

A receita própria das universidades públicas federais é demonstrada na LOA pelas fontes 250 e 280. A previsão dos recursos a serem gerados e executados em cada exercício por essas instituições em função do seu esforço, como a prestação de serviços, é representada pela fonte de recursos cujo código é 250. A fonte com código 280 representa o rendimento financeiro dos recursos da fonte 250 aplicados na Conta Única do Tesouro Nacional mantida no Banco Central.

Para fins didáticos, a evidenciação das receitas próprias será feita por meio da fonte 250, que é a que possui a maior representatividade da arrecadação das universidades públicas federais, não computando-se, portanto, a fonte 280. A comparação dos recursos que compõe a fonte 250 será feita com a fonte 112 (proveniente do Tesouro), que é a fonte que possui o maior volume de recursos destinados ao financiamento da manutenção e desenvolvimento do ensino superior.

A Tabela 3 e Gráfico 4 apresentam a representatividade³⁰ da receita própria (fonte 250) em relação à fonte 112, na subfunção Ensino Superior, das universidades públicas federais. Verifica-se que apenas cinco universidades apresentam o percentual superior a 5% na média apurada no período de 2005 a 2008, tendo a Fundação Universidade de Brasília obtido a liderança, apresentado a maior representatividade. São elas:

- a) Fundação Universidade de Brasília: com média de 81,8%;
- b) Universidade Federal do Espírito Santo: com média de 6,0%;
- c) Fundação Universidade Federal do Mato Grosso: também com média de 6,0%;
- d) Fundação Universidade do Maranhão: com média de 5,9% e

³⁰ Para fins didáticos, para a elaboração do gráfico, foi realizado um filtro da fonte 250 cuja proporção dos recursos em relação à fonte 112 é superior a 5%.

e) Universidade Federal da Bahia: com média de 5,4%.

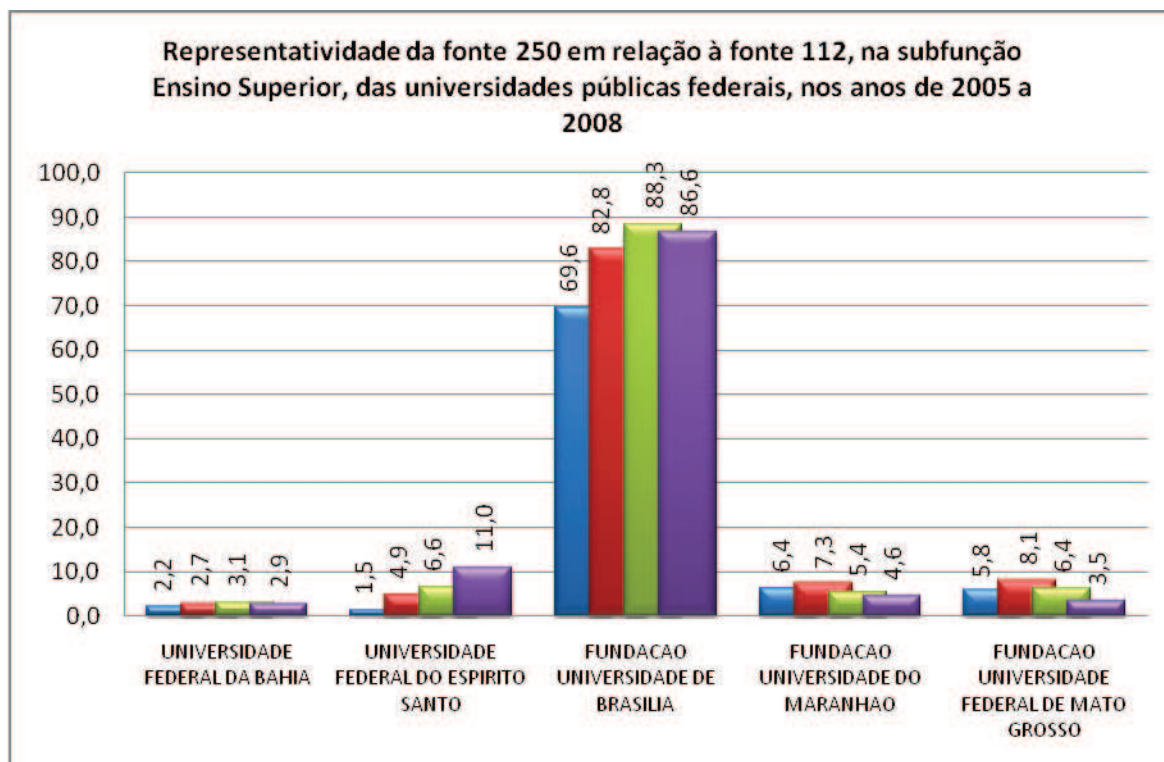
Tabela 3 - Representatividade da receita própria das universidades públicas federais em relação aos recursos da fonte 112

N.	Universidades públicas federais	2005	2006	2007	2008	Média
		% Fonte 250/112	% Fonte 250/112	% Fonte 250/112	% Fonte 250/112	% Fonte 250/112
		Dotação Atualizada (Subfunção Ensino Superior)				
1	FUND.UNIVERSIDADE FEDERAL VALE SAO FRANCISCO	0,3	0,3	0,6	0,1	0,3
2	UNIVERSIDADE FEDERAL DE ALAGOAS	1,7	2,3	2,6	2,5	2,3
3	UNIVERSIDADE FEDERAL DA BAHIA	4,1	6,1	6,1	5,2	5,4
4	UNIVERSIDADE FEDERAL DO CEARA	2,2	2,7	3,1	2,9	2,7
5	UNIVERSIDADE FEDERAL DO ESPIRITO SANTO	1,5	4,9	6,6	11,0	6,0
6	UNIVERSIDADE FEDERAL DE GOIAS	3,6	5,1	4,5	3,1	4,1
7	UNIVERSIDADE FEDERAL FLUMINENSE	2,8	3,4	4,8	7,5	4,6
8	UNIVERSIDADE FEDERAL DE JUIZ DE FORA	2,6	2,5	4,2	6,5	3,9
9	UNIVERSIDADE FEDERAL DE MINAS GERAIS	6,1	6,7	4,0	3,3	5,0
10	UNIVERSIDADE FEDERAL DO PARA	1,4	1,6	1,3	1,3	1,4
11	UNIVERSIDADE FEDERAL DA PARAIBA	0,7	0,8	1,5	2,2	1,3
12	UNIVERSIDADE FEDERAL DO PARANA	1,4	3,5	4,9	6,7	4,1
13	UNIVERSIDADE FEDERAL DE PERNAMBUCO	2,4	3,0	5,2	3,8	3,6
14	UNIVERSIDADE FEDERAL DO RIO GRANDE DO NORTE	2,2	2,3	2,7	2,8	2,5
15	UNIVERSIDADE FEDERAL DO RIO GRANDE DO SUL	5,9	3,4	2,3	2,8	3,6
16	UNIVERSIDADE FEDERAL DO RIO DE JANEIRO	1,6	2,4	2,0	1,7	1,9
17	UNIVERSIDADE FEDERAL DE SANTA CATARINA	2,6	4,5	4,6	7,0	4,7
18	UNIVERSIDADE FEDERAL DE SANTA MARIA	2,2	2,5	2,6	2,2	2,4
19	UNIVERSIDADE FEDERAL RURAL DE PERNAMBUCO	0,9	1,7	2,6	0,9	1,5
20	UNIVERSIDADE FEDERAL RURAL DO RIO DE JANEIRO	3,7	3,2	1,4	3,5	3,0
21	UNIVERSIDADE FEDERAL DE RORAIMA	1,5	0,5	0,8	0,7	0,9
22	FUNDACAO UNIVERSIDADE FEDERAL DO TOCANTINS	1,2	0,7	0,2	0,6	0,6
23	UNIVERSIDADE FEDERAL DE CAMPINA GRANDE	0,2	0,2	1,5	1,9	1,0
24	UNIVERSIDADE FEDERAL RURAL DA AMAZONIA	0,8	0,8	0,4	0,3	0,6
25	UNIVERSIDADE FEDERAL DO TRIANGULO MINEIRO	1,2	1,3	0,9	1,2	1,2
26	UNIVERSIDADE FED.VALES JEQUITINHONHA E MUCURI	3,7	4,4	3,1	2,5	3,4
27	UNIVERSIDADE TECNOLÓGICA FEDERAL DO PARANA	1,4	2,0	1,2	1,3	1,5
28	UNIVERSIDADE FEDERAL DE ALFENAS	4,2	5,0	4,1	4,7	4,5
29	UNIVERSIDADE FEDERAL DE ITAJUBA	1,4	1,5	1,3	1,1	1,3
30	UNIVERSIDADE FEDERAL DE SAO PAULO	5,9	4,4	3,6	1,5	3,8
31	UNIVERSIDADE FEDERAL DE LAVRAS	1,2	1,2	6,6	7,0	4,0
32	UNIVERSIDADE FEDERAL RURAL DO SEMI-ARIDO/RN	1,0	1,8	1,5	1,4	1,4
33	FUNDACAO UNIVERSIDADE FEDERAL DO PAMPA	0,0	0	0	0	0,0
34	FUNDACAO UNIVERSIDADE FEDERAL DE RONDONIA	5,1	3,9	4,1	4,1	4,3
35	FUNDACAO UNIVERSIDADE DO RIO DE JANEIRO	2,6	3,7	3,4	2,1	3,0

N.	Universidades públicas federais	2005	2006	2007	2008	Média
		% Fonte 250/112	% Fonte 250/112	% Fonte 250/112	% Fonte 250/112	% Fonte 250/112
		Dotação Atualizada (Subfunção Ensino Superior)				
36	FUNDACAO UNIVERSIDADE DO AMAZONAS	3,1	3,1	2,5	7,5	4,0
37	FUNDACAO UNIVERSIDADE DE BRASILIA	69,6	82,8	88,3	86,6	81,8
38	FUNDACAO UNIVERSIDADE DO MARANHAO	6,4	7,3	5,4	4,6	5,9
39	FUNDACAO UNIVERSIDADE DO RIO GRANDE - RS	2,1	2,1	2,8	3,4	2,6
40	FUNDACAO UNIVERSIDADE FEDERAL DE UBERLANDIA	2,7	3,4	2,9	3,4	3,1
41	FUNDACAO UNIVERSIDADE FEDERAL DO ACRE	0,6	0,8	0,8	4,2	1,6
42	FUNDACAO UNIVERSIDADE FEDERAL DE MATO GROSSO	5,8	8,1	6,4	3,5	6,0
43	FUNDACAO UNIVERSIDADE FEDERAL DE OURO PRETO	1,2	3,0	8,7	6,6	4,9
44	FUNDACAO UNIVERSIDADE FEDERAL DE PELOTAS	1,9	4,2	2,1	2,8	2,8
45	FUNDACAO UNIVERSIDADE FEDERAL DO PIAUI	3,3	3,9	4,3	4,4	4,0
46	FUNDACAO UNIVERSIDADE FEDERAL DE SAO CARLOS	2,1	2,7	2,2	2,3	2,3
47	FUNDACAO UNIVERSIDADE FEDERAL DE SERGIPE	3,0	4,4	4,1	4,1	3,9
48	UNIVERSIDADE FEDERAL DE VICOSA	5,5	4,3	4,0	5,1	4,7
49	FUNDACAO UNIVERSIDADE FEDERAL DE MATO G. SUL	1,2	2,6	4,4	4,3	3,1
50	FUN.UNIV.FED.DE CIENCIAS DA SAUDE DE P.ALEGRE	0,0	0,0	0,0	8,4	2,1
51	FUNDACAO UNIVERSIDADE FEDERAL DE S.J.DEL-REI	0,8	0,4	4,3	4,8	2,6
52	FUNDACAO UNIVERSIDADE FEDERAL DO AMAPA	2,4	6,0	4,1	3,5	4,0
53	FUNDACAO UNIVERSIDADE FED. DA GRANDE DOURADOS	0,0	0,5	0,5	0,7	0,4
54	UNIVERSIDADE FEDERAL DO RECONCAVO DA BAHIA	0,0	7,1	3,3	2,3	3,2
55	FUNDACAO UNIVERSIDADE FEDERAL DO ABC	0,0	0,7	1,7	0,9	0,8
TOTAL		5,0	0,6	6,1	6,5	4,6

Fonte: Elaboração própria com base nos dados do SIAFI Gerencial, disponibilizados pela STN/CCONT
Notas:

- 1) A Fundação Universidade Federal do Pampa, recebeu, em 2008 descentralização de recursos, não constando dotação no orçamento.
- 2) Em 2008 a Faculdade de Ciências da Saúde de Porto Alegre foi transformada em Fundação Universidade Federal de Ciências da Saúde de Porto Alegre.
- 3) Valores Nominais



Fonte: Elaboração própria com base nos dados do SIAFI Gerencial, disponibilizados pela STN/CCONT

Gráfico 4 - Representatividade da receita própria das principais universidades públicas federais em relação aos recursos da fonte 112

3. AS DESPESAS DAS UNIVERSIDADES PÚBLICAS FEDERAIS

Uma das características mais marcantes da economia do século XX é o crescente aumento das despesas públicas. (James Giacomoni)

3.1 Classificação econômica da despesa pública

As despesas das universidades públicas federais, tanto de custeio, exceto pessoal, quanto de investimentos são financiadas pela fonte 250 (receita própria) e por outras fontes³¹.

3.1.1 Despesas Correntes

As Despesas Correntes, ou despesas de custeio, compreendem os grupos de: Pessoal e Encargos Sociais, Juros e Encargos da Dívida e Outras Despesas Correntes. Para a elaboração deste trabalho, não foram considerados os Juros e Encargos da Dívida, por serem de responsabilidade do Ministério da Fazenda e não impactar o orçamento das universidades.

3.1.1.1 Despesas com Pessoal

De acordo com Manual Técnico de Orçamento 2010 (p. 49), as despesas com Pessoal e Encargos Sociais compreendem as

Despesas orçamentárias de natureza remuneratória decorrente do efetivo exercício de cargo, emprego ou função de confiança no setor público, do pagamento dos proventos de aposentadorias, reformas e pensões, das obrigações trabalhistas de responsabilidade do empregador, incidentes sobre a folha de salários, contribuição a entidades fechadas de previdência, outros benefícios assistenciais classificáveis neste grupo de despesa, bem como soldo, gratificações, adicionais e outros direitos remuneratórios, pertinentes a este grupo de despesa, previstos na estrutura remuneratória dos militares, e ainda, despesas com o ressarcimento de pessoal requisitado, despesas com a contratação temporária para atender a necessidade de excepcional interesse público e despesas com contratos de terceirização de mão-de-obra que se refiram à substituição de servidores e empregados públicos, em atendimento ao disposto no art. 18, § 1o, da Lei Complementar no 101/2000.

³¹ As outras fontes que financiam as despesas das universidades públicas federais são provenientes do Tesouro e de Convênios e Portarias.

As despesas referentes a Pessoal e Encargos Sociais são custeadas integralmente por recursos do Tesouro, embora grande parte seja financiada pela fonte 112 (recursos destinados à manutenção e desenvolvimento do ensino superior).

No período de 2005 a 2008, as despesas com pessoal na subfunção Ensino Superior representaram 83,8%, em média, do total dos recursos da fonte 112, restando para o custeio e investimentos, apenas 16,2%.

As despesas com pessoal compreendem as seguintes rubricas:

- a) Vencimentos, Aposentadorias e Pensões;
- a) Contribuição para o Financiamento da Seguridade Social – COFINS;
- b) Contribuição do Servidor para o Plano de Seguridade Social do Servidor Público;
- c) Contribuição Patronal para o Plano de Seguridade Social do Servidor Público e
- d) Sentenças Judiciais;

Conforme demonstrado na Tabela 4 e no Gráfico 5, no período de 2005 a 2008, as despesas com pessoal na subfunção Ensino Superior representaram, em média, 78,4% do total do orçamento das universidades públicas federais, nessa mesma subfunção. Como essas despesas consumiram a maior parte dos recursos do orçamento, restaram para o custeio e investimento das universidades, apenas 21,6% dos recursos do orçamento; o que nos faz perceber a importância da receita própria para complementar o financiamento desses gastos, visto que os mesmos têm aumentado ao longo do período, numa proporção maior (20,8%) do que o orçamento total das universidades (7,6%).

Tabela 4 - Dotação atualizada das universidades públicas federais na subfunção Ensino Superior, no período de 2005 a 2008

Dotação Atualizada do Orçamento-Geral da União	2005	2006	2007	2008	Média
1. Dotação Atualizada das universidades públicas federais (Subfunção Ensino Superior)	8.343.989.732	8.367.457.490	9.328.736.966	11.061.465.463	9.275.412.413
2. Dotação Atualizada com Pessoal das universidades públicas federais (Subfunção Ensino Superior)	6.978.478.538	6.672.771.965	7.093.283.084	8.221.565.933	7.241.524.880
3. Dotação Atualizada das universidades públicas federais, excluindo Pessoal	1.365.511.194	1.694.685.525	2.235.453.882	2.839.899.530	2.033.887.533
4. Percentual da Dotação Pessoal /Dotação das Universidades (2/1)	83,6	79,7	76,0	74,3	78,4
5. Percentual de evolução da dotação com Pessoal das universidades públicas federais		-4,4	6,3	15,9	4,5
6. Percentual de evolução do orçamento das universidades		0,3	11,5	18,6	7,6
7. Percentual de evolução do orçamento das universidades públicas federais, excluindo Pessoal		24,1	31,9	27,0	20,8

Fonte: Elaboração própria com base nos dados do SIAFI Gerencial, disponibilizados pela STN/CCONT

1) Os valores constantes desta tabela divergem dos valores da Tabela 12 (Dotação por elemento de despesa), porque nesta consta a dotação na subfunção Ensino Superior apenas das fontes 112 250.

2) Valores Nominais

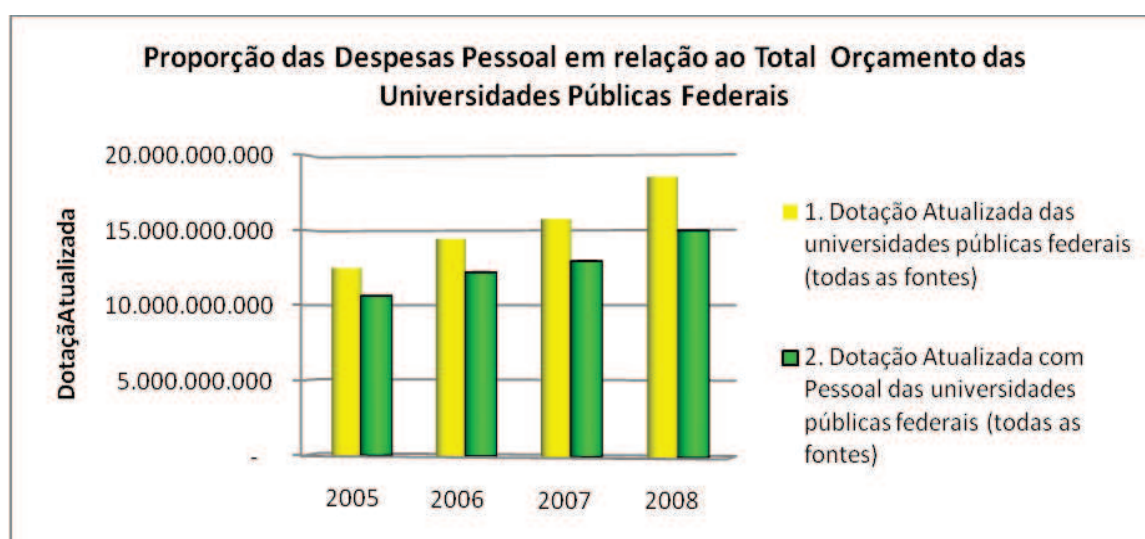
Por outro lado, tomando como referência o total dos recursos destinados às universidades públicas federais incluindo outras subfunções além da subfunção Ensino Superior, as despesas com pessoal representaram, em média, 83,2% do total do orçamento das universidades públicas federais. Do total do orçamento, restaram para o custeio e investimento das universidades, apenas 16,8% dos recursos do orçamento; o que nos faz perceber, mais uma vez, a importância da receita própria para complementar o financiamento desses gastos, visto que os mesmos têm aumentado ao longo do período numa proporção maior (18,2%) do que o orçamento total das universidades (10,5%), conforme demonstrado na Tabela 5 e no Gráfico 5.

Tabela 5 - Dotação atualizada das universidades públicas federais em todas as fontes, no período de 2005 a 2008

Dotação Atualizada do Orçamento-Geral da União	2005	2006	2007	2008	Média
1. Dotação Atualizada das universidades públicas federais (todas as fontes)	12.478.540.694	14.407.258.018	15.686.349.947	18.441.326.310	15.253.368.742
2. Dotação Atualizada com Pessoal das universidades públicas federais (todas as fontes)	10.620.770.781	12.182.908.533	12.911.258.494	14.885.105.830	12.650.010.910
3. Dotação Atualizada das universidades públicas federais (todas as fontes), excluindo Pessoal (1-2)	1.857.769.913	2.224.349.485	2.775.091.453	3.556.220.480	2.603.357.833
4. Percentual da Dotação com Pessoal /Dotação das Universidades (2/1)	85,1	84,6	82,3	80,7	83,2
5. Percentual de evolução da dotação com Pessoal das universidades públicas federais		14,7	6,0	15,3	9,0
6. Percentual de evolução do orçamento das universidades públicas federais		15,5	8,9	17,6	10,5
7. Percentual de evolução do orçamento das universidades públicas federais, excluindo Pessoal		19,7	24,8	28,1	18,2

Fonte: Elaboração própria com base nos dados do SIAFI Gerencial, disponibilizados pela STN/CCONT

Nota: Valores Nominais



Fonte: Elaboração própria com base nos dados do SIAFI Gerencial, disponibilizados pela STN/CCONT

Gráfico 5 - Proporção dos recursos com pessoal em relação ao total do orçamento das universidades públicas federais, no período de 2005 a 2008

Complementado a análise na subfunção Ensino Superior, verifica-se na Tabela 6 que, do total do orçamento das universidades para investimentos e custeio, exceto pessoal, (21,6%), as universidades destinaram 24,1%, em média, dos seus recursos próprios para o financiamento das despesas com a manutenção e investimentos, mesmo a receita própria representando apenas 5,1% do total do orçamento, em média.

Tabela 6 - Dotação atualizada da receita própria e de pessoal na subfunção Ensino Superior das universidades públicas federais no período de 2005 a 2008

Discriminação	2005	2006	2007	2008	Média
1. Orçamento das universidades públicas federais (Subfunção Ensino Superior)	8.343.989.732	8.367.457.490	9.328.736.966	11.061.465.463	9.275.412.413
2. Orçamento das universidades públicas federais com Pessoal, (Subfunção Ensino Superior)	6.978.478.538	6.672.771.965	7.093.283.084	8.221.565.933	7.241.524.880
3. Total Orçamento Universidades públicas federais, subfunção Ensino Superior, excluindo Pessoal (1-2)	1.365.511.194	1.694.685.525	2.235.453.882	2.839.899.530	2.033.887.533
4. Orçamento da Receita Própria das universidades públicas federais (Subfunção Ensino Superior)	368.372.030	408.753.125	504.422.455	650.409.309	482.989.230
5. Percentual do orçamento com Pessoal/Total orçamento das universidades (2/1)	83,6	79,7	76,0	74,3	78,4
6. Percentual Receita Própria sobre Total orçamento das universidades, excluindo Pessoal (4/3)	27,0	24,1	22,6	22,9	24,1
7. Percentual da Receita Própria sobre o Total do orçamento das universidades (4/1)	4,4	4,9	5,4	5,9	5,1

Fonte: Elaboração própria com base nos dados do SIAFI Gerencial, disponibilizados pela STN/CCONT

Notas:

1) Os valores constantes desta tabela divergem dos valores da Tabela 12 (Dotação por elemento de despesa), porque nesta consta a dotação na subfunção Ensino Superior apenas das fontes 112 250.

2) Valores Nominais

3.1.1.2 Outras Despesas Correntes

As Outras Despesas Correntes (ODC) ou despesas de custeio, de acordo com o MTO 2010 (p. 50) compreendem as

Despesas orçamentárias com aquisição de material de consumo, pagamento de diárias, contribuições, subvenções, auxílio-alimentação, auxílio-transporte, além de outras despesas da categoria econômica "Despesas Correntes" não classificáveis nos demais grupos de natureza de despesa.

Comparando a receita própria com o total dos recursos destinados pelo Governo na fonte 112, subfunção Ensino Superior, para outras despesas correntes (custeio, exceto pessoal), verifica-se que ela foi responsável pelo aporte de 47,2% dos recursos para o financiamento dessas despesas, embora represente apenas 5,1% do total do orçamento das universidades nessa fonte.

Tabela 7 - Dotação atualizada da receita própria e de custeio na fonte 112 e na subfunção Ensino Superior das universidades públicas federais no período de 2005 a 2008

Discriminação	2005	2006	2007	2008	Média
1. Orçamento das universidades públicas federais na Fonte 112, excluindo Pessoal (Subfunção Ensino Superior)	874.895.328	1.153.882.664	1.489.572.060	1.972.071.232	1.372.605.321
2. Orçamento das universidades públicas federais para Outras Despesas Correntes, Subfunção Ensino Superior, Fonte 112	754.208.191	931.621.514	1.116.650.104	1.277.434.971	1.019.978.695
3. Orçamento da Receita Própria das universidades públicas federais (Subfunção Ensino Superior)	368.372.030	408.753.125	504.422.455	650.409.309	482.989.230
4. Percentual da receita própria/ Total recursos na fonte 112, excluindo Pessoal (3/1)	42,1	35,4	33,9	33,0	36,1
5. Percentual da Receita Própria sobre o orçamento das universidades para Outras Despesas Correntes Fontes 112 (3/2)	48,8	43,9	45,2	50,9	47,2

Fonte: Elaboração própria com base nos dados do SIAFI Gerencial, disponibilizados pela STN/CCONT

Nota:

Valores Nominais

3.2 Despesas com Investimentos

O Manual Técnico de Orçamento 2010 (p. 50) define Investimentos como

Despesas orçamentárias com softwares e com o planejamento e a execução de obras, inclusive com a aquisição de imóveis considerados necessários à realização destas últimas, e com a aquisição de instalações, equipamentos e material permanente.

Analisando o grupo dos investimentos, verifica-se que o total da receita própria das universidades representou, em média, 180,1% desse grupo, em relação ao montante da fonte 112; já comparando os investimentos somente nas fontes 112 e 250, verificamos que a fonte 250 foi responsável pela destinação de 36,4% dos recursos, em média.

A redução do percentual de financiamento da receita própria em relação aos investimentos na fonte 112, no ano de 2007 para 2008, (de 135,3% para 93,8%) pode ser justificada pelo incremento no aporte de recursos pelo Governo Federal decorrente do projeto REUNI, que destinou, R\$ 415.661.444 para essa rubrica, conforme demonstrado no item 1.5.

Tabela 8 - Dotação atualizada da receita própria e de Investimentos na fonte 112 e na subfunção Ensino Superior das universidades públicas federais no período de 2005 a 2008

Discriminação	2005	2006	2007	2008	Média
1. Orçamento das universidades públicas federais na Fonte 112, excluindo Pessoal (Subfunção Ensino Superior)	874.895.328	1.153.882.664	1.489.572.060	1.972.071.232	1.372.605.321
2. Orçamento das universidades públicas federais para Investimentos, Subfunção Ensino Superior, Fontes 112 e 250	186.528.652	312.827.123	474.556.238	844.608.291	454.630.076
3. Orçamento das universidades públicas federais para Investimentos, Subfunção Ensino Superior, Fonte 112	119.759.592	222.261.150	372.921.956	693.356.261	352.074.740
4. Orçamento das universidades públicas federais para Investimentos, Subfunção Ensino Superior, Fonte 250	66.769.060	90.565.973	101.634.282	151.252.030	102.555.336
5. Orçamento da Receita Própria das universidades públicas federais (Subfunção Ensino Superior)	368.372.030	408.753.125	504.422.455	650.409.309	482.989.230
6. Percentual da receita própria/ Total recursos na fonte 112, excluindo Pessoal (5/1)	42,1	35,4	33,9	33,0	36,1
7. Percentual da Receita Própria/ Total do orçamento das universidades para Investimentos na Fonte 112 (5/3)	307,6	183,9	135,3	93,8	180,1
8. Percentual do orçamento na fonte 250/Total do orçamento na fonte 112 para Investimentos (4/3)	55,8	40,7	27,3	21,8	36,4

Fonte: Elaboração própria com base nos dados do SIAFI Gerencial, disponibilizados pela STN/CCONT

Notas:

1) Valores Nominais

Mesmo com a existência de três modelos de financiamento do setor público para a educação superior no Brasil (o inercial ou incremental, o de fórmulas e o de subsídios a alunos), terem se mostrado insuficientes para o atendimento das demandas crescentes das universidades, ampliou-se, em quantidade e volume, a captação de recursos financeiros por intermédio das chamadas fontes próprias, ao longo da década de 1990. (CORBUCCI & MARQUES: 2003, p. 11)

Com a instituição do Programa de Expansão dos *Campi* em 2003, que criou 13 novas universidades e 124 *campi* no interior do país³² e do Programa de Apoio aos Planos

³² Informação disponível em: <http://pde3anos.mec.gov.br>.

de Reestruturação e Expansão das Universidades Federais (REUNI), criado pelo Decreto nº 6.096/2007, as despesas das IFES com manutenção, tenderão a aumentar, principalmente com pessoal, dada a liberação de vagas pelo MEC para o provimento de cargos tanto de docentes quanto de técnicos administrativos. O incremento nas despesas com manutenção, exceto pessoal, pode ser justificado pelos equipamentos postos à disposição dos novos servidores, assim como o consumo de material de expediente, energia elétrica etc.

3.3 O custo corrente do aluno nas universidades públicas federais

Em 2002, o Tribunal de Contas da União criou uma metodologia para apuração do custo corrente do aluno nas IFES, a qual consta da Decisão Plenária nº 408/2002.

Pela metodologia, há duas formas de apuração do custo, das quais são deduzidas de todas as despesas correntes das IFES, as despesas dos hospitais universitários e as despesas com pessoal. A primeira forma inclui as despesas com os hospitais universitários e a segunda, exclui essas despesas³³.

O custo corrente do aluno, apurado segundo a metodologia do TCU, refere-se ao custo do aluno equivalente³⁴, que integra quatro indicadores, referentes às atividades educacionais nos níveis de: graduação, mestrado, doutorado e residência médica, não computando os cursos que sejam autofinanciados, mantidos por recursos especiais de convênios ou parcerias com instituições públicas ou privadas.

Para efeito ilustrativo, foi apurado o custo corrente da graduação de forma geral, isto é, com a totalidade do número de matrículas em cursos de graduação presenciais divulgados pelo INEP, bem como das despesas correntes das IFES, independentemente das despesas correntes dos hospitais universitários, visto que nem todas as universidades possuem essa unidade em sua estrutura, e as despesas com pessoal cedido ou afastado não foram segregadas.

A Tabela 9 apresenta o custo corrente do aluno das universidades públicas federais. Verifica-se que o custo tem aumentado ao longo dos anos, numa proporção maior (14,1%) do que os recursos do Governo Federal/MEC para a manutenção e desenvolvimento do

³³ O modelo da planilha de apuração do custo consta da Tabela 13 (FUB/UnB – Custo corrente por aluno, 2002 a 2008, segundo a Metodologia TCU).

³⁴ O aluno equivalente é o principal indicador utilizado para fins de análise dos custos de manutenção das Instituições Federais de Educação Superior - IFES, nas rubricas referentes ao orçamento de custeio e capital (OCC). Documento disponível em: portal.mec.gov.br/index.php?option=com_docman&task=doc.

ensino, na fonte 112, subfunção Ensino Superior (11,5%). O acréscimo do custo pode ser justificado pelo crescimento das despesas com pessoal, assim como o incremento e a diversidade de atividades desenvolvidas pelas universidades em cumprimento à sua função social.

De acordo com os dados da Tabela 9, tomando como exemplo o ano de 2008, e multiplicar o custo corrente do aluno (R\$ 4.320) pela quantidade de matrículas nas universidades públicas federais (600.772), obtém-se o montante de R\$ 2.595.351.536. Comparando este montante com o volume de recursos que Governo Federal destinou para as universidades no mesmo ano, na fonte 112, para o custeio de outras despesas correntes, excluindo pessoal, no total de R\$ 1.277.434.971, verifica-se que estes recursos foram suficientes para financiar apenas 49,2% do total do custo do aluno apurado. Já comparando o orçamento para custeio, excluindo pessoal, na fonte 112 e respectiva subfunção, verifica-se que a receita própria das universidades representa 50,9%, em 2008.

Ressalta-se que o custo corrente do aluno tem evoluído em uma proporção maior (14,1%) do que os recursos da fonte 112 (11,5%); ao passo que as matrículas evoluíram a uma média de 3,0%, no período de 2005 a 2008. Cabe mencionar também, que no custo do aluno, não se computa as despesas com pessoal nem os investimentos.

Nesse sentido, verifica-se que “os recursos próprios representam uma importante alternativa/complementação à insuficiência dos recursos advindos do Governo Federal em atender de forma completa as necessidades de manutenção e desenvolvimento das universidades (AMARAL, 2003; CORBUCCI; MARQUES, 2003, apud TOZETTI: 2009, p. 25)

Tabela 9 - Dotação atualizada das despesas correntes, da receita própria e do custo corrente do aluno das universidades públicas federais no período de 2005 a 2008

Discriminação	2005	2006	2007	2008
1. Orçamento para Despesas Correntes das universidades (todas as fontes)	12.218.593.681	13.981.171.739	15.062.076.725	17.480.457.366
2. (-) Orçamento das Despesas com Pessoal das universidades (todas as fontes)	-10.620.770.781	-12.182.908.533	-12.911.258.494	-14.885.105.830
3. Total Despesas Correntes excluindo Pessoal	1.597.822.900	1.798.263.206	2.150.818.231	2.595.351.536
4. Total de alunos matriculados na graduação em cursos presenciais	549.171	556.231	578.536	600.772
5. Custo do aluno (3/4)	2.910	3.233	3.718	4.320
6. Orçamento das universidades públicas federais na Fonte 112 (Subfunção Ensino Superior), excluindo Pessoal	874.895.328	1.153.882.664	1.489.572.060	1.972.071.232
7. Orçamento das universidades públicas federais para Outras Despesas Correntes, Subfunção Ensino Superior, Fonte 112	754.208.191	931.621.514	1.116.650.104	1.277.434.971
9. Orçamento da Receita Própria das universidades na Subfunção Ensino Superior	368.372.030	408.753.125	504.422.455	650.409.309
10. Proporção do orçamento em Outras Despesas Correntes/Total do orçamento para Despesas Correntes, excluindo Pessoal (6/3)	47,2	51,8	51,9	49,2
11. Percentual Receita Própria/Orçamento das universidades públicas federais para Outras Despesas Correntes, Subfunção Ensino Superior, Fonte 112 (9/7)	48,8	43,9	45,2	50,9
12. Evolução do Custo do aluno		11,1	15,0	16,2
13. Evolução do orçamento de Outras Despesas Correntes das universidades na fonte 112		-8,2	22,0	20,7
14. Evolução do número de matrículas nas universidades		1,3	4,0	3,8

Fonte: Elaboração própria com base nos dados do SIAFI Gerencial, disponibilizados pela STN/CCONT

Nota: Valores Nominais

3.4 Os recursos destinados para as universidades públicas federais nas fontes 112 e 250

Conforme estabelecido no art. 212 da CF, assim como os recursos do Tesouro, os recursos próprios são aplicados na manutenção e desenvolvimento do ensino, ou seja, financiam tanto as despesas de custeio, excluindo pessoal, quanto os investimentos das universidades.

A Tabela 10 demonstra os recursos previstos na fonte 112 por elemento de despesa³⁵, no período de 2005 a 2008. Nos recursos previstos nessa fonte, estão computados também os recursos provenientes de portarias, descentralizações e convênios firmados pelas universidades, conforme Apêndice C.

A especificação dos elementos de despesa consta do Manual Técnico de Orçamento 2010 (p. 56-64), disponível no portal da Secretaria de Orçamento Federal do Ministério do Planejamento.

Verifica-se que os recursos da fonte 112 concentraram-se mais nas rubricas de pessoal, quais sejam:

- a) Vencimentos e Vantagens Fixas, com 70,8%;
- b) Outros Serviços de Terceiros – Pessoa Jurídica, com 6,4%;
- c) Sentenças Judiciais, com 5,0%; e
- d) Obrigações Patronais, com 4,1%.

Ressalta-se que os recursos destinados ao financiamento do elemento Auxílio Financeiro a Estudantes, têm aumentado ao longo do período, o que pode ser justificado pela destinação de recursos do Governo Federal/MEC à assistência estudantil, para que as universidades cumpram uma de suas vertentes da função social, que é a manutenção do estudante carente na instituição. Oficialmente, esse programa foi instituído em 12.12.2007, pela Portaria Normativa do MEC nº 39, cujos recursos destinam-se ao financiamento de ações nas seguintes áreas de:

- a) Moradia estudantil;
- b) Alimentação;
- c) Transporte;
- d) Assistência à saúde;
- e) Inclusão digital;
- f) Cultura;
- g) Esporte;
- h) Creche e
- i) Apoio pedagógico.

³⁵ Elemento de despesa (ou objeto de gasto): objetiva discriminar os grupos de despesa em nível mais detalhado de agregação. (Lima: 2007, p. 63)

Tabela 10 - Dotação atualizada por elemento de despesa na fonte 112 e subfunção Ensino Superior das universidades públicas federais no período de 2005 a 2008

Código	Descrição do Elemento de Despesa	Dotação Inicial das universidades públicas federais na fonte 112, subfunção Ensino Superior								
		2005	%	2006	%	2007	%	2008	%	Média %
01	APOSENTADORIAS E REFORMAS	6.903.055	0,1	27.278.375	0,4	36.910.988	0,4	31.032.811	0,3	0,3
03	PENSOES	546.238	0,0	418.991	0,0	351.187	0,0	250.567	0,0	0,0
04	CONTRATACAO POR TEMPO DETERMINADO - PES.CIVIL	123.834.059	1,7	129.830.951	1,9	139.388.784	1,7	160.531.273	1,6	1,7
08	OUTROS BENEFICIOS ASSISTENCIAIS	2.908.197	0,0	3.027.342	0,0	2.864.687	0,0	3.358.644	0,0	0,0
11	VENCIMENTOS E VANTAGENS FIXAS - PESSOAL CIVIL	4.664.823.595	63,7	4.942.882.458	73,6	5.948.502.583	72,4	7.138.981.172	73,3	70,8
13	OBRIGACOES PATRONAIS	1.120.558.048	15,3	23.303.398	0,3	22.375.294	0,3	41.635.323	0,4	4,1
14	DIARIAS - PESSOAL CIVIL	13.791.606	0,2	15.909.470	0,2	16.793.537	0,2	20.408.256	0,2	0,2
16	OUTRAS DESPESAS VARIÁVEIS - PESSOAL CIVIL	24.957.038	0,3	32.278.350	0,5	39.343.087	0,5	45.398.017	0,5	0,4
18	AUXILIO FINANCEIRO A ESTUDANTES	42.898.714	0,6	66.024.731	1,0	68.175.082	0,8	89.015.323	0,9	0,8
20	AUXILIO FINANCEIRO A PESQUISADORES	861.612	0,0	2.354.930	0,0	3.212.732	0,0	3.335.038	0,0	0,0
30	MATERIAL DE CONSUMO	86.245.986	1,2	106.554.481	1,6	137.092.378	1,7	149.793.885	1,5	1,5
31	PREMIACOES CULT., ART., CIENT., DESP. E OUTR.	6.661	0,0	1.263	0,0	5.182	0,0	181	0,0	0,0
32	MATERIAL DE DISTRIBUICAO GRATUITA	6.668	0,0	13.395	0,0	21.835	0,0	21.385	0,0	0,0
33	PASSAGENS E DESPESAS COM LOCOMOCAO	21.430.158	0,3	22.596.185	0,3	22.071.125	0,3	35.533.835	0,4	0,3
35	SERVICOS DE CONSULTORIA	68.090	0,0	147.684	0,0	98.411	0,0	451.183	0,0	0,0
36	OUTROS SERVICOS DE TERCEIROS PESSOA FISICA	21.187.534	0,3	27.937.559	0,4	45.852.371	0,6	65.848.146	0,7	0,5
37	LOCACAO DE MAO-DE-OBRA	135.211.437	1,8	171.054.297	2,5	210.718.284	2,6	235.919.447	2,4	2,3
38	ARRENDAMENTO MERCANTIL	8.415	0,0	6.732	0,0	7.945	0,0	-	0,0	0,0
39	OUTROS SERVICOS DE TERCEIROS-PESSOA JURIDICA	392.980.975	5,4	480.009.048	7,1	544.926.968	6,6	608.656.594	6,3	6,4
41	CONTRIBUICOES	1	0,0	39.820	0,0	32.836	0,0	90.956	0,0	0,0
46	AUXILIO-ALIMENTACAO	-	0,0	-	0,0	149.739	0,0	259.079	0,0	0,0
47	OBRIGACOES TRIBUTARIAS E CONTRIBUTIVAS	18.656.267	0,3	19.889.458	0,3	24.975.378	0,3	30.122.687	0,3	0,3
48	OUTROS AUXILIOS FINANCEIROS A PESSOA FISICA	-	0,0	-	0,0	75.792	0,0	5.341	0,0	0,0
49	AUXILIO-TRANSPORTE	61.346	0,0	-	0,0	276.532	0,0	490.097	0,0	0,0
51	OBRAS E INSTALACOES	63.525.156	0,9	136.323.868	2,0	240.018.756	2,9	341.585.721	3,5	2,3
52	EQUIPAMENTOS E MATERIAL PERMANENTE	46.873.250	0,6	52.145.784	0,8	125.420.808	1,5	183.858.360	1,9	1,2
61	AQUISICAO DE IMOVEIS	1.083.133	0,0	5.894.237	0,1	1.670.000	0,0	15.951.370	0,2	0,1
67	DEPOSITOS COMPULSORIOS	9.300	0,0	3.809	0,0	2.000	0,0	-	0,0	0,0
91	SENTENCAS JUDICIAIS	368.157.687	5,0	368.065.520	5,5	411.315.058	5,0	427.266.897	4,4	5,0
92	DESPESAS DE EXERCICIOS ANTERIORES	169.142.069	2,3	76.957.671	1,1	165.436.279	2,0	100.707.968	1,0	1,6
93	INDENIZACOES E RESTITUICOES	1.973.002	0,0	3.026.226	0,0	3.008.872	0,0	3.008.793	0,0	0,0
95	INDENIZACAO PELA EXECUCAO TRABALHOS DE CAMPO	-	0,0	-	0,0	403	0,0	-	0,0	0,0
96	RESSARCIMENTO DE DESP. DE PESSOAL REQUISITADO	115.029	0,0	290.900	0,0	290.586	0,0	525.663	0,0	0,0
TOTAL		7.328.824.327	100,0	6.714.266.931	100,0	8.211.385.498	100,0	9.734.044.014	100,0	100,0

Fonte: Elaboração própria com base nos dados do SIAFI Gerencial, disponibilizados pela STN/CCONT

Nota: Valores Nominais

A Tabela 11 demonstra os recursos previstos na fonte 250 para o financiamento das despesas das universidades, por elemento de despesa.

Verifica-se que os recursos da fonte 250 concentraram-se mais nos seguintes elementos:

- a) Outros Serviços de Terceiros – Pessoa Jurídica, com 31,7%;
- b) Outros Serviços de Terceiros – Pessoa Física, com 24,8%;
- c) Equipamentos e Material Permanente, com 10,2%;
- d) Material de Consumo, com 9,2% e
- e) Obras e Instalações, com 8,8%.

Tabela 11 - Dotação atualizada por elemento de despesa na fonte 250 e subfunção Ensino Superior das universidades públicas federais no período de 2005 a 2008

Código	Descrição do Elemento de Despesa	Dotação Inicial das universidades públicas federais na fonte 250, subfunção Ensino Superior								
		2005	%	2006	%	2007	%	2008	%	Média %
04	CONTRATACAO POR TEMPO DETERMINADO - PES.CIVIL	224.083	0,1	168.339	0,0	24.608	0,0	300.933	0,1	0,0
08	OUTROS BENEFICIOS ASSISTENCIAIS							34.214	0,0	0,0
14	DIARIAS - PESSOAL CIVIL	3.073.018	0,9	2.701.937	0,8	5.110.486	1,1	4.663.225	0,8	0,9
15	DIARIAS - PESSOAL MILITAR		0,0		0,0	2.602	0,0		0,0	0,0
18	AUXILIO FINANCEIRO A ESTUDANTES	12.399.010	3,8	10.292.878	2,9	14.266.473	3,1	14.387.818	2,5	3,1
20	AUXILIO FINANCEIRO A PESQUISADORES	2.754.188	0,8	2.282.258	0,6	3.416.719	0,7	2.386.481	0,4	0,7
30	MATERIAL DE CONSUMO	33.512.048	10,3	38.002.959	10,7	37.249.331	8,1	43.368.536	7,5	9,2
31	PREMIACOES CULT., ART., CIENT., DESP. E OUTR.	2.900	0,0	28.069	0,0		0,0	2.300	0,0	0,0
32	MATERIAL DE DISTRIBUICAO GRATUITA		0,0		0,0	9.643	0,0	25.807	0,0	0,0
33	PASSAGENS E DESPESAS COM LOCOMOCAO	9.683.348	3,0	6.368.112	1,8	9.617.454	2,1	16.195.784	2,8	2,4
35	SERVICOS DE CONSULTORIA	18.640	0,0	81.304	0,0	223.828	0,0	274.521	0,0	0,0
36	OUTROS SERVICOS DE TERCEIROS PESSOA FISICA	68.473.361	21,1	87.644.262	24,7	119.241.968	25,9	158.331.038	27,4	24,8
37	LOCACAO DE MAO-DE-OBRA	2.590.961	0,8	6.412.004	1,8	7.513.948	1,6	13.431.191	2,3	1,6
39	OUTROS SERVICOS DE TERCEIROS-PESSOA JURIDICA	121.506.251	37,4	111.675.478	31,5	145.026.970	31,5	151.802.387	26,3	31,7
41	CONTRIBUICOES	4.530.345	1,4	1.149.120	0,3	134.585	0,0	210.647	0,0	0,4
46	AUXILIO-ALIMENTACAO		0,0		0,0	9.428	0,0	65.094	0,0	0,0
47	OBRIGACOES TRIBUTARIAS E CONTRIBUTIVAS	15.761.760	4,8	18.903.125	5,3	25.665.300	5,6	32.515.713	5,6	5,3
48	OUTROS AUXILIOS FINANCEIROS A PESSOA FISICA	120.000	0,0	25.000	0,0	439.802	0,1	280.059	0,0	0,0
49	AUXILIO-TRANSPORTE		0,0		0,0	16.225	0,0		0,0	0,0
51	OBRAS E INSTALACOES	17.911.138	5,5	29.007.626	8,2	46.606.476	10,1	65.726.339	11,4	8,8
52	EQUIPAMENTOS E MATERIAL PERMANENTE	30.397.239	9,4	37.270.768	10,5	42.087.258	9,2	67.456.195	11,7	10,2
61	AQUISICAO DE IMOVEIS	118.000	0,0	185.140	0,1	10.000	0,0	820.000	0,1	0,1
62	AQUISICAO DE BENS PARA REVENDA	80.000	0,0	130.223	0,0	130.000	0,0	150.000	0,0	0,0
67	DEPOSITOS COMPULSORIOS	6.792	0,0	15.300	0,0		0,0	-	0,0	0,0
91	SENTENCAS JUDICIAIS		0,0	11.500	0,0		0,0	15.527	0,0	0,0
92	DESPESAS DE EXERCICIOS ANTERIORES	1.053.001	0,3	1.588.268	0,4	1.903.863	0,4	3.611.386	0,6	0,5
93	INDENIZACOES E RESTITUICOES	849.901	0,3	856.024	0,2	1.192.088	0,3	1.767.590	0,3	0,3
95	INDENIZACAO PELA EXECUCAO TRABALHOS DE CAMPO		0,0	2.363	0,0	200	0,0		0,0	0,0
TOTAL		325.065.982	100,0	354.802.057	100,0	459.899.253	100,0	577.822.787	100,0	100,0

Fonte: Elaboração própria com base nos dados do SIAFI Gerencial, disponibilizados pela STN/CCONT

Nota: Valores Nominais

Resumindo, ao se comparar os recursos previstos nas duas fontes, verifica-se que no período de 2005 a 2008, o Governo Federal/MEC destinou para o ensino superior, em média, 95,0%, de recursos para custeio e investimentos na fonte 112, ficando o restante (5,0%) por conta dos recursos próprios das universidades.

Tabela 12 - Resumo da dotação atualizada por elemento de despesa das fontes 112 e 250 e subfunção Ensino Superior das universidades públicas federais no período de 2005 a 2008

Fontes	Dotação Atualizada das universidades nas Fontes 112 e 250, subfunção Ensino Superior, por elemento de despesa								
	2005	%	2006	%	2007	%	2008	%	Média %
Fonte 250	325.065.982	4,2	354.802.057	5,0	459.899.253	5,3	577.822.787	5,6	5,0
Fonte 112	7.328.824.327	95,8	6.714.266.931	95,0	8.211.385.498	94,7	9.734.044.014	94,4	95,0
Total	7.653.890.309	100,0	7.069.068.988	100,0	8.671.284.751	100,0	10.311.866.801	100,0	100,0

Fonte: Elaboração própria com base nos dados do SIAFI Gerencial, disponibilizados pela STN/CCONT

Nota: Valores Nominais

4. O ESTUDO DE CASO

Para Stake *apud* Roesch (2006, pp. 200-201),

o estudo de caso não é um método, mas a escolha de um objeto a ser estudado. [...] Ele permite o estudo de fenômenos em profundidade dentro do seu contexto; é especialmente adequado ao estudo de processos e explora fenômenos com base em vários ângulos.

A pesquisa desenvolvida neste trabalho caracteriza-se como quantitativa, pois tem como finalidade apurar o desempenho financeiro da receita própria em relação aos recursos do Governo Federal destinados à manutenção e desenvolvimento do ensino superior.

Nesse sentido, a pesquisa buscou investigar um fenômeno – a receita própria – dentro do contexto das universidades públicas federais, notadamente no que diz respeito à sua importância para a manutenção e o cumprimento da função social dessas instituições.

A escolha da Fundação Universidade de Brasília se deu por exigência da coordenação do Curso de Especialização em Gestão Universitária, o qual é oferecido exclusivamente para servidores técnico-administrativos e prestadores de serviço da instituição. O estudo contemplou a gestão administrativa, com o intuito de identificar a importância da receita própria auferida para a manutenção da instituição e o atendimento de outras demandas que fazem parte da sua função social, como a democratização/universalização do acesso, a permanência do estudante carente na instituição e a prestação de serviços gratuitos à sociedade.

A Universidade de Brasília possui mais de 24 mil alunos ativos e uma força de trabalho³⁶ composta por mais de 3.800 servidores do quadro permanente e mais de 3.400 temporários (prestadores de serviço e terceirizados).

A FUB é responsável pela manutenção de toda a área física acadêmica e administrativa³⁷, sendo: o *campus* “Darcy Ribeiro” na Asa Norte, com 3.950.579m²; o Hospital Universitário, com 115.000m²; e Fazenda Água Limpa, com 43.400.000m²; da área física dos novos *campi* de Ceilândia, Planaltina e Gama e os imóveis residenciais e comerciais situados dentro e fora do *campus* da Asa Norte, que também são mantidos com recursos da instituição.

³⁶ Os dados referentes à força de trabalho estão disponíveis em: http://www.spl.unb.br/documentos/Gestao_2008/Relatório%20de%20Gestão%20FUB%202008.pdf (Relatório Anual de Gestão de 2008, Tabela 10.01).

³⁷ Os dados referentes à área física estão disponíveis em: <http://www.spl.unb.br/Dados/area/>.

O desenvolvimento do estudo perpassou pelos seguintes eixos, entre outros:

- a) Pela identificação do perfil da Universidade de Brasília;
- b) Pela identificação das atividades desenvolvidas pela Universidade de Brasília em cumprimento à sua responsabilidade social, como a democratização/universalização do acesso, manutenção do estudante carente na instituição e prestação de serviços gratuitos à comunidade universitária e à sociedade;
- c) Pela identificação do número de alunos matriculados;
- d) Pela identificação da origem das fontes de receitas;
- e) Pela identificação do volume de recursos que são destinados pelo MEC para a manutenção e o desenvolvimento do ensino superior e os destinados para o custeio de pessoal;
- f) Pela identificação das unidades da FUB que captam receita própria e quais receitas cada uma delas gera;
- g) Pela apresentação da relação entre o custo corrente do aluno e os recursos destinados pelo MEC para a manutenção e o desenvolvimento do ensino superior;
- h) Pela realização de comparações entre a receita própria da FUB e a de outras universidades públicas federais em relação aos recursos destinados pelo MEC para a manutenção e o desenvolvimento do ensino superior;
- i) Pela apresentação da evolução da receita própria e da identificação das despesas custeadas com esses recursos.

4.1 Caracterização da Fundação Universidade de Brasília

A Lei nº 3.998, de 15 de dezembro de 1961, autorizou o Poder Executivo a instituir a Fundação Universidade de Brasília e o Decreto nº 500, de 15 de janeiro de 1962 a instituiu e baixou o seu estatuto.

Nos termos do artigo 3º do decreto supracitado

“A Fundação terá por objetivo criar e manter a Universidade de Brasília, instituição de ensino superior de pesquisa e estudo em todos os ramos do saber e de divulgação científica, técnica e cultural.”

A FUB é uma instituição sem fins lucrativos vinculada ao Ministério da Educação, voltada para o ensino, pesquisa e extensão, cuja função predominante de Governo é a 12 (Educação). Possui nove unidades gestoras³⁸ cadastradas no SIAFI³⁹ que executam despesas. São elas: Fundação Universidade de Brasília – unidade central (código 154040); Centro de Apoio ao Desenvolvimento Tecnológico (código 154019); Centro de Seleção e de Promoção de Eventos (código 154079); Editora Universidade de Brasília (código 154078); Faculdade de Educação Física (código 154024); Hospital Universitário de Brasília (154106); Prefeitura do Campus (código 1504020) e Restaurante Universitário (154361).

A FUB mantém toda a estrutura acadêmica e administrativa da Universidade nos *campi* da Asa Norte, Ceilândia, Gama, Planaltina, da Fazenda Água Limpa, do Hospital Veterinário e parcialmente do HUB. A sua estrutura está composta por 65 unidades-macro⁴⁰, sendo: institutos e faculdades (24), centros (19), decanatos e administração superior (07), assessorias e secretarias (09) e órgãos complementares e auxiliares (06), conforme Quadro 1.

Classificação das Unidades integrantes do Sistema de Planejamento Institucional da FUB/UnB			
Institutos/ Faculdades		Centros	
1	FAC- Faculdade de Comunicação	1	CDS – Centro de Desenvolvimento Sustentável
2	FACE	2	CDT – Centro de Desenvolvimento Tecnológico
3	FAU – Faculdade de Arquitetura	3	CEAD – Centro de Educação a Distância
4	FAV – Faculdade de Agronomia e Veterinária	4	CEAM – Centro de Estudos Avançados Multidisciplinares
5	FCE – Faculdade de Ceilândia	5	CEFTRU – Centro de Formação de Recursos Humanos em Transporte
6	FD – Faculdade de Direito	6	CEPPAC – Centro de Pesquisa e Pós-Graduação sobre as Américas
7	FE – Faculdade de Educação	7	CET – Centro de Excelência em Turismo
8	FEF – Faculdade de Educação Física	8	CETEC - Centro Transdisciplinar de Educação do Campo e Desenvolvimento Rural

³⁸ Unidade gestora: é a Unidade orçamentária ou administrativa investida do poder de gerir recursos orçamentários e financeiros, próprios ou sob descentralização. (Glossário STN, disponível em: http://www.tesouro.fazenda.gov.br/servicos/glossario/glossario_u.asp)

³⁹ O SIAFI é um sistema informatizado desenvolvido pelo Serviço de Processamento de Dados (SERPRO) que processa e controla, por meio de terminais instalados em todo o território nacional, a execução orçamentária, financeira, patrimonial e contábil dos órgãos da Administração Pública Direta Federal, das Autarquias, Fundações e Empresas Públicas e das Sociedades de Economia Mista que estiverem no Orçamento Fiscal e da Seguridade Social da União (Lima, 2007: p. 93).

⁴⁰ Classificação do Sistema de Planejamento Institucional, de acordo o organograma. Os departamentos e diretorias, por exemplo, não constituem unidades, mas subunidades vinculadas à unidade-macro.

Classificação das Unidades integrantes do Sistema de Planejamento Institucional da FUB/UnB			
9	FM – Faculdade de Medicina	9	CIFMC – Centro Internacional de Física da Matéria Condensada
10	FS – Faculdade de Saúde	10	CIORD – Centro Integrado de Ordenamento Territorial
11	FT – Faculdade de Tecnologia	11	CIRPS - Centro Internacional de Pesquisa em Representação e Psicologia Social
12	FUP – Faculdade UnB Planaltina	12	CESPE – Centro de Seleção e de Promoção de Eventos
13	IB – Instituto de Ciências Biológicas	13	CPAB - Centro de Pesquisa e Aplicação de Bambu e Fibras Naturais
14	ICS – Instituto de Ciências Sociais	14	CEDOC – Centro de Documentação
15	IdA – Instituto de Artes	15	CEPLAN – Centro de Planejamento “Oscar Niemeyer”
16	IE – Instituto de Exatas	16	CME – Centro de Manutenção de Equipamentos Científicos
17	IF – Instituto de Física	17	CPCE – Centro de Produção Cultural e Educativa
18	IG – Instituto de Geociências	18	CRAD - Centro de Referência em Conservação da Natureza e Recuperação de Áreas Degradadas
19	IH – Instituto de Humanas	19	DATAUnB – Centro de Pesquisa e Opinião Pública
20	IL – Instituto de Letras	Decanatos	
21	IP – Instituto de Psicologia	1	DAC – Decanato de Assuntos Comunitários
22	IPOl – Instituto de Ciências Políticas	2	DAF – Decanato de Administração
23	IQ – Instituto de Química	3	DEG – Decanato de Ensino de Graduação
24	IREL – Instituto de Relações Internacionais	4	DEX – Decanato de Extensão
Assessorias e Secretarias		5	DPP – Decanato de Pesquisa e Pós-Graduação
		Órgãos Complementares e Auxiliares	
1	SECOM – Secretaria de Comunicação		
2	AUD – Auditoria Interna	1	BCE – Biblioteca Central
3	INT – Assessoria de Assuntos Internacionais	2	CPD – Centro de Informática
4	PJU – Procuradoria Jurídica	3	EDU – Editora Universidade de Brasília
5	SAA – Secretaria de Administração Acadêmica	4	FAL – Fazenda Água Limpa
6	SPL – Secretaria de Planejamento	5	HUB – Hospital Universitário
7	SRH – Secretaria de Recursos Humanos	6	PRC – Prefeitura do Campus
8	SEI – Secretaria de Empreendimentos Imobiliários	7	VRT – Vice-Reitoria
9	SGP – Secretaria de Gestão Patrimonial	8	GRE – Gabinete do Reitor
Total de Unidades: 65			

Fonte: FUB/UnB – Secretaria de Planejamento, 2009

Quadro 1 - Unidades da FUB/UnB integrantes do Sistema de Planejamento Institucional

4.2 Missão, visão e princípios da Fundação Universidade de Brasília

No Plano de Desenvolvimento Institucional da FUB 2006-2010⁴¹, constam os elementos básicos de planejamento da UnB, quais sejam:

Missão: “produzir, integrar e divulgar conhecimento, formando cidadãos comprometidos com a ética, a responsabilidade social e o desenvolvimento sustentável”.

Visão: Alcançar padrão de excelência acadêmica e ser referência nacional, contribuindo para o desenvolvimento econômico e social do País.

Princípios:

- Ética e respeito à diversidade.
- Autonomia institucional com transparência e responsabilidade social.
- Busca permanente de excelência.
- Universalização do acesso.
- Respeito à dignidade, à liberdade intelectual e às diferenças.
- Preservação e valorização da vida.

4.3 A prerrogativa da Fundação Universidade de Brasília para captar recursos próprios

Nos termos do artigo 2º e 4º da Lei nº 3.998/1961, a Fundação será uma entidade autônoma e o seu patrimônio será constituído, entre outros, pelos terrenos das 12 (doze) superquadras urbanas, em Brasília, os quais serão utilizados ou aplicados exclusivamente para a consecução de seus objetivos, podendo para tal fim ser alienados.

As receitas próprias da FUB compreendem as geradas por unidades da Administração Central e pelas unidades descentralizadas/arrecadadoras. As unidades da Administração Central são as seguintes:

- a) Secretaria de Gestão Patrimonial (SGP);
- b) Secretaria de Empreendimentos Imobiliários (SEI);
- c) Restaurante Universitário (RU) e
- d) Diretoria de Contabilidade e Finanças (DCF);

⁴¹ Plano de Desenvolvimento Institucional da FUB/UnB 2006-2010, 2009: documento elaborado pela Secretaria de Planejamento e aprovado pelo Conselho de Administração em 09.07.2009.

As unidades descentralizadas/arrecadadoras compreendem as seguintes:

- a) Centro de Seleção e de Promoção de Eventos (CESPE);
- b) Editora Universidade de Brasília (EDU);
- c) Centro de Apoio ao Desenvolvimento Tecnológico (CDT);
- d) Centro de Educação a Distância (CEAD);
- e) Centro de Informática (CPD);
- f) Centro de Formação de Recursos Humanos em Transporte (CEFTRU);
- g) Faculdade de Educação Física (FEF), entre outras.

As receitas provenientes das unidades da Administração Central compreendem as seguintes:

- a) Aluguéis;
- b) Condomínios;
- c) Taxas de ocupação;
- d) Alienação de imóveis;
- e) Serviços de alimentação;
- f) Juros e rendimentos;
- g) Taxas acadêmicas, incluídas as referentes às refeições de grau, entre outras.

As receitas provenientes das unidades descentralizadas/arrecadadoras, por sua vez, compreendem basicamente, a prestação de serviços, como:

- a) cirurgias realizadas pelo Hospital Veterinário;
- b) fabricação de móveis pela Prefeitura do *Campus*;
- c) fabricação e venda de queijos, doces, hortifrutigranjeiros, animais, lenha e carvão vegetal pela Fazenda Experimental Água Limpa;
- d) fabricação de produtos químicos (desinfetantes, detergentes e sabões) pela Fábrica-Escola do Instituto de Química;
- e) realização de concursos públicos e avaliações de ensino (ENEM, ENADE) pelo Centro de Seleção e de Promoção de Eventos;
- f) venda de livros pela Editora Universidade de Brasília;
- g) serviços prestados pela Faculdade de Educação Física em atividades realizadas no Centro Olímpico; entre outras.

O recolhimento dessas receitas à conta única da FUB é feito por meio da Guia de Recolhimento de União (GRU) em que o recolhedor deve preencher os seguintes campos no sítio eletrônico do Tesouro Nacional⁴² especificando os códigos cadastrados para recolhimento da receita correspondente, conforme Quadro 2:

- a) **UG (Unidade Gestora):** código numérico de seis dígitos que identifica o órgão para o qual será efetuado o pagamento.
- b) **Gestão:** código numérico de cinco dígitos que complementa a identificação do órgão para o qual será efetuado o pagamento.
- c) **Código de Recolhimento:** código numérico de cinco dígitos mais um dígito verificador que identifica o que está sendo pago.

⁴² O acesso ao formulário da Guia de Recolhimento da União, é feito por meio do seguinte link: (https://consulta.tesouro.fazenda.gov.br/gru/gru_simples.asp#ug)

N.	Código GRU	Descrição Recolhimento da GRU
1	<u>10027-7</u>	<u>CPSSS-SERV.CIV.LICENC/CEDIDO</u>
2	<u>18806-9</u>	<u>STN-RECUP.DESP.EXERC.ANTERIORES</u>
3	<u>18854-9</u>	<u>RESSARCIMENTO DE LIGAÇÕES TELEFÔNICAS</u>
4	<u>28802-0</u>	<u>ALUGUEIS</u>
5	<u>28804-7</u>	<u>TAXA DE OCUPACAO DE IMOVEIS</u>
6	<u>28810-1</u>	<u>OUTRAS RECEITAS PATRIMONIAIS</u>
7	<u>28813-6</u>	<u>OUTRAS RECEITAS AGROPECUARIAS</u>
8	<u>28818-7</u>	<u>SERV.COMERC.LIVROS,PERIOD,MAT ESC E DE PUBLIC</u>
9	<u>28824-1</u>	<u>SERVICOS HOSPITALARES</u>
10	<u>28829-2</u>	<u>SERVICOS TECNOLOGICOS</u>
11	<u>28830-6</u>	<u>SERVICOS ADMINISTRATIVOS</u>
12	<u>28832-2</u>	<u>SERVICOS EDUCACIONAIS</u>
13	<u>28833-0</u>	<u>SERVICOS AGROPECUARIOS</u>
14	<u>28836-5</u>	<u>SERV CONSULT.ASS.TECN.ANAL.PROJ-APLIC LIVRES</u>
15	<u>28837-3</u>	<u>SERVICOS DE HOSPEDAGEM E ALIMENTACAO</u>
16	<u>28838-1</u>	<u>SERVICOS DE ESTUDOS E PESQUISAS</u>
17	<u>28840-3</u>	<u>OUTROS SERVICOS</u>
18	<u>28848-9</u>	<u>OUTRAS MULTAS</u>
19	<u>28850-0</u>	<u>RESTIT.RECUR.CONVENIO EX.ANTER</u>
20	<u>28857-8</u>	<u>ALIENACAO DE IMOVEIS URBANOS</u>
21	<u>28867-5</u>	<u>MULTAS E JUROS PREVISTOS EM CONTRATOS</u>
22	<u>68801-0</u>	<u>DEVOL. CRED FOLHA PAGTOS</u>
23	<u>68802-9</u>	<u>DEVOL. DIARIAS-EXERCICIO</u>
24	<u>68808-8</u>	<u>DEVOL SUPRIMENTO FUNDOS-EXERCICIO</u>
25	<u>68810-0</u>	<u>RESSARC DESPESAS MEDICAS</u>
26	<u>68888-6</u>	<u>ANUL.DESPESA NO EXERCICIO</u>
27	<u>78025-1</u>	<u>INTRA-SERVICOS DE COMERC DE LIVROS PERIODICOS</u>
28	<u>78832-5</u>	<u>INTRA-SERVICOS EDUCACIONAIS</u>
29	<u>78836-8</u>	<u>SERV CONSULT. ASS.TEC.E ANAL.PROJETOS-INTRA</u>
30	<u>78838-4</u>	<u>INTRA-SERVICOS DE ESTUDOS E PESQUISAS</u>
31	<u>78883-0</u>	<u>INTRA-TAXA DE INSCRICAO CONCURSO PUBLICO</u>
32	<u>98818-9</u>	<u>DEPOSITOS P/ IMPORTACOES</u>
33	<u>99999-7</u>	<u>CONTINGÊNCIA GRU COFIN</u>

Fonte: https://consulta.tesouro.fazenda.gov.br/gru/gru_simples.asp

Quadro 2: Códigos de receita da FUB para recolhimento da GRU

4.4 Situação problemática

Desde 2002 a Universidade de Brasília vem apurando o custo corrente do aluno pela metodologia elaborada pelo Tribunal de Contas da União (Decisão Plenária nº 408/2002) e pela metodologia desenvolvida pela própria universidade⁴³, cuja memória de cálculo e série história consta dos Relatórios Anuais de Gestão.

Pela metodologia do TCU, há duas formas de apuração do custo, das quais são deduzidas de todas as despesas correntes da instituição as despesas correntes do hospital universitário e as despesas com pessoal. A primeira inclui as despesas correntes com o Hospital Universitário e a segunda exclui as despesas com o Hospital Universitário. Tanto na primeira quanto na segunda forma, as despesas com pessoal são excluídas do total das Despesas Correntes e os investimentos não são computados, conforme Tabela 13.

⁴³ A metodologia e memória de cálculo do custo do ensino consta do Capítulo 11 do Relatório Anual de Gestão de 2008, disponível em: http://www.spl.unb.br/documentos/Gestao_2008/Relatório%20de%20Gestão%20FUB%202008.pdf.

Tabela 13 - Série histórica do custo corrente da FUB/UnB com e sem o Hospital Universitário no período de 2002 a 2008

Especificações	2002	2003	2004	2005	2006	2007	2008
Custo Corrente sem HUB -							
Despesa Corrente da Universidade	409.267.924,31	430.922.976,97	507.666.382,55	579.332.625,00	694.408.156,00	840.274.818,15	862.276.079,33
(-) Despesa Corrente HUB	-17.114.424,04	-21.029.492,01	-21.866.226,11	-25.029.752,00	-29.070.110,00	-25.774.329,70	-31.778.951,70
(-) Aposentadorias e Reformas (conta n. 319001)	-52.401.294,15	-56.248.338,50	-67.649.598,37	-71.047.948,00	-78.940.615,00	-77.948.108,39	-96.288.778,33
(-) Pensões (conta n. 319003)	-5.644.165,21	-6.284.118,39	-6.725.611,79	-9.231.658,00	-11.319.013,00	-16.953.161,24	-15.036.590,08
(-) Sentenças Judiciais (conta n. 319091)	-42.384.673,70	-37.227.507,52	-37.972.921,06	-43.218.285,00	-47.950.323,00	-50.520.569,39	-54.373.611,57
(-) Despesas com pessoal cedido - docente	-41.232,09	-206.300,89	-317.924,81	-1.209.866,58	-1.397.159,90	-1.353.352,44	-4.079.702,56
(-) Despesas com pessoal cedido – técnico-administrativo	-878.382,60	-993.629,00	-1.411.461,75	-2.738.744,40	-2.923.562,53	-3.039.930,59	-5.307.255,90
(-) Despesas com pessoal afastado País - docente	-86.008,73	-21.451,84	-16.568,00	-21.063,00	-48.160,83	-520.911,91	-6.403.174,89
(-) Despesas com pessoal afastado País – técnico-adm.	ND	ND	-10.296,44	-18.934,92	-19.165,22	-288.061,89	-325.302,84
Total de despesa	290.717.743,79	308.912.138,82	371.695.774,22	427.016.373,10	522.740.046,52	663.876.392,60	648.682.711,46
Total n. alunos	29.322,81	32.984,78	34.345,00	34.990,00	35.328,79	36.109,13	38.107,24
Custo aluno	9.914,39	9.365,29	10.822,41	12.203,95	14.796,43	18.385,28	17.022,56
Custo Corrente com HUB							
Despesas Correntes	409.267.924,31	430.922.976,97	507.666.382,55	579.332.625,00	694.408.156,00	840.274.818,15	862.276.079,33
(-) 65% das despesas correntes do HUB	-11.124.375,63	-13.669.169,81	-14.213.046,97	-16.269.338,80	-18.895.571,50	-16.753.313,70	-206.563.18,61
(-) Aposentadorias e Reformas (conta n. 319001)	-52.401.294,15	-56.248.338,50	-67.649.598,37	-71.047.948,00	-78.940.615,00	-77.948.108,39	-96.288.778,33
(-) Pensões (conta n. 319003)	-5.644.165,21	-6.284.118,39	-6.725.611,79	-9.231.658,00	-11.319.013,00	-16.953.161,24	-15.036.590,08
(-) Sentenças Judiciais (conta n. 319091)	-42.384.673,70	-37.227.507,52	-37.972.921,06	-43.218.285,00	-47.950.323,00	-50.520.569,39	-54.373.611,57
(-) Despesas com pessoal cedido - docente	-41.232,09	-206.300,89	-317.924,81	-1.209.866,58	-1.397.159,90	-1.353.352,44	-4.079.702,56
(-) Despesas com pessoal cedido – técnico-administrativo	-878.382,60	-993.629,00	-1.411.461,75	-2.738.744,40	-2.923.562,53	-3.039.930,59	-5.307.255,90
(-) Despesas com pessoal afastado País - docente	-86.008,73	-21.451,84	-16.568,00	-21.063,00	-48.160,83	-520.911,91	-6.403.174,89
(-) Despesas com pessoal afastado País – téc.-adm.	ND	ND	-10.296,44	-18.934,92	-19.165,22	-288.061,89	-325.302,84
Total de despesa	296.707.792,20	316.272.461,02	379.348.953,36	435.776.786,30	532.914.585,02	672.897.408,00	659.805.344,55
Total n. alunos	29.322,81	32.984,78	34.345,00	34.990,00	35.328,79	36.109,13	38.107,24
Custo aluno	10.118,67	9.588,44	11.045,25	12.454,32	15.084,43	18.635,10	17.314,44

Fonte: FUB/Secretaria de Planejamento, Núcleo de Pesquisa e Projetos/SPL, 2008 (Relatório Anual de Gestão de 2008)

Nota: Valores Nominais

4.4.1 O custo corrente do aluno na FUB/UnB

A Tabela 14 apresenta a síntese da evolução do custo corrente do aluno equivalente da FUB/UnB apurado segundo a metodologia do TCU, bem como o custo do aluno apurado segundo a metodologia desenvolvida pela própria Universidade, que considera o total de alunos ativos matriculados na instituição, excluindo aqueles matriculados em cursos que são autofinanciados, a exemplo dos cursos de especialização *lato sensu*.

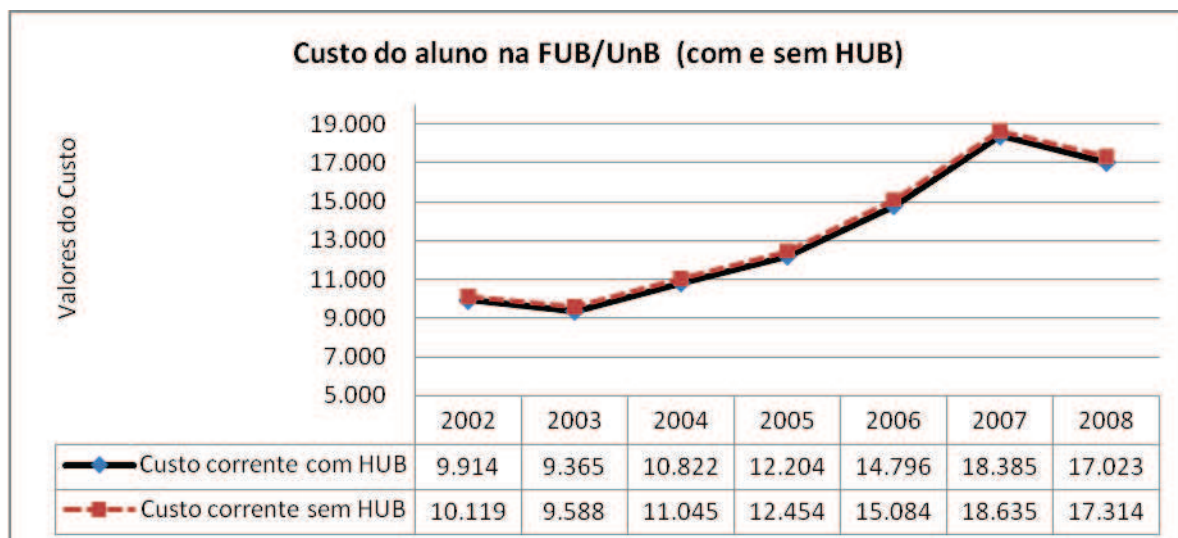
Pela análise da Tabela 14 e dos Gráficos 6, 7 e 8, verifica-se que de 2004 a 2007 o custo do aluno, com e sem o HUB, evoluiu a uma média de 18,5%, sofrendo uma redução de 7,3% de 2007 para 2008. Por outro lado, o número de matrículas também evoluiu, porém, numa proporção bem menor, em média 4,3%, no período de 2003 a 2008.

Cabe mencionar que, quando se calcula o custo (com o HUB), o mesmo se torna menor do que quando se calcula (sem o HUB), o que pode ser justificado pelo fato de que no primeiro caso (com HUB), são deduzidas integralmente as suas despesas correntes do total das despesas correntes da Universidade; já no segundo caso, não são deduzidas todas, mas a parcela correspondente a 65% das suas despesas correntes.

Tabela 14 - Evolução do custo corrente da FUB/UnB com e sem o Hospital Universitário no período de 2002 a 2008

Anos/Custo	2002	2003	2004	2005	2006	2007	2008
Custo corrente com HUB	9.914	9.365	10.822	12.204	14.796	18.385	17.023
<i>Evolução custo com HUB</i>		-5,5%	15,6%	12,8%	21,2%	24,3%	-7,4%
Custo corrente sem HUB	10.119	9.588	11.045	12.454	15.084	18.635	17.314
<i>Evolução custo sem HUB</i>		-5,2%	15,2%	12,8%	21,1%	23,5%	-7,1%
Total de alunos da UnB	29.323	32.985	34.345	34.990	35.329	36.109	38.107
<i>Evolução total alunos</i>		12,5%	4,1%	1,9%	1,0%	2,2%	5,5%

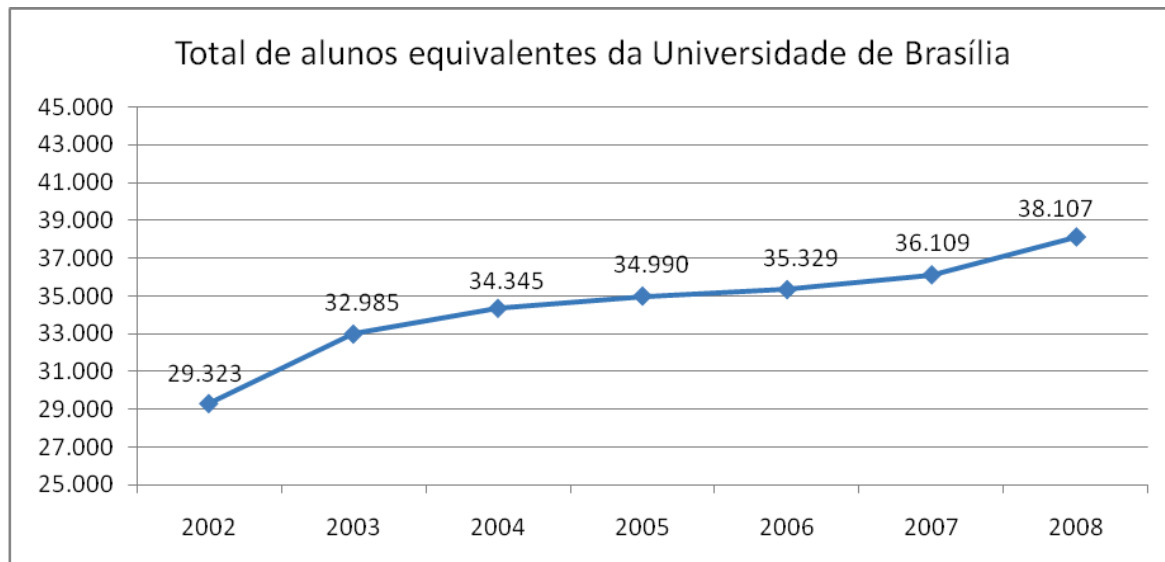
Fonte: FUB/UnB - Tabela 13: Série histórica do custo corrente da FUB/UnB com e sem o Hospital Universitário no período de 2002 a 2008



Fonte: Elaboração própria com base na Tabela 13 Série histórica do custo corrente da FUB/UnB com e sem o Hospital Universitário no período de 2002 a 2008

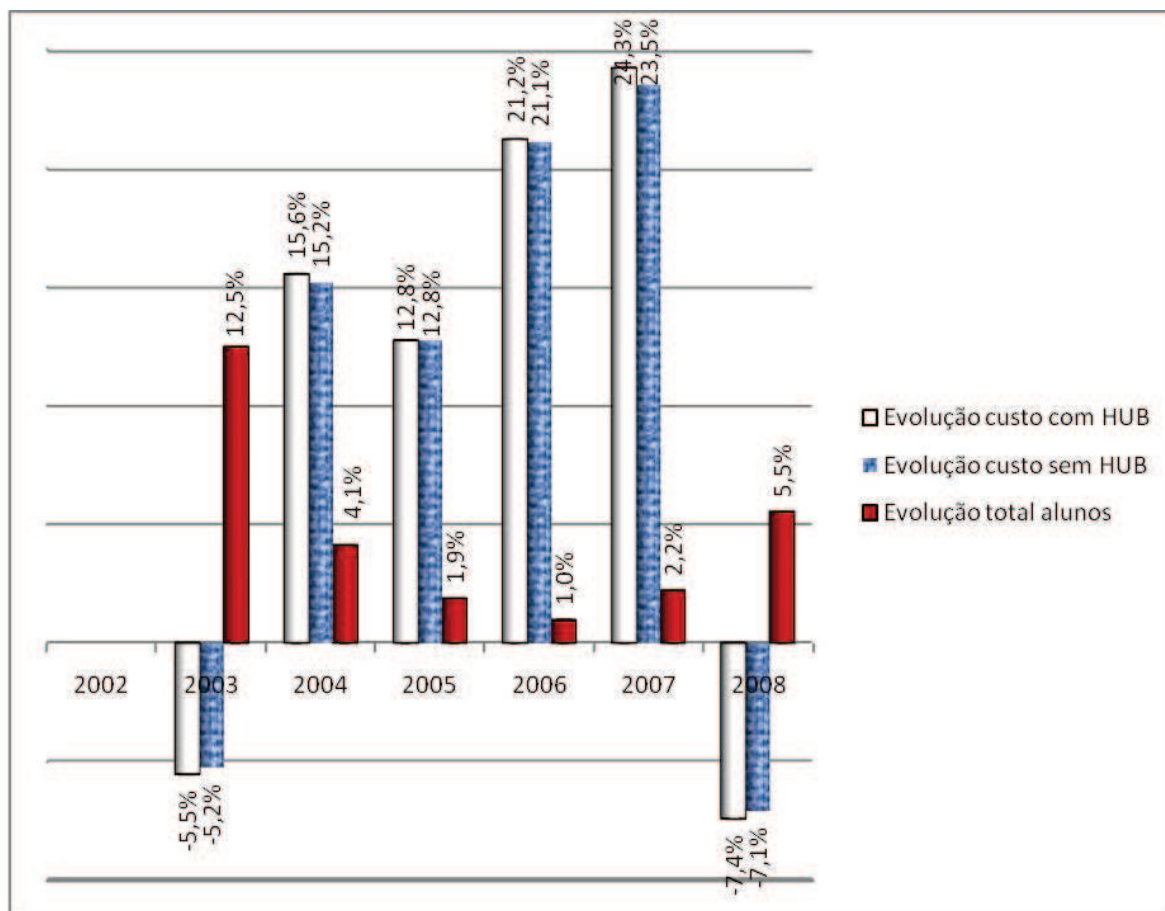
Nota: Valores Nominais

Gráfico 6 - Evolução do custo do aluno na Universidade de Brasília com e sem o HUB no período de 2002 a 2008



Fonte: Elaboração própria com base na Tabela 13 Série histórica do custo corrente da FUB/UnB com e sem o Hospital Universitário no período de 2002 a 2008

Gráfico 7 Evolução do total de alunos equivalentes matriculados na Universidade de Brasília no período de 2002 a 2008



Fonte: Elaboração própria com base na Tabela 13 Série histórica do custo corrente da FUB/UnB com e sem o Hospital Universitário no período de 2002 a 2008

Gráfico 8 - Evolução do custo do aluno com e sem HUB e do total de alunos equivalentes matriculados na Universidade no período de 2002 a 2008

4.4.2 Custo corrente do aluno *versus* recursos destinados para a manutenção e o desenvolvimento do ensino

Nesta seção é apresentado o custo corrente do aluno da FUB segundo a metodologia do TCU e da metodologia desenvolvida pela própria FUB/UnB⁴⁴, comparado com os recursos que foram destinados pelo Governo Federal/MEC para a manutenção e o desenvolvimento do ensino na fonte 112.

Cabe mencionar que, para a elaboração da Tabela 15, não foram computados os recursos com pessoal previstos na fonte 112, tendo em vista que no cálculo do custo corrente do aluno não se computa essas despesas.

⁴⁴ Na metodologia de apuração do custo corrente do aluno elaborada pela FUB/UnB, não são computados os alunos equivalentes, conforme Decisão do TCU, mas os alunos ativos. Os cursos autofinanciados não são incluídos do cálculo.

Pela análise da Tabela 15, verifica-se que os recursos destinados pelo Governo Federal/MEC têm aumentado numa proporção maior (31,7%) do que o número de matrículas (2,9%) e o custo corrente do aluno (12,6%). Entretanto, tomando como exemplo o custo corrente do aluno da FUB/UnB de 2008, apurado segundo a metodologia do TCU, e multiplicá-lo pela quantidade de alunos equivalentes da Universidade, tem-se o seguinte valor: $(R\$ 17.169 \times 38.107) = R\$ 654.259.083$. Comparando este total com os recursos que foram destinados pelo Governo Federal/MEC à FUB, na fonte 112, para custeio, exceto pessoal, no total de R\$ 66.552.996, verifica-se que estes recursos foram suficientes para financiar apenas 10,2% do total do custo do ensino.

Tabela 15 - Dotação atualizada das despesas de custeio na fonte 112 e evolução do custo do aluno e do total de alunos matriculados na FUB no período de 2005 a 2008

Recursos destinados pelo Governo Federal/MEC à FUB, para Outras Despesas Correntes, na fonte 112, subfunção Ensino Superior		Evolução (%)	Custo médio do aluno apurado pela metodologia do TCU	Evolução (%)	Nº alunos matriculados na FUB	Evolução (%)
2005	29.858.230		12.329		34.990	
2006	37.837.165	26,7	14.940	21,2	35.329	1,0
2007	42.976.296	13,6	18.510	23,9	36.109	2,2
2008	66.552.996	54,9	17.169	-7,2	38.107	5,5
Média da Evolução		31,7		12,6		2,9

Fonte: Elaboração própria, com base nos dados extraídos do SIAFI Gerencial disponibilizados pela STN/CCONT

Nota: Valores Nominais

Por outro lado, tomando como exemplo o custo do aluno da FUB/UnB em 2008, apurado segundo sua metodologia, e multiplicá-lo pelo número de alunos matriculados, teremos o seguinte valor: $(R\$ 10.897 \times 24.634) = R\$ 268.432.626$. Comparando este total com os recursos que foram destinados pelo Governo Federal/MEC à FUB, na fonte 112, no total de R\$ 66.552.996, verifica-se que estes recursos financiaram um pouco mais, porém, uma parcela ainda pequena, correspondendo a 24,8% do total do custo do ensino.

Tabela 16 - Série histórica do custo do aluno apurado segundo a metodologia da FUB/UnB no período de 2002 a 2008

	2002	2003	2004	2005	2006	2007	2008	2008/ 2002 (%)
FACE	6.543	5.461	5.374	5.478	4.855	6.097	8.056	23,1
FAC	8.433	7.076	7.186	8.404	8.045	10.223	11.928	41,4
FAU	12.915	11.039	9.116	9.608	9.527	8.116	11.166	-13,5
FAV	12.949	11.957	11.441	13.163	13.748	11.584	16.879	30,3
FD	5.275	4.297	3.875	4.487	5.190	6.113	6.869	30,2
FE	6.417	4.816	4.101	4.914	4.435	4.910	9.829	53,2
FEF	11.319	9.925	11.382	12.824	12.489	13.663	17.070	50,8
FM	27.056	20.683	15.344	16.297	20.446	22.464	27.188	0,5
FS	16.305	12.816	10.906	12.440	13.457	13.493	17.242	5,7
FT	12.355	10.348	9.546	9.162	9.750	10.429	13.864	12,2
IB	9.542	8.141	7.358	8.365	7.441	9.378	10.764	12,8
ICS	5.295	4.511	4.115	4.000	4.645	4.936	6.900	30,3
IDA	8.799	7.190	9.623	9.899	7.664	7.528	9.421	7,1
IE	5.780	5.066	3.878	4.358	4.453	4.735	6.192	7,1
IF	6.872	5.855	4.713	5.713	5.249	5.190	6.878	0,1
IG	15.778	13.233	10.451	12.368	11.262	11.125	12.756	-19,2
IH	5.821	4.912	3.685	3.879	5.029	5.408	6.846	17,6
IL	4.895	3.910	3.701	4.195	4.083	4.206	6.283	28,4
IP	5.868	5.255	4.386	4.477	4.831	5.980	10.643	81,4
IPOL	7.477	5.808	4.204	5.270	5.331	5.737	7.065	-5,5
IQ	7.268	6.272	5.401	6.620	6.240	6.804	11.069	52,3
IREL	7.477	6.892	5.698	6.940	8.713	10.073	11.433	52,9
FUP	-	-	-	-	13.660	18.167	10.965	-19,7
FCE	-	-	-	-	-	-	14.711	
FGA	-	-	-	-	-	-	24.728	
Custo Geral								
N. de alunos	22.563	22.879	23.232	24.377	24.782	24.275	24.634	
Custo	182.175.148	152.298.703	153.843.443	177.374.015	183.952.170	195.199.485	268.432.626	
Custo/aluno	8.074	6.657	6.219	7.276	6.629	7.552	10.897	35

Fonte: FUB/Secretaria de Planejamento, Núcleo de Pesquisa e Projetos/SPL, 2008. (Relatório Anual de Gestão de 2008)

Nota 1: Os dados são preliminares e sujeitos a alteração.

Nota 2: Os valores das colunas foram atualizados para 31/12/2008, com base no índice INPC/IBGE.

Peñaloza, apud Morgan (2004, p.26) menciona que

[...] freqüentemente se confunde custo do ensino com o custo da instituição. Como as instituições, especialmente as universidades, possuem múltiplas funções, o custo total é, obviamente, mais elevado do que o custo de ensino, propriamente dito. A não ser que seja possível distinguir o custo do ensino do custo total, as comparações entre as instituições se tornam distorcidas, pois quanto maior o número de atividades que a universidade desenvolve (ensino, pesquisa, prestação de serviços, extensão), maior o custo total, mesmo que o custo de ensino não seja muito elevado.

Outrossim, de acordo com Morgan (2004, p. 115), o custo do aluno aumenta à medida que o número de servidores das Unidades Acadêmicas aumentam, visto que “o aumento no número de funcionários provoca aumento no custo de pessoal, e, provavelmente, a necessidade de maior número de equipamentos, como computadores.”

Até abril de 2005, a FUB estava isenta pela Lei Distrital nº 227/1992⁴⁵, do pagamento de despesas com água e esgoto e energia elétrica, cujas despesas pagas foram de: R\$ 11,6 milhões em 2006; R\$ 11,9 milhões em 2007 e R\$ 15,5 milhões⁴⁶ em 2008. A partir do mês de maio de 2005, a FUB perdeu tal isenção em função da publicação da Lei Distrital nº 3.588/2005⁴⁷. (NEIVA: 2008, p.42).

Essa situação vai ao encontro do que menciona Neiva (2008, p. 81) de que os recursos próprios são “de fundamental importância dado que os recursos do Tesouro Federal não são suficientes para a manutenção da Instituição em sua plenitude.”

4.5 O Balanço Social da Universidade de Brasília

O Balanço Social da Universidade de Brasília, integrante do Relatório Anual de Gestão, evidencia a evolução das atividades desenvolvidas que consubstanciam a função social da Universidade. Entre as atividades estão as de promover o desenvolvimento científico, econômico e social do Distrito Federal e de sua Região de Influência; os benefícios que concede a membros da comunidade universitária e os resultados das políticas afirmativas que implantou.

⁴⁵ Lei nº 227/1992 – Isenta do pagamento de Imposto Territorial Urbano – IPTU e de Taxas pelo Fornecimento de Água e Energia Elétrica entidades assistenciais e beneficentes declaradas de utilidade pública do Distrito Federal.

⁴⁶ Dados extraídos do SIAFI Operacional, pela transação >BALANCETE.

⁴⁷ Lei nº 3.588/2005 - Autoriza a participação da Companhia de Saneamento do Distrito Federal no capital social da Corumbá Concessões S.A. e dá outras providências.

Das atividades desenvolvidas podem ser citadas as seguintes, conforme série histórica constante das Tabelas 17, 18 e 19:

- a) Atendimentos e assistência à comunidade interna e externa em assuntos relacionados à tecnologia, propriedade intelectual e transferência de tecnologia;
- b) Atendimentos à comunidade universitária pelo programa odontológico, Junta Médica Oficial, Medicina e Enfermagem do Trabalho, Serviços de Emergência;
- c) Apoio aos estudantes de baixa renda (bolsa-alimentação e permanência, vale-livros e moradia estudantil);
- d) Bolsas para monitoria nos cursos de graduação e pós-graduação, bolsas do Programa de Iniciação Científica, do Programa de Educação Tutorial, da Coordenação de Aperfeiçoamento de Pessoal de Nível Superior, do Conselho Nacional de Desenvolvimento Científico e Tecnológico, de Extensão e de Residência Médica;
- e) Atendimentos sociais à população do DF e de sua Região de Influência pelo Hospital Universitário, Decanato de Extensão, Centro de Seleção e de Promoção de Eventos, Faculdade de Educação Física, Faculdade de Educação, Instituto de Psicologia e Faculdade de Direito;
- f) Isenções concedidas: de taxa de inscrição em Vestibulares e Programa de Avaliação Seriada, cursos, taxas de ocupação de imóveis residenciais, artefatos de madeira ou ferro, entre outras.

Tabela 17 - Série histórica dos serviços gratuitos prestados pela FUB/UnB à população do Distrito Federal e de sua Região de Influência, 1998 a 2008

1- Indicadores	1998	1999	2000	2001	2002	2003	2004	2005	2006	2007	2008
1. HUB											
1.1 Pessoas atendidas em consultas (ambul. e emergência)	227.226			147.986	202.003		204.248	215.410	222.353	220.009	183.119
1.2 Internações realizadas	10.063			10.037	10.063		10.441	10.913	10.947	11.865	9.810
1.3 Cirurgias	6.342			4.762	4.445		5.848	6.559	6.386	5.775	6.021
1.4 Partos	1.886			1.521	1.539		1.304	1.402	1.403	867	1.083
1.5 Exames Patologia Clínica	289.469			433.482	600.980		635.859	767.389	863.986	766.116	743.217
2. Extensão											
2.1. Número de projetos de Ação Contínua	26	28	55	80	81	90	115	114	136	168	114
2.2 Bolsas de Projetos de Ação Contínua	103	101	120	274	339	273	287	328	201	200	184
2.3 Público nos Projetos de Ação Contínua	nd	nd	68.841	65.132	63.033	116.279	134.742	63.596	103.330	241.860	2206
2.4 Universidade Solidária	36	62	8.514	-	-	-	-	-	-	-	*
● atendidos	1.054	1.563	4.780	5.201	3.180	2.050	2.679	9.484	3.007	2.039	*
● alfabetizadores capacitados	50	73	214	222	122	82	123	99	149	136	*
3. CESPE											
3.1 Apoio ao ensino Fundamental				1.342		2.402	2.291	1.209	444	857	1118
● Participantes em Fóruns de Professores				692		1.349	1.797	883	284	808	488
● Participantes em Fóruns de Alunos				600		893	459	326	160	44	610
● Participantes em Fóruns de Pais				50		160	35	-	-	5	20
3.2 Isenções no Pagamento das Taxas de exame vestibular e PAS							3.863	2.705	2.707	6.226	4.576
3.3 Investimento em Educação Corporativa (sem envolvimento da SRH)							3.190	3.084	3.740	7.312	6.720
3.4 Ações Afirmativas				-		-	10.104	5.348	9.865	19.138	33.905
● Ingresso pelo sistema de quotas				-		-	386	577	568	623	718
● Apoio a Portadores de Necessidades Especiais (atendimentos)							9.718	4.771	9.297	18.515	33.187

Fonte: UnB/SPL - Anuário Estatístico de 1997 a 2006; DEX; CESPE; HUB, Tabulações Especiais para o Relatório Social, 2008. (Relatório Anual de Gestão de 2008)

Tabela 18 - Série histórica dos serviços gratuitos prestados pela FUB/UnB à população do Distrito Federal e de sua Região de Influência, 1998 a 2008
(Continuação da Tabela 17)

Atendimentos	1998	1999	2000	2001	2002	2003	2004	2005	2006	2007	2008
Faculdade de Educação Física ²	1.200	1.200	1.200	-	-	-	-	860	1.636	1.475	6.555
Projetos de Extensão de Ação Contínua	-	-	-	-	-	-	-	-	-	-	4.157
Cursos e Eventos de Extensão	-	-	-	-	-	-	-	-	-	-	598
Competições Esportivas	1.200	1.200	1.200	-	-	-	-	860	1.636	1.475	1.800
Faculdade de Educação	0	53	138	532	267	961	116	413	499	549	261
Ensino Especial - Deficientes											
Atendimento de apoio	nd	13	18	32	47	61	65	50	76	86	31
Laboratório de Atendimento aos Deficientes Visuais – N. de atendimentos											
²											
Curso de capacitação de tutores	nd	40	120	500	220	900	1,25	300	350	380	155
• Professores	0	0	0	0	0	0	50	63	73	83	38
• Atendimentos realizados	nd	nd	nd	nd	nd	nd	20	2	2	2	37
• Atendimentos realizados	nd	nd	nd	nd	nd	nd	30	61	71	81	0
Instituto de Psicologia	4.800	4.200	7.032	6.960	7.560	5.520	5.760	5.522	5.986	9.268	11.104
Atendimento CAEP ³	4.800	4.200	7.032	6.960	7.560	5.520	5.760	5.522	5.986	9.268	11.104
Faculdade de Direito	1999	2015	2135	1981	2520	2291	2154	2539	2226	1663	2048
Estagários	21	20	28	86	111	99	86	98	203	109	116
Pessoas atendidas	1.234	1.415	1.024	1.006	1.487	1.179	826	1.458	1.054	804	1089
Ações ajuizadas	256	184	328	248	283	276	333	239	264	213	223
Causas em andamento	308	215	284	248	260	278	329	258	231	226	278
Audiências realizadas	180	181	201	207	209	203	271	181	195	132	170
Sentenças proferidas	nd	nd	270	186	170	256	309	305	279	179	172

Fonte: FEF, FE, IP e FD, 2008 e Anuários Estatístico. (Relatório Anual de Gestão de 2008)

Notas:

1) Os programas/atendimento da FEF foram reformulados em 2008 em três categorias: Projetos de Extensão de Ação Contínua, Cursos e Eventos de Extensão e Competições Esportivas. Os dados do Relatório de Gestão de 2007 contemplam a série histórica de 1998 a 2007 cujos programas eram Oficinas Infantis, Terceira Idade, Atividades Comunitárias e Capacitação em Massoterapia. Observa-se que houve a manutenção apenas da série de Competições Esportivas.

2) O controle do Laboratório de Atendimento aos Deficientes Visuais considera o nº de atendimentos realizados e não por pessoas. Assim, vários atendimentos podem estar vinculados a 1 pessoa. Estão incluídos nos atendimentos os professores, especialistas, alunos e deficientes.

3) No ano de 2006 o atendimento do CAEP foi retificado pelo IP passando de 5.312 atendimentos para 5.986.

Tabela 19 - Série histórica dos subsídios concedidos pela FUB/UnB à comunidade universitária e à sociedade no período de 2002 a 2008

Demonstrativo do Subsídio	2002	2003	2004	2005	2006	2007	2008	%
1. Isenção de Taxa de Vestibulares/PAS	374.000	468.147	365.145	331.755	383.748	246.234	360.205	(3,7)
2. Isenção de Ppto. de taxa de cursos	32.370	7.308	297.678	153.163	292.648	63.646	103.864	220,9
3. Isenções parciais de serviços no RU	372.776	486.940	373.880	511.840	2.671.468	459.017	586.476	57,3
4. Isenções de Pagamentos de Taxas de ocupação	452.400	-	792.753	903.828	1.020.356	1.047.807	822.742	81,9
5. Pagamento de Condomínio	206.688	-	359.430	340.904	529.788	786.502	912.330	341,4
6. Subsídios da FUB p/ utilização de imóveis (Res. CD nº 17/2005)	-	-	-	-	-	-	47.970	-
7. Subsídios concedidos a docentes ocupantes de imóveis residenciais	2.434.874		2.684.533	2.787.024	3.353.449	4.761.690	5.225.413	114,6
8. Subsídios concedidos a técnico-administrativos ocupantes de imóveis residenciais	872.911	3.805.158	1.017.245	1.072.020	1.337.829	1.902.361	2.189.327	150,8
9. Subsídios concedidos a docentes, técnicos e alunos na aquisição de livros.	86.898	-	-	-	-	148.740	-	(100,0)
10. Subsídios concedidos a alunos carentes na aquisição de livros da EDU (Vale Livro)	9.800	-	-	-	-	-	-	(100,0)
11. Subsídios concedidos a moradia estudantil de graduação	-	-	-	46.048	-	-	78.974	-
12. Subsídios concedidos a moradia estudantil de pós-graduação	26.043	26.551	43.629	57.771	67.462	73.183	-	(100,0)
13. Concessão à comunidade universitária e/ou usuários externos na confecção de artefatos de madeira e/ou ferro.	-	-	-	-	-	197.000	149.788	
14. Subsídios concedidos a unidades da FUB ocupantes de imóveis comerciais - aluguéis	-	506.017	-	-	-	-	-	-
15. Subsídios concedidos a unidades da FUB ocupantes de imóveis comerciais - taxas de manutenção	-	189.557	-	-	-	-	-	-
16. Outros	145.093	43.173	451.730	837.189	1.243.186	1.256.962	1.307.270	801,0
Total Geral	5.013.853	5.532.851	6.386.023	7.041.542	10.899.934	10.943.142	11.784.359	135,0

Fonte: UnB: Sistema de Planejamento, 2008; UnB: Plano Anual de Atividades, 2008 (Relatório Anual de Gestão de 2008)

Nota:

1) No ano de 2003 o valor dos subsídios concedidos a Docentes e Técnicos, ocupantes de imóveis residenciais, está agregado.

Essas atividades são custeadas com recursos gerados pela própria Universidade, face à insuficiência de recursos do Tesouro para o atendimento integral dessas.

Um exemplo prático desse custeio por meio de recursos próprios é o das refeições servidas pelo Restaurante Universitário. Silva, Morgan e Diógenes⁴⁸ apud Souza (2007, p. 32) apuraram o custo da refeição do RU, cujo total é de R\$ 8,17 (oito reais e dezessete centavos) por refeição. Aos alunos de baixa renda⁴⁹ da Universidade são oferecidos os seguintes subsídios:

- a) Os do Grupo I (carentes) pagam R\$ 0,50 (cinquenta centavos);
- b) Os do Grupo II (semicarentes) pagam R\$ 1,00 (hum real);
- c) Os do Grupo III (alunos sem bolsa, professores e técnicos) pagam R\$ 2,50 (dois reais e cinquenta centavos);
- d) Visitantes pagam o valor máximo, R\$ 5,00 (cinco reais);
- e) Cortesias oferecidas ao Gabinete do Reitor, à Associação dos Pais e Amigos dos Excepcionais, aos servidores do RU e aos colaboradores do CESPE.

No ano de 2008, a receita do RU⁵⁰ com a venda de tíquetes foi de R\$ 1,5 milhão e a despesa foi de R\$ 6,5 milhões, gerando um déficit de aproximadamente R\$ 5 milhões. Pelo cálculo, apenas 23% da receita é suficiente para o financiamento da despesa, cujo déficit de 77% é coberto com recursos próprios gerados pela própria universidade. A despesa compreende material de consumo e pessoal, não englobando as despesas com água e esgoto, energia elétrica, telefone e depreciação do período.⁵¹ Ressalta-se, que nos demais anos, o RU apurou déficit.

Considerando que os recursos destinados pelo Governo Federal/MEC para o financiamento do ensino superior têm sido insuficientes, **a questão da pesquisa é:** como a receita própria tem contribuído para a manutenção e o cumprimento da função social da FUB?

⁴⁸ Esses autores contribuíram para o desenvolvimento de um modelo para apuração do custo por refeição produzida no Restaurante Universitário da Universidade de Brasília.

⁴⁹ Os alunos são classificados de acordo com pesquisa sócio-econômica realizada por assistentes sociais do Decanato de Assuntos Comunitários.

⁵⁰ Informações constantes da Tabela 12.06 do Relatório Anual de Gestão de 2008. Disponível em: <http://www.spl.unb.br/documentos/indexgestao.asp>.

⁵¹ Informações contidas na dissertação: Análise do desempenho financeiro e a opinião dos usuários e não-usuários do serviço de alimentação: estudo de caso do Restaurante Universitário da Universidade de Brasília -UnB/ Francisca Aparecida de Souza. - 2007. Disponível em: http://e-groups.unb.br/cca/pos-graduacao/mestrado/dissertacoes/dissert_arquivos/mest_dissert_126.pdf.

4.6 A representatividade da receita própria da FUB em relação à das universidades públicas federais

Conforme mencionado anteriormente, as receitas próprias estão demonstradas na LOA pela fonte 250 e 280, constante do seu Volume V. Para elaboração do estudo foi considerada apenas a fonte 250, que é a fonte que possui o maior volume de recursos arrecadados.

As outras fontes de recursos mais comuns, constantes da LOA de 2005 a 2008, que financiam as despesas da FUB são provenientes do Tesouro e de Convênios e Portarias, e são as seguintes:

- a) 100 - Recursos Ordinários, que financiam em grande parte as Despesas com Pessoal;
- b) 112 - Recursos destinados à manutenção e desenvolvimento do ensino;
- c) 113 - Contribuição do Salário-Educação;
- d) 151 - Contribuição Social sobre o Lucro Líquido das Pessoas Jurídicas;
- e) 153 - Contribuição para Financiamento da Seguridade Social – COFINS;
- f) 156 - Contribuição do Servidor para o Plano de Seguridade Social do Servidor Público;
- g) 169 - Contribuição Patronal para o Plano de Seguridade Social do Servidor Público;
- h) 280 - Recursos Próprios Financeiros.

Pela análise da Tabela 20, verifica-se que a receita própria da FUB (fonte 250) em relação à fonte 112 (recursos destinados à manutenção e desenvolvimento do ensino), incluindo pessoal, representa, em média, 81,8%, enquanto que das universidades, representa 4,6%, incluindo a FUB.

Tabela 20 - Dotação atualizada da FUB na fonte 112 e subfunção Ensino Superior no período de 2005 a 2008

Instituição	2005		2006		2007		2008	
	Dotação Autorizada (Fonte 112)	Dotação Autorizada (Fonte 250)	Dotação Autorizada (Fonte 112)	Dotação Autorizada (Fonte 250)	Dotação Autorizada (Fonte 112)	Dotação Autorizada (Fonte 250)	Dotação Autorizada (Fonte 112)	Dotação Autorizada (Fonte 250)
	Subfunção Ensino Superior (incluindo pessoal)							
FUNDAÇÃO UNIVERSIDADE DE BRASÍLIA	245.402.130	170.777.908	228.803.706	189.380.446	264.819.179	233.917.707	345.230.853	298.974.830
Percentual Fonte 250/112	69,6		82,8		88,3		86,6	
Média do Percentual da Fonte 250/112	81,8							

Fonte: Elaboração própria com base nos dados do SIAFI Gerencial disponibilizados pela STN/CCONT

Tabela 21 - Proporção da fonte 250 em relação à fonte 112 das universidades públicas na subfunção Ensino Superior no período de 2005 a 2008

N.	Código SIAFI/ Denominação		Média
			% Fonte 250/112 Subfunção Ensino Superior
1	26230	FUND.UNIVERSIDADE FEDERAL VALE SAO FRANCISCO	0,3
2	26231	UNIVERSIDADE FEDERAL DE ALAGOAS	2,3
3	26232	UNIVERSIDADE FEDERAL DA BAHIA	5,4
4	26233	UNIVERSIDADE FEDERAL DO CEARA	2,7
5	26234	UNIVERSIDADE FEDERAL DO ESPIRITO SANTO	6,0
6	26235	UNIVERSIDADE FEDERAL DE GOIAS	4,1
7	26236	UNIVERSIDADE FEDERAL FLUMINENSE	4,6
8	26237	UNIVERSIDADE FEDERAL DE JUIZ DE FORA	3,9
9	26238	UNIVERSIDADE FEDERAL DE MINAS GERAIS	5,0
10	26239	UNIVERSIDADE FEDERAL DO PARA	1,4
11	26240	UNIVERSIDADE FEDERAL DA PARAIBA	1,3
12	26241	UNIVERSIDADE FEDERAL DO PARANA	4,1
13	26242	UNIVERSIDADE FEDERAL DE PERNAMBUCO	3,6
14	26243	UNIVERSIDADE FEDERAL DO RIO GRANDE DO NORTE	2,5
15	26244	UNIVERSIDADE FEDERAL DO RIO GRANDE DO SUL	3,6
16	26245	UNIVERSIDADE FEDERAL DO RIO DE JANEIRO	1,9
17	26246	UNIVERSIDADE FEDERAL DE SANTA CATARINA	4,7
18	26247	UNIVERSIDADE FEDERAL DE SANTA MARIA	2,4
19	26248	UNIVERSIDADE FEDERAL RURAL DE PERNAMBUCO	1,5
20	26249	UNIVERSIDADE FEDERAL RURAL DO RIO DE JANEIRO	3,0
21	26250	UNIVERSIDADE FEDERAL DE RORAIMA	0,9
22	26251	FUNDACAO UNIVERSIDADE FEDERAL DO TOCANTINS	0,6
23	26252	UNIVERSIDADE FEDERAL DE CAMPINA GRANDE	1,0
24	26253	UNIVERSIDADE FEDERAL RURAL DA AMAZONIA	0,6
25	26254	UNIVERSIDADE FEDERAL DO TRIANGULO MINEIRO	1,2
26	26255	UNIVERSIDADE FED.VALES JEQUITINHONHA E MUCURI	3,4
27	26258	UNIVERSIDADE TECNOLOGICA FEDERAL DO PARANA	1,5
28	26260	UNIVERSIDADE FEDERAL DE ALFENAS	4,5
29	26261	UNIVERSIDADE FEDERAL DE ITAJUBA	1,3
30	26262	UNIVERSIDADE FEDERAL DE SAO PAULO	3,8
31	26263	UNIVERSIDADE FEDERAL DE LAVRAS	4,0
32	26264	UNIVERSIDADE FEDERAL RURAL DO SEMI-ARIDO/RN	1,4
33	26266	FUNDACAO UNIVERSIDADE FEDERAL DO PAMPA	0,0
34	26268	FUNDACAO UNIVERSIDADE FEDERAL DE RONDONIA	4,3
35	26269	FUNDACAO UNIVERSIDADE DO RIO DE JANEIRO	3,0
36	26270	FUNDACAO UNIVERSIDADE DO AMAZONAS	4,0
37	26271	FUNDACAO UNIVERSIDADE DE BRASILIA	81,8
38	26272	FUNDACAO UNIVERSIDADE DO MARANHAO	5,9
39	26273	FUNDACAO UNIVERSIDADE DO RIO GRANDE - RS	2,6
40	26274	FUNDACAO UNIVERSIDADE FEDERAL DE UBERLANDIA	3,1
41	26275	FUNDACAO UNIVERSIDADE FEDERAL DO ACRE	1,6
42	26276	FUNDACAO UNIVERSIDADE FEDERAL DE MATO GROSSO	6,0
43	26277	FUNDACAO UNIVERSIDADE FEDERAL DE OURO PRETO	4,9
44	26278	FUNDACAO UNIVERSIDADE FEDERAL DE PELOTAS	2,8
45	26279	FUNDACAO UNIVERSIDADE FEDERAL DO PIAUI	4,0
46	26280	FUNDACAO UNIVERSIDADE FEDERAL DE SAO CARLOS	2,3
47	26281	FUNDACAO UNIVERSIDADE FEDERAL DE SERGIPE	3,9
48	26282	UNIVERSIDADE FEDERAL DE VICOSA	4,7
49	26283	FUNDACAO UNIVERSIDADE FEDERAL DE MATO G. SUL	3,1
50	26284	FUN.UNIV.FED.DE CIENCIAS DA SAUDE DE P.ALEGRE	2,1
51	26285	FUNDACAO UNIVERSIDADE FEDERAL DE S.J.DEL-REI	2,6
52	26286	FUNDACAO UNIVERSIDADE FEDERAL DO AMAPA	4,0
53	26350	FUNDACAO UNIVERSIDADE FED. DA GRANDE DOURADOS	0,4
54	26351	UNIVERSIDADE FEDERAL DO RECONCAVO DA BAHIA	3,2
55	26352	FUNDACAO UNIVERSIDADE FEDERAL DO ABC	0,8

Fonte: Elaboração própria com base nos dados do SIAFI Gerencial disponibilizados pela STN/CCONT

Já pela análise das Tabela 22, verifica-se que a receita própria da FUB em relação à fonte 112 (recursos destinados à manutenção e desenvolvimento do ensino), excluindo pessoal, representa, em média, 428,6%, do orçamento da fonte 112, na subfunção Ensino Superior.

Tabela 22 - Proporção da fonte 250 em relação à fonte 112 da FUB na subfunção Ensino Superior no período de 2005 a 2008

Instituição	2005		2006		2007		2008	
	Dotação Autorizada (Fonte 112)	Dotação Autorizada (Fonte 250)	Dotação Autorizada (Fonte 112)	Dotação Autorizada (Fonte 250)	Dotação Autorizada (Fonte 112)	Dotação Autorizada (Fonte 250)	Dotação Autorizada (Fonte 112)	Dotação Autorizada (Fonte 250)
	Subfunção Ensino Superior (excluindo pessoal)							
FUNDAÇAO UNIVERSIDADE DE BRASILIA	35.453.230	170.697.908	45.537.165	189.250.223	46.776.296	233.787.705	94.126.667	298.824.830
Percentual Fonte 250/112	481,5		415,6		499,8		317,5	
Média	428,6							

Fonte: Elaboração própria com base nos dados do SIAFI Gerencial disponibilizados pela STN/CCONT

Notas:

1) No total dos recursos da fonte 112, referente a 2008, estão computados os recursos destinados pelo Governo Federal/MEC para os projetos de expansão dos campi de Planaltina, Gama e Ceilândia, que juntos totalizaram R\$ 23.798.824.

2) Valores Nominais

4.7 Os recursos destinados à FUB nas fontes 112 e 250 para o financiamento do ensino superior

A Tabela 23 e o Gráfico 9 apresentam os recursos previstos na LOA nas fontes 112 e 250, bem como o total do orçamento na subfunção Ensino Superior, destinado ao financiamento das despesas de custeio e de investimentos.

Verifica-se que o volume dos recursos próprios, em média, supera o montante dos recursos destinados pelo Governo Federal/MEC, na fonte 112 (excluindo pessoal), em 428,6%.

Tabela 23 - Proporção da fonte 250 em relação à fonte 112 da FUB incluindo e excluindo pessoal na subfunção Ensino Superior no período de 2005 a 2008

Anos	Total do Orçamento FUB na Fonte 112, subfunção Ensino Superior, incluindo Pessoal	Total do Orçamento da FUB na Fonte 250	Total do Orçamento FUB na Fonte 112, subfunção Ensino Superior, excluindo Pessoal	% Fonte 250/Total Orçamento na Fonte 112, incluindo Pessoal	% Fonte 250/112, excluindo Pessoal
2005	245.402.130	170.697.908	35.453.230	69,6	481,5
2006	228.803.706	189.250.223	45.537.165	82,7	415,6
2007	264.819.179	233.787.705	46.776.296	88,3	499,8
2008	345.230.853	298.824.830	94.126.667	86,6	317,5
Média	271.063.967	223.140.167	55.473.340	81,8	428,6

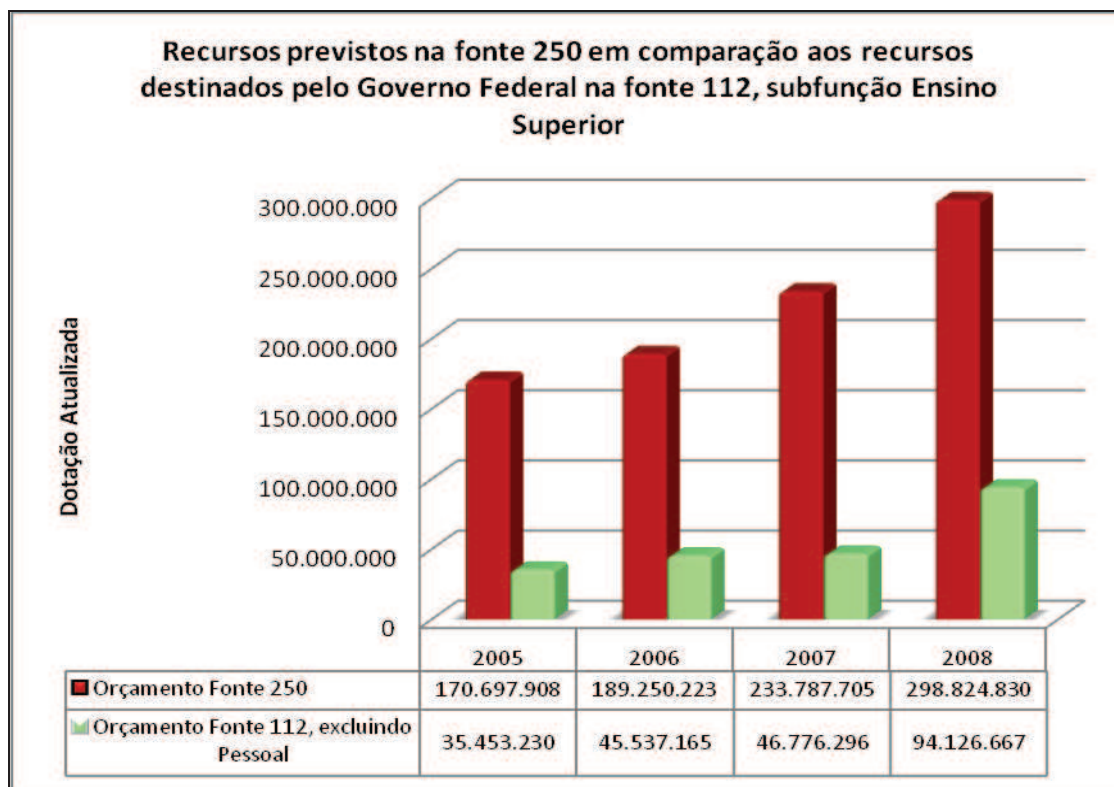
Fonte: Elaboração própria com base nos dados do SIAFI Gerencial disponibilizados pela STN/CCONT

Notas:

1) No total dos recursos da fonte 112, referentes a 2008, estão computados os recursos destinados pelo Governo Federal/MEC para os projetos de expansão dos campi de Planaltina, Gama e Ceilândia, que juntos totalizaram R\$ 23.798.824.

2) Os valores constantes desta tabela divergem dos valores da Tabela 24, 25 e 26 (Dotação por elemento de despesa), porque nestas não estão computados, por elemento de despesa, os recursos oriundos de convênios, portarias e descentralizações, os quais são classificados quando da execução da respectiva despesa.

3) Valores Nominais



Fonte: Elaboração própria com base nos dados do SIAFI Gerencial disponibilizados pela STN/CCONT

Gráfico 9 - Representatividade do orçamento da FUB na fonte 112 excluindo pessoal em relação à fonte 250 no período de 2005 a 2008

4.8 Os recursos destinados à FUB nas fontes 112 e 250, para o financiamento do ensino superior, por elemento de despesa

As Tabelas 24 e 25 apresentam o total dos recursos destinados ao financiamento das despesas da FUB nas fontes 112 e 250, por elemento de despesa/objeto de gasto.

Verifica-se que, na fonte 112, os recursos concentraram-se mais nos elementos referentes aos gastos com pessoal, quais sejam:

- a) Vencimentos e Vantagens Fixas – Pessoal Civil, com 64,1%;
- b) Sentenças Judiciais, com 10,9%;
- c) Outros Serviços de Terceiros – Pessoa Jurídica, com 6,8%;
- d) Obrigações Patronais, com 4,3% e
- e) Locação de Mão-de-Obra, com 3,2%.

Ressalta-se que no ano de 2007 não foram destinados recursos da fonte 112 para Investimentos, representados pelas Obras e Instalações e Equipamentos e Material Permanente, cujos gastos dessa natureza foram realizados integralmente com recursos próprios.

Tabela 24 - Dotação atualizada por elemento de despesa na fonte 112 e subfunção Ensino Superior da FUB no período de 2005 a 2008

Código	Descrição do Elemento de Despesa	Dotação Atualizada da FUB na fonte 112, subfunção Ensino Superior, por elemento de despesa								
		2005	%	2.006	%	2.007	%	2.008	%	Média %
01	APOSENTADORIAS E REFORMAS	9.301	0,0		0,0		0,0		0,0	0,0
04	CONTRATACAO POR TEMPO DETERMINADO - PES.CIVIL	4.559.956	1,9	4.838.391	2,1	5.000.000	1,9	4.298.080	1,3	1,8
08	OUTROS BENEFICIOS ASSISTENCIAIS		0,0	144.744	0,1	180.000	0,1	141.729	0,0	0,0
11	VENCIMENTOS E VANTAGENS FIXAS - PESSOAL CIVIL	142.011.368	58,7	148.286.275	64,8	178.845.209	67,5	209.842.399	65,3	64,1
13	OBRIGACOES PATRONAIS	38.306.549	15,8	1.013.894	0,4	1.497.193	0,6	837.305	0,3	4,3
14	DIARIAS - PESSOAL CIVIL	242.471	0,1	352.152	0,2	295.290	0,1	291.675	0,1	0,1
16	OUTRAS DESPESAS VARIÁVEIS - PESSOAL CIVIL	170.097	0,1	418.799	0,2	376.508	0,1	562.928	0,2	0,1
18	AUXILIO FINANCEIRO A ESTUDANTES	3.259.695	1,3	5.032.322	2,2	4.446.764	1,7	3.469.001	1,1	1,6
20	AUXILIO FINANCEIRO A PESQUISADORES	900	0,0	32.344	0,0	2.000	0,0	395.342	0,1	0,0
30	MATERIAL DE CONSUMO	3.342.588	1,4	2.882.230	1,3	3.833.682	1,4	5.418.251	1,7	1,4
33	PASSAGENS E DESPESAS COM LOCOMOCAO	478.761	0,2	554.783	0,2	810.707	0,3	1.060.750	0,3	0,3
36	OUTROS SERVICOS DE TERCEIROS PESSOA FISICA	3.322.217	1,4	3.602.891	1,6	5.683.186	2,1	11.629.134	3,6	2,2
37	LOCACAO DE MAO-DE-OBRA	1.594.231	0,7	9.397.260	4,1	10.046.582	3,8	13.297.870	4,1	3,2
39	OUTROS SERVICOS DE TERCEIROS-PESSOA JURIDICA	15.170.215	6,3	20.681.030	9,0	13.832.392	5,2	20.835.276	6,5	6,8
41	CONTRIBUICOES		0,0		0,0		0,0	55.032	0,0	0,0
47	OBRIGACOES TRIBUTARIAS E CONTRIBUTIVAS	2.223.598	0,9	2.452.997	1,1	4.071.044	1,5	4.215.451	1,3	1,2
51	OBRAS E INSTALACOES	1.831.437	0,8		0,0	107.522	0,0	2.399.395	0,7	0,4
52	EQUIPAMENTOS E MATERIAL PERMANENTE	579.643	0,2		0,0	2.137.478	0,8	6.419.721	2,0	0,8
91	SENTENCAS JUDICIAIS	22.728.434	9,4	28.123.727	12,3	29.931.201	11,3	33.639.626	10,5	10,9
92	DESPESAS DE EXERCICIOS ANTERIORES	2.109.446	0,9	777.887	0,3	3.509.992	1,3	2.571.990	0,8	0,8
93	INDENIZACOES E RESTITUICOES	134.514	0,1	209.596	0,1	211.048	0,1	169.552	0,1	0,1
TOTAL		242.075.421	100,0	228.801.320	100,0	264.817.799	100,0	321.550.508	100,0	100,0

Fonte: Elaboração própria com base nos dados do SIAFI Gerencial disponibilizados pela STN/CCONT

Nota: Valores Nominiais

Na FUB, os recursos próprios financiam tanto os gastos de custeio (exceto pessoal) quanto os gastos com investimentos, conforme descrição abaixo:

- Material de Consumo;
- Diárias e Passagens;
- Auxílio Financeiro a Estudantes, que incluem: bolsa-alimentação e bolsa-permanência para alunos classificados como baixa renda pela pesquisa sócio-econômica realizada pelo Decanato de Assuntos Comunitários (DAC); vale-

livro, que corresponde a um desconto de 10% na compra de livros publicados pela Editora Universidade de Brasília;

- d) Auxílio Financeiro a Pesquisadores;
- e) Serviços de Terceiros – Pessoa Física, que incluem em sua maioria, a retribuição aos colaboradores do CESPE pela realização de concursos públicos e avaliações de ensino no país;
- f) Serviços de Terceiros - Pessoa Jurídica, que incluem, entre outras, despesas com: locação de imóveis para aplicação das provas de concursos públicos, serviços gráficos e editoriais, de telecomunicações, de limpeza e conservação, de energia elétrica, de água e esgoto, manutenção e conservação de máquinas e equipamentos;
- g) Bolsas de trabalho, extensão, Programa de Iniciação Científica (PIBIC);
- h) Estágio técnico;
- i) Impostos, como IPTU e IPVA.

A Tabela 25 apresenta o total dos recursos destinados ao financiamento das despesas da FUB na fonte 250, por elemento de despesa/objeto de gasto.

Verifica-se que, na fonte 250, os recursos concentraram-se mais nos seguintes elementos, nesta ordem:

- a) Outros Serviços de Terceiros – Pessoa Física, com 38,8%;
- b) Outros Serviços de Terceiros – Pessoa Jurídica, com 21,4%;
- c) Obras e Instalações, com 10,8%;
- d) Material de Consumo, com 4,9% e
- e) Equipamentos e Material Permanente, com 4,6%.

Tabela 25 - Dotação atualizada por elemento de despesa na fonte 250 e subfunção Ensino Superior da FUB no período de 2005 a 2008

Código	Descrição do Elemento de Despesa	Dotação Atualizada da FUB na fonte 250, subfunção Ensino Superior, por elemento de despesa								
		2005	%	2006	%	2007	%	2008	%	Média %
04	CONTRATACAO POR TEMPO DETERMINADO - PES.CIVIL	197	0,0	9.140	0	12.020	0	3.764	0,0	0,0
14	DIARIAS - PESSOAL CIVIL	2.378.231	1,5	1.925.372	1	4.337.603	2	3.303.261	1,2	1,4
18	AUXILIO FINANCEIRO A ESTUDANTES	3.942.548	2,4	2.339.601	1	4.218.344	2	3.103.180	1,1	1,7
20	AUXILIO FINANCEIRO A PESQUISADORES	2.528.126	1,6	1.907.057	1	2.806.604	1	1.303.943	0,5	1,1
30	MATERIAL DE CONSUMO	8.522.649	5,3	8.881.601	5	10.353.916	5	12.401.906	4,5	4,9
32	MATERIAL DE DISTRIBUICAO GRATUITA		0,0		-		-		0,0	0,0
33	PASSAGENS E DESPESAS COM LOCOMOCAO	7.597.549	4,7	5.076.752	3	8.709.841	4	12.680.691	4,6	4,1
35	SERVICOS DE CONSULTORIA		0,0		-	3.900	0	39.300	0,0	0,0
36	OUTROS SERVICOS DE TERCEIROS PESSOA FISICA	52.349.337	32,3	66.025.614	40	89.561.058	39	118.714.737	43,3	38,8
37	LOCACAO DE MAO-DE-OBRA	150.395	0,1	5.295.283	3	5.461.961	2	10.174.195	3,7	2,4
39	OUTROS SERVICOS DE TERCEIROS-PESSOA JURIDICA	54.206.575	33,4	32.319.448	20	40.482.572	18	40.568.893	14,8	21,4
41	CONTRIBUICOES		0,0		-		-	13.500	0,0	0,0
47	OBRIGACOES TRIBUTARIAS E CONTRIBUTIVAS	11.225.033	6,9	13.396.496	8	18.601.075	8	24.334.050	8,9	8,0
51	OBRAS E INSTALACOES	10.791.920	6,6	18.869.291	12	31.239.584	14	31.144.588	11,4	10,8
52	EQUIPAMENTOS E MATERIAL PERMANENTE	8.348.663	5,1	6.403.855	4	10.068.680	4	13.195.172	4,8	4,6
62	AQUISICAO DE BENS PARA REVENDA	80.000	0,0	130.223	0	130.000	0	150.000	0,1	0,1
67	DEPOSITOS COMPULSORIOS	6.792	0,0	15.300	0		-		0,0	0,0
92	DESPESAS DE EXERCICIOS ANTERIORES	128.5667	0,1	1.129.437	1	906.328	0	2.315.646	0,8	0,5
93	INDENIZACOES E RESTITUICOES	30.5623	0,0		-	420.611	0	771.781	0,3	0,1
TOTAL		162.287.144	100,0	163.724.469	100,0	227.314.096	100,0	274.218.608	100,0	100,0

Fonte: Elaboração própria com base nos dados do SIAFI Gerencial disponibilizados pela STN/CCONT

Nota: Valores Nominais

Em suma, pelos dados da Tabela 26, verifica-se que no período de 2005 a 2008, o Governo Federal/MEC destinou para o ensino superior (por elemento de despesa) em média, 43,5%, de recursos para custeio e investimentos na fonte 112, ficando mais da metade (56,5%) por conta dos recursos próprios da FUB.

Tabela 26 - Resumo da dotação atualizada por elemento de despesa nas fontes 112 e 250 e subfunção Ensino Superior da FUB no período de 2005 a 2008

Fontes	Dotação Atualizada da FUB nas fontes 112 e 250, subfunção Ensino Superior								
	2005	%	2006	%	2007	%	2008	%	Média %
Fonte 250	162.287.144	40,1	163.724.469	41,7	227.314.096	46,2	274.218.608	46,0	43,5
Fonte 112	242.075.421	59,9	228.801.320	58,3	264.817.799	53,8	321.550.508	54,0	56,5
Total	404.362.565	100,0	392.525.789	100,0	492.131.895	100,0	595.769.115	100,0	100,0

Fonte: Elaboração própria com base nos dados do SIAFI Gerencial disponibilizados pela STN/CCONT

Nota: Valores Nominiais

4.9. O financiamento das despesas de custeio da FUB na subfunção ensino superior (fontes 112 e 250)

A Tabela 27 apresenta o montante da dotação destinada à FUB para o financiamento das despesas de custeio, exceto pessoal, nas fontes 112 e 250. Verifica-se que, do total dessas despesas, o Governo Federal/MEC destinou, em média, 32,0%, ficando a maior parte por conta dos recursos próprios da FUB (68,0%).

Por outro lado, comparando o montante da fonte 250 em relação ao montante da fonte 112, verifica-se que aquela supera o volume de recursos da fonte 112, em 309,6%. Para efeito de comparação, as despesas com pessoal foram excluídas, tendo em vista que a fonte 250 não financia despesas nessa rubrica.

Tabela 27 - Dotação atualizada da FUB para custeio nas fontes 112 e 250 na subfunção Ensino Superior, no período de 2005 a 2008

Anos	Dotação para Custeio, subfunção Ensino Superior, exceto Pessoal (Fonte 112)	Dotação para Custeio, subfunção Ensino Superior (Fonte 250)	Total Dotação para Custeio (Fonte 112+250) Subfunção Ensino Superior	% Fonte 250/Total	% Fonte 112/Total	% Fonte 250/112
2005	29.858.230	14.322.358	44.180.588	32,4	67,6	48,0
2006	37.837.165	147.675.737	185.512.902	79,6	20,4	390,3
2007	42.976.296	185.735.137	228.711.433	81,2	18,8	432,2
2008	66.552.996	244.874.830	311.427.826	78,6	21,4	367,9
Média	44.306.172	148.152.016	192.458.187	68,0	32,0	309,6

Fonte: Elaboração própria com base nos dados do SIAFI Gerencial disponibilizados pela STN/CCONT

Nota: Valores Nominiais

4.10 O financiamento das despesas de investimentos da FUB na subfunção ensino superior (fontes 112 e 250)

A Tabela 28 apresenta o montante da dotação destinada à FUB para o financiamento das despesas de investimentos, nas fontes 112 e 250. Verifica-se que, do total dessas despesas, o Governo Federal/MEC destinou, em média, 18,4%, ficando a maior parte por conta dos recursos próprios da FUB (81,6%).

Por outro lado, comparando o montante da fonte 250 em relação ao montante da fonte 112, verifica-se que aquela supera o volume de recursos da fonte 112 em 622,8%.

Tabela 28 - Dotação atualizada da FUB para Investimentos nas fontes 112 e 250 na subfunção Ensino Superior no período de 2005 a 2008

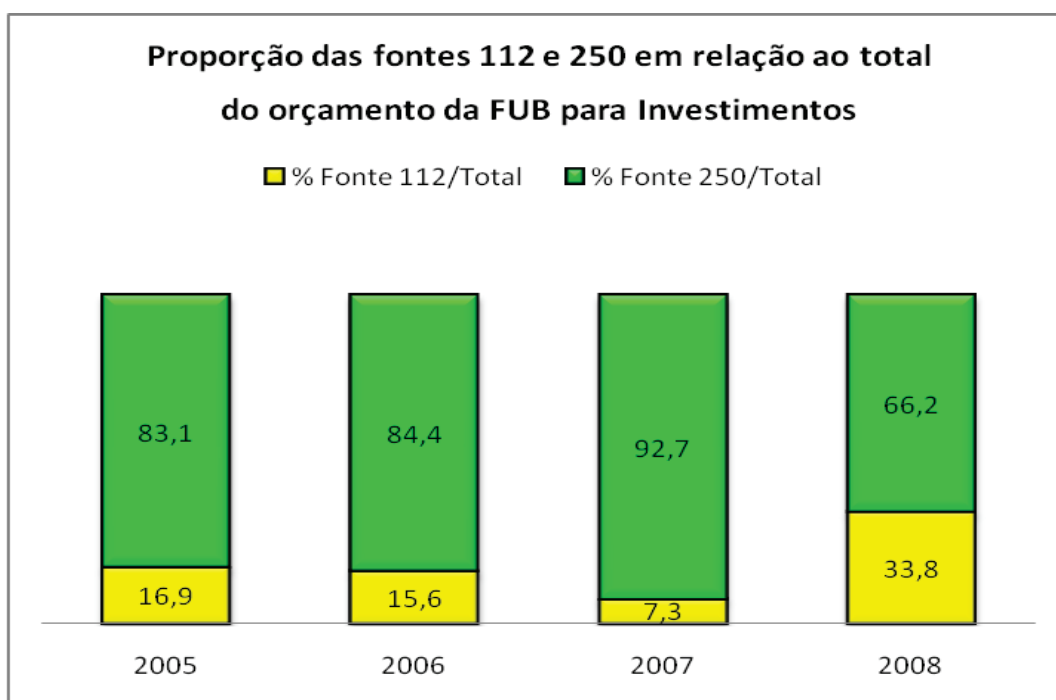
Anos	Investimentos (Fonte 112), Subfunção Ensino Superior	Investimentos (Fonte 250) Subfunção Ensino Superior	Total dos Investimentos Subfunção Ensino Superior	% Fonte 112/Total	% Fonte 250/Total	% Fonte 250/112
2005	5.595.000	27.474.400	33.069.400	16,9	83,1	491,1
2006	7.700.000	41.574.486	49.274.486	15,6	84,4	539,9
2007	3.800.000	48.052.570	51.852.570	7,3	92,7	1264,5
2008	27.573.671	53.950.000	81.523.671	33,8	66,2	195,7
Média	11.167.168	42.762.864	53.930.032	18,4	81,6	622,8

Fonte: Elaboração própria com base nos dados do SIAFI Gerencial disponibilizados pela STN/CCONT

Nota: Valores Nominiais

Verifica-se, pelo Gráfico 10, que no ano de 2008 houve uma elevação do montante de recursos da fonte 112 para investimentos (passando de 7,3% em 2007 para 33,8% em 2008).

Tal incremento pode ser justificado pela alocação de recursos pelo MEC para os projetos de expansão dos *campi* de Planaltina, Gama e Ceilândia, que juntos totalizaram R\$ R\$ 23.798.824, conforme demonstrado na Figura 1 pelos códigos dos projetos 1073.10FM, 1073.10FP e 1073.10FQ. Caso não houvesse esses projetos, o Governo teria destinado um montante menor do que o de 2007, correspondendo a R\$ 3.774.847.



Fonte: Elaboração própria com base nos dados do SIAFI Gerencial disponibilizados pela STN/CCONT

Gráfico 10 - Proporção das fontes 112 e 250 em relação ao total do orçamento da FUB para Investimentos na subfunção Ensino Superior no período de 2005 a 2008

Orgão: 26000 Ministério da Educação Unidade: 26271 Fundação Universidade de Brasília Quadro dos Créditos Orçamentários									
R\$ 1,00									
Recursos de todas as Fontes									
Programática	Programa/Ação/Produto/Localização	Funcional	Ref	GND	RP	Mod	IU	Pte	Valor
1073.4008 -0053	Ensino - No Distrito Federal								
	Volume disponibilizado (unidade) 8.000	F	3	2	90	0	112		200.000
		F	3	2	90	0	250		200.000
1073.4009	Funcionamento de Cursos de Graduação	12 364							445.732.250
1073.4009 -0053	Funcionamento de Cursos de Graduação - No Distrito Federal								445.731.250
	Aluno matriculado (unidade) 22.269	F	1	1	90	0	100		7.566.564
		F	1	1	90	0	112		222.747.406
		F	1	1	91	0	112		2.680.000
		F	3	2	90	0	112		40.117.104
		F	3	2	90	0	250		126.119.506
		F	3	2	90	0	280		3.770.730
		F	3	2	91	0	112		3.729.940
		F	3	2	91	0	250		8.000.000
		F	4	2	90	0	112		1.000.000
		F	4	2	90	0	250		29.850.000
		F	5	2	90	0	250		150.000
1073.4086	Funcionamento dos Hospitais de Ensino	12 302							1.557.205
1073.4086 -0053	Funcionamento dos Hospitais de Ensino - No Distrito Federal								1.557.205
	Unidade mantida (unidade) 1	S	3	2	90	0	100		1.200.000
		S	3	2	90	0	250		297.205
		S	4	2	90	0	250		60.000
1073.6328	Universidade Aberta e a Distância	12 364							7.000.000
1073.6328 -0053	Universidade Aberta e a Distância - No Distrito Federal								7.000.000
	Vaga disponibilizada (unidade) 6.500	F	3	2	90	0	250		6.240.000
		F	3	2	91	0	250		690.000
		F	4	2	90	0	250		100.000
Projetos									44.298.824
1073.10FM	Expansão do Ensino Superior - Campus de Planaltina	12 364							4.052.700
1073.10FM-0053	Expansão do Ensino Superior - Campus de Planaltina - No Distrito Federal								4.052.700
	Vaga disponibilizada (unidade) 1.480	F	3	2	90	0	112		1.022.700
		F	3	2	91	0	112		30.000
		F	4	2	90	0	112		3.000.000
1073.10FP	Expansão do Ensino Superior - Campus do Gama	12 364							1.652.700
1073.10FP-0053	Expansão do Ensino Superior - Campus do Gama - No Distrito Federal								1.652.700
	Vaga disponibilizada (unidade) 480	F	3	2	90	0	112		1.122.700
		F	3	2	91	0	112		30.000
		F	4	2	90	0	112		500.000
1073.10FQ	Expansão do Ensino Superior - Campus de Ceilândia	12 364							18.093.424
1073.10FQ-0053	Expansão do Ensino Superior - Campus de Ceilândia - No Distrito Federal								18.093.424
	Vaga disponibilizada (unidade) 490	F	3	2	90	0	112		1.022.700
		F	3	2	91	0	112		30.000
		F	4	2	90	0	112		17.040.724
1073.7L83	Ampliação da Infra-Estrutura Física de Instituições Federais de Ensino Superior	12 364							1.500.000
1073.7L83-0082	Ampliação da Infra-Estrutura Física de Instituições Federais de Ensino Superior - Centro de Estudos Avançados do Cerrado - Alto Paraíso de Goiás - GO								1.500.000
	Unidade construída/ ampliada (unidade) 1	F	4	2	90	0	112		1.500.000
1073.7321	Construção do Instituto de Ciências Biológicas da Fundação Universidade de Brasília	12 364							19.000.000
1073.7321-0053	Construção do Instituto de Ciências Biológicas da Fundação Universidade de Brasília - No Distrito Federal								19.000.000
	Edifício construído com 24.709 m² (% de execução física) 59	F	4	2	90	0	250		19.000.000

Fonte: LOA (Lei nº 11.647/2008, Volume V, p. 208.)

Figura 01 Detalhamento das ações governamentais da FUB de 2008 referentes aos projetos de expansão dos campi de Ceilândia, Gama e Planaltina

4.11 A proporção da dotação com pessoal e da receita própria em relação ao total do orçamento da FUB

As despesas referentes a Pessoal e Encargos Sociais são custeadas integralmente por recursos do Tesouro, embora grande parte seja financiada pela fonte 112 (recursos destinados à manutenção e desenvolvimento do ensino superior).

No período de 2005 a 2008, as despesas com pessoal na subfunção Ensino Superior representaram 83,3%, em média, do total dos recursos da fonte 112, restando para o custeio e investimentos, apenas 16,7%. Os gastos com pessoal compreendem as seguintes rubricas:

- a) ativos;
- b) inativos;
- c) precatórios;
- d) sentenças judiciais;
- e) contribuição da União para o Programa de Seguridade Social do Servidor;
- f) despesas com professor temporário (Lei nº 8.745/93) e
- g) programas específicos⁵² de custeio (assistência médica e odontológica, auxílio-alimentação, auxílio-transporte e auxílio pré-escolar).

Pela análise da Tabela 29, verifica-se que os gastos com pessoal na subfunção Ensino Superior, corresponderam a uma média de 45,5% do total do orçamento da FUB nessa mesma subfunção.

Partindo do fato de que as despesas com pessoal e encargos sociais constituem obrigação do Governo Federal/MEC, uma vez que os funcionários da FUB são servidores públicos federais, e excluindo este gasto do orçamento da FUB, obtém-se o total dos recursos destinados aos investimentos e ao custeio das atividades da instituição. Deste total (54,5%), a FUB destinou em média, 78,4% dos seus recursos próprios para o financiamento de tais despesas, ficando a cargo do Governo Federal/MEC apenas os 21,6% restantes.

⁵² Programas específicos é uma designação adotada pela FUB que consta da proposta de Orçamento-Programa Interno da FUB.

Tabela 29 - Dotação atualizada da FUB com Pessoal e receita própria na subfunção Ensino Superior no período de 2005 a 2008

Discriminação	2005	2006	2007	2008	Média
1 Total Orçamento FUB (Subfunção Ensino Superior)	435.074.999	457.969.997	528.290.181	658.419.845	519.938.756
2. Dotação com Pessoal e Encargos Sociais - FUB (subfunção Ensino Superior)	227.382.292	219.328.964	229.543.883	253.754.186	232.502.331
3. Total Orçamento FUB excluindo Pessoal , Subfunção Ensino Superior (3-1)	207.692.707	238.641.033	298.746.298	404.665.659	287.436.424
4. Receita Própria - FUB (Subfunção Ensino Superior)	170.777.908	189.380.446	233.917.707	298.974.830	223.262.723
5. Percentual Pessoal/Total Orçamento da FUB (Subfunção Ensino Superior) (2/1)	52,3	47,9	43,5	38,5	45,5
6. Percentual Receita Própria/Total Orçamento FUB, excluindo Pessoal, Subfunção Ensino Superior (4/3)	82,2	79,4	78,3	73,9	78,4
7. Percentual Receita Própria/Total Orçamento FUB (Subfunção Ensino Superior) (4/1)	39,3	41,4	44,3	45,4	42,6

Fonte: Elaboração própria com base nos dados do SIAFI Gerencial disponibilizados pela STN/CCONT

Nota: Valores Nominiais

Por outro lado, tomando como referência o total do orçamento destinado à FUB em outras subfunções, além do ensino superior, os quais representam recursos destinados ao financiamento de outras despesas vinculadas à Educação, porém não vinculadas diretamente à subfunção Ensino Superior, pode-se verificar que as despesas com pessoal representaram, em média, 57,4% do total do orçamento da FUB.

Tendo em vista que as despesas com pessoal consumiram mais da metade dos recursos do orçamento, restaram para o custeio e investimento da FUB, apenas 42,6% dos recursos do orçamento. Desse montante (42,6%), a FUB destinou 74,9% dos seus recursos próprios para o financiamento das despesas de custeio e investimento, mesmo a sua receita própria representando 31,8%, em média, do total do orçamento; o que nos faz perceber, mais uma vez, a importância da receita própria para complementar o financiamento desses gastos.

Tabela 30 - Dotação atualizada da FUB com Pessoal e receita própria em todas as fontes no período de 2005 a 2008

Discriminação	2005	2006	2007	2008	Média
1. Total Orçamento FUB (todas as fontes)	560.331.952	639.381.012	768.554.373	881.684.811	712.488.037
2. Dotação com Pessoal e Encargos Sociais - FUB (todas as fontes)	331.085.756	380.985.752	454.867.667	456.524.909	405.866.021
3. Total Orçamento FUB, excluindo Pessoal (todas as fontes) (3-2)	229.246.196	258.395.260	313.686.706	425.159.902	306.622.016
4. Receita Própria - FUB (todas as fontes)	178.983.508	195.713.505	235.367.707	300.282.035	227.586.689
5. Percentual de Pessoal/Total Orçamento FUB (1/2)	59,1	59,6	59,2	51,8	57,4
6. Percentual Receita Própria/Total Orçamento FUB (3/2)	31,9	30,6	30,6	34,1	31,8
7. Percentual Receita Própria/Total Orçamento FUB, excluindo Pessoal (3/2)	78,1	75,7	75,0	70,6	74,9

Fonte: Elaboração própria com base nos dados do SIAFI Gerencial disponibilizados pela STN/CCONT

Nota: Valores Nominais

4.12 O resultado financeiro da FUB e a necessidade de limitação de empenho

Conforme mencionado anteriormente, o superavit financeiro apurado no Balanço Patrimonial do exercício anterior constitui fonte para abertura de créditos suplementares e especiais. Este enunciado está disposto no artigo 43 da Lei nº 4.320/64.

De acordo com a Tabela 31 verifica-se que a FUB deixou de utilizar no exercício de 2004 o montante de R\$ 17.127.711; em 2005 deixou de utilizar o montante de R\$ 20.529.902 e em 2006 deixou de utilizar R\$ 14.484.180.

Tabela 31 - Resultado financeiro da FUB no período de 2003 a 2008

Anos	Ativo Financeiro FUB	Passivo Financeiro FUB	AF – PF = Superavit/(Deficit)
2003	78.537.368	(61.409.657)	17.127.711
2004	78.274.854	(57.744.951)	20.529.902
2005	118.856.186	(104.372.005)	14.484.180
2006	137.355.336	(157.820.643)	(20.465.307)
2007	305.711.235	(349.718.529)	(44.007.294)
2008	318.348.401	(359.252.259)	(40.903.858)

Fonte: Elaboração própria com base na coleta de dados no SIAFI do Balanço Patrimonial das 55 universidades, disponibilizado pela STN/CCONT

Nota: Valores Nominais

Conforme mencionado no item 2.3, o cumprimento das metas de resultado primário têm a finalidade de fazer com que os órgãos públicos não utilizem integralmente suas receitas, para que o Governo Federal tenha recursos suficientes para garantir a solvência da dívida pública mobiliária federal.

Para que a FUB utilize no exercício seguinte os recursos da fonte Própria que sobraram no final do exercício anterior, é necessário que haja autorização legislativa, ou seja, que o Congresso Nacional os autorize. Já os recursos da fonte do Tesouro serão deduzidos do orçamento consignado na LOA para o exercício seguinte.

Assim como para as universidades públicas federais, os recursos próprios da FUB poderão ser objeto de limitação de empenho/contingenciamento e movimentação financeira pelo Governo Federal, mesmo sendo resultantes do seu esforço institucional.

4.13 Unidades da FUB captadoras de recursos próprios

Neste tópico são apresentadas as unidades administrativas e acadêmicas da FUB que captam receita própria.

De acordo com o Relatório Anual de Gestão de 2008, as unidades administrativas são as seguintes:

- a) o CESPE, com arrecadação referente às taxas cobradas no vestibular, PAS e concursos públicos;
- b) a SGP, com arrecadação referente a aluguéis, condomínios e outras receitas;
- c) a EDU, com arrecadação referente à comercialização de livros;
- d) a SEI, com arrecadação referente à alienação de imóveis urbanos;
- e) a DCF, com arrecadação referente a juros e rendimentos;
- f) o CDT, com arrecadação referente a projetos de tecnologia como o de empresas incubadas, e patentes;
- g) o RU, com arrecadação referente aos serviços de alimentação;
- h) o CEAD, o HUB, o CEFTRU, o CPD, a FEF e a Prefeitura do Campus (PRC), com arrecadação referente à prestação de serviços.

Entre as unidades acadêmicas que captam receita própria estão o Instituto de Geociências (IG), por meio do Observatório Sismológico, e outras unidades que oferecem cursos de extensão ou de especialização, cuja arrecadação refere-se a taxas de inscrições e/ou mensalidades.

Ressalta-se que há outras receitas que são captadas, como as multas cobradas pela Biblioteca Central (BCE) pelo atraso na devolução de livros, e pela Diretoria de Recursos Materiais (DRM), pelo atraso na entrega de bens por fornecedores.

A Tabela 32 demonstra a estimativa da receita própria das unidades supracitadas no triênio 2006-2008, extraída do Relatório Anual de Gestão de 2008.

Tabela 32 - Detalhamento da receita própria estimada por unidade arrecadadora nos anos de 2006 a 2008

Nº	Unidades	Proposta de Orçamento-Programa Interno					
		2006	%	2007	%	2008	%
1	CESPE	126.182.027	64,0	120.000.000	63,3	124.000.000	62,7
2	SGP	14.748.440	7,5	18.000.000	9,5	19.000.000	9,6
3	EDU	14.000.000	7,1	16.000.000	8,4	21.000.000	10,6
4	SEI	15.000.000	7,6	15.000.000	7,9	10.000.000	5,1
5	DCF	2.900.000	1,5	2.000.000	1,1	3.000.000	1,5
6	SAA	2.000.000	1,0	-	-	-	-
7	CDT	7.000.000	3,6	5.180.000	2,7	6.500.000	3,3
8	FT ¹	1.500.000	0,8	-	-	-	-
9	GRE ²	1.200.000	0,6	-	-	-	-
10	RU	1.187.000	0,6	1.200.000	0,6	1.300.000	0,7
11	CEAD	6.000.000	3,0	7.000.000	3,7	7.000.000	3,5
12	IG, HUB, CEFTRU, CPD, FEF, PRC ³	1.621.000	0,8	1.700.000	0,9	2.000.000	1,0
13	Outras Receitas	3.721.560	1,9	3.590.002	1,9	3.997.441	2,0
TOTAL		197.060.027	100,0	189.670.002	100,0	197.797.441	100,0

Fonte: Relatório Anual de Gestão de 2008

Notas:

1) A estimativa de receita da FT refere-se à assistência técnica prestada pelo Departamento de Engenharia Elétrica.

2) A estimativa de receita do GRE refere-se ao contrato firmado com o Banco Central.

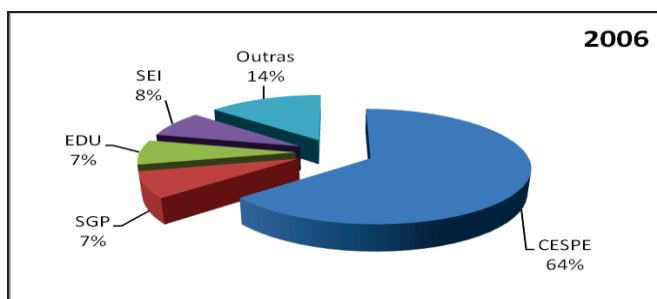
3) A estimativa de receita das unidades IG, HUB, CEFTRU, CPD, FEF e PRC referem-se à prestação de serviços.

4) Valores Nominiais

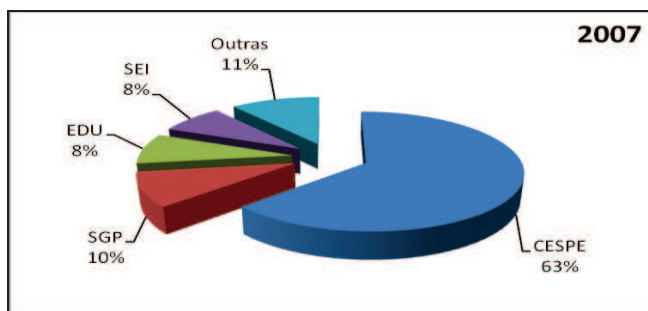
4.13.1 Os percentuais de captação da receita própria das unidades da FUB

Os Gráficos 11, 12 e 13 apresentam, em termos percentuais, a estimativa da receita própria das quatro unidades que possuem a maior arrecadação, nos anos de 2006 a 2008.

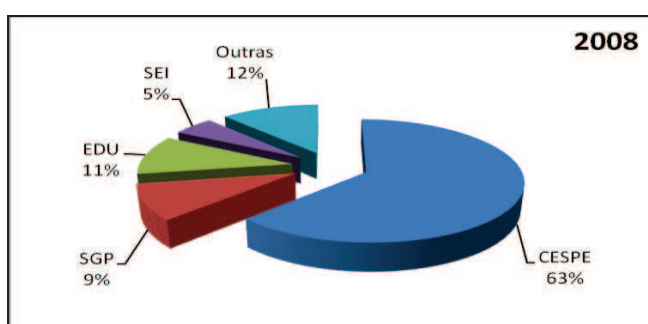
Verifica-se que, das dezessete unidades que captam recursos (computando o IG, o HUB, o CEFTRU, o CPD, a FEF e a PRC), o CESPE responde pela maior captação, com uma média de 63,3% no triênio, seguido da SEI, da SGP e da EDU.



Fonte: Elaboração própria com base nos dados do Relatório Anual de Gestão de 2008
Gráfico 11 Estimativa da receita própria das unidades da FUB em 2006



Fonte: Elaboração própria com base nos dados do Relatório Anual de Gestão de 2008
Gráfico 12 Estimativa da receita própria das unidades da FUB em 2007



Fonte: Elaboração própria com base nos dados do Relatório Anual de Gestão de 2008
Gráfico 13 Estimativa da receita própria das unidades da FUB em 2008

4.14 Quadro comparativo entre a FUB e as universidades públicas federais

Este quadro sintetiza treze tópicos relevantes apresentados no trabalho sobre as universidades e a FUB, como a caracterização; a missão, visão e princípios; a prerrogativa para captar recursos próprios; a receita própria e autonomia financeira constitucional; o superávit financeiro e a limitação de empenho; a origem das fontes de receita própria; a representatividade da receita própria em relação aos recursos do Governo Federal/MEC na subfunção Ensino Superior; as despesas com pessoal na subfunção Ensino Superior; as despesas de custeio, excluindo pessoal, na subfunção Ensino Superior; as despesas com investimentos na subfunção Ensino Superior; o custo corrente do aluno; o Balanço Social; os recursos destinados pelo Governo Federal/MEC na subfunção Ensino Superior, fontes 112 e 250, por elemento de despesa.

Universidades públicas federais	FUB
1. Caracterização	
Nos termos do art. 52 da LDB, as universidades são instituições pluridisciplinares de formação dos quadros profissionais de nível superior, de pesquisa, de extensão e domínio e cultivo do saber humano. (item 1.2)	Idem
Nos termos do art. 207 da CF/88, gozam de autonomia didático-científica, administrativa e de gestão financeira e patrimonial. (item 1.2)	Idem
Obedecem ao princípio de indissociabilidade entre ensino, pesquisa e extensão. (item 1.2)	Idem
	Instituição de ensino superior de pesquisa e estudo em todos os ramos do saber e de divulgação científica, técnica e cultural. (Decreto nº 500/62) (item 4.1)
2. Missão, visão e princípios	
Caracterização, segundo o art. 52 da LDB:	Caracterização, segundo o art. 52 da LDB:
Produção intelectual institucionalizada mediante o estudo sistemático dos temas e problemas mais relevantes, tanto do ponto de vista científico e cultural, quanto regional e nacional. (item 1.3)	Idem
Um terço do corpo docente, pelo menos, com titulação acadêmica de mestrado ou doutorado. (item 1.3)	Idem
Um terço do corpo docente em regime de tempo integral. (item 1.3)	Idem
	Caracterização segundo Plano de Desenvolvimento Institucional FUB/UnB 2006-2010

Universidades públicas federais	FUB
	Missão: "produzir, integrar e divulgar conhecimento, formando cidadãos comprometidos com a ética, a responsabilidade social e o desenvolvimento sustentável". (item 4.2)
	Visão: "Alcançar padrão de excelência acadêmica e ser referência nacional, contribuindo para o desenvolvimento econômico e social do País". (item 4.2)
	Princípios: ética e respeito à diversidade; autonomia institucional com transparência e responsabilidade social; busca permanente de excelência; universalização do acesso; respeito à dignidade, à liberdade intelectual e às diferenças; preservação e valorização da vida. (item 4.2)
3. Prerrogativa para captar recursos próprios	
Firmar contratos, acordos e convênios; (item 1.4)	Idem
Aprovar e executar planos, programas e projetos de investimentos referentes a obras, serviços e aquisições em geral, bem como administrar rendimentos conforme dispositivos constitucionais; (item 1.4)	Idem
Administrar rendimentos e deles dispor na forma prevista no ato de constituição, nas leis e nos respectivos estatutos; (item 1.4)	Idem
Receber subvenções, doações, heranças, legados e cooperação financeira resultante de convênios com entidades públicas e privadas. (item 1.4)	Idem
	Entidade autônoma, com patrimônio constituído, entre outros, pelos terrenos das 12 (doze) superquadras urbanas, em Brasília, os quais serão utilizados ou aplicados exclusivamente para a consecução de seus objetivos, podendo para tal fim ser alienados. (Lei nº 3998/61) (item 4.3)
4. A receita própria e a autonomia financeira constitucional	
A autonomia financeira consagrada pela CF/88 para a gestão da receita própria das universidades públicas federais, é relativa. (item 2.2)	Idem
5. O superavit financeiro e a limitação de empenho	
Até 2008, as universidades não tinham autorização para realizar a abertura de créditos suplementares decorrentes dos recursos provenientes do superavit financeiro apurado no Balanço Patrimonial do exercício anterior. (item 2.3)	Idem
As receitas próprias, mesmo sendo fruto do esforço institucional, podem sofrer limitação de empenho e movimentação financeira, para atender às metas de resultado primário do Governo Federal. (item 2.3)	Idem

Universidades públicas federais	FUB
A utilização, no exercício seguinte, dos recursos próprios que não foram totalmente gastos em 31 de dezembro, depende de autorização legislativa para que sejam utilizados. (item 2.3)	Idem
6. A origem das fontes de receita própria	
Taxas de inscrição em concursos públicos e vestibulares (item 2.4)	Idem
Taxas de inscrição em cursos (item 2.4)	Idem
Aluguéis (item 2.4)	Idem
Serviços de hospedagem e alimentação (item 2.4)	Idem
Serviços de comercialização de livros (item 2.4)	Idem
Serviços hospitalares (item 2.4)	Idem
Serviços de processamento de dados (item 2.4)	Idem
Cessão/permissão de espaço físico (item 2.4)	Idem
Alienação de bens móveis (item 2.4)	Idem
Serviços de estudos e pesquisas (item 2.4)	Idem
Multas (item 2.4)	Idem
Contratos (item 2.4)	Idem
Serviços agropecuários (item 2.4)	Idem
Receita do restaurante (item 2.4)	Idem
Taxas de mensalidades de cursos de especialização (item 2.4)	Idem
Outras (não identificadas) (Apêndice C)	Serviços prestados a outros órgãos federais (Apêndice C)
	Receita da produção animal (Apêndice C)
	Taxas de ocupação de imóveis (Quadro 2)
	Alienação de imóveis urbanos (Quadro 2)
	Serviços tecnológicos (Quadro 2)
	Taxas de registro de diplomas (Apêndice C)
	Prestação de serviços sismológicos (Apêndice C)
	Fundo de Apoio Institucional (Apêndice C)
	Ressarcimento de ligações telefônicas (Quadro 2)
	Condomínios (Apêndice C)
	Serviços de áudio visual (Apêndice C)
7. A representatividade da receita própria em relação aos recursos do Governo Federal/MEC, na subfunção Ensino Superior	
Percentual médio da Fonte 250/112 (Subfunção Ensino Superior) de 2005 a 2008 = 4,6% (Tabela 3)	Percentual médio da Fonte 250/112 (Subfunção Ensino Superior) de 2005 a 2008 = 81,8% (Tabelas 3 e 21)
Universidades que possuem maior captação de receita própria em 2008:	FUB (2008) = 86,6% (Tabela 20)
UFES = 11% (Tabela 3)	
UFMA = 4,6% (Tabela 3)	
UFMT = 3,5% (Tabela 3)	
UFCE = 2,9% (Tabela 3)	

Universidades públicas federais	FUB
8. Despesas com Pessoal (Subfunção Ensino Superior)	
Percentual da Dotação Pessoal /Dotação das Universidades (Subfunção Ensino Superior), média de 2005 a 2008 = 78,4% (Tabela 4)	Percentual da Dotação Pessoal /Dotação da FUB (Subfunção Ensino Superior), média de 2005 a 2008 = 45,5% (Tabela 29)
Percentual da Dotação com Pessoal /Dotação das Universidades, em todas as fontes, média de 2005 a 2008 = 83,2% (Tabela 5)	Percentual da Dotação com Pessoal /Dotação da FUB, em todas as fontes, média de 2005 a 2008 = 57,4% (Tabela 30)
Percentual da Dotação com Pessoal na fonte 112/Dotação das Universidades, na fonte 112, média de 2005 a 2008 = 83,8%, restando para custeio e investimentos 16,2%. (item 3.1.1.1)	Percentual da Dotação com Pessoal na fonte 112/Dotação da FUB, na fonte 112, média de 2005 a 2008 = 83,3%, restando para custeio e investimentos 16,7%. (item 4.11)
9. Despesas de Custeio, exceto Pessoal (Subfunção Ensino Superior)	
Dotação média para Custeio, Subfunção Ensino Superior (Fonte 112), exceto Pessoal, no período de 2005 a 2008 = R\$ 1.019.978.695 (Tabela 7)	Dotação média para Custeio, subfunção Ensino Superior, exceto Pessoal (Fonte 112), no período de 2005 a 2008 = R\$ 44.306.172 (Tabela 27)
Dotação média para Custeio, Subfunção Ensino Superior (Fonte 250), no período de 2005 a 2008 = R\$ 482.989.230 (Tabela 7)	Dotação média para Custeio, subfunção Ensino Superior (Fonte 250), no período de 2005 a 2008 = R\$ 148.152.016 (Tabela 27)
Percentual médio da Fonte 250/112 (Subfunção Ensino Superior) no período de 2005 a 2008 = 36,1% (Tabela 7)	Percentual médio da Fonte 250/112 (Subfunção Ensino Superior) no período de 2005 a 2008 = 309,6% (Tabela 27)
10. Despesas com Investimentos (Subfunção Ensino Superior)	
Dotação média para Investimentos (Fonte 112), Subfunção Ensino Superior, no período de 2005 a 2008 = R\$ 352.074.740 (Tabela 8)	Dotação média para Investimentos (Fonte 112), Subfunção Ensino Superior, no período de 2005 a 2008 = R\$ 11.167.168 (Tabela 28)
Dotação média para Investimentos (Fonte 250), Subfunção Ensino Superior, no período de 2005 a 2008 = R\$ 102.555.330 (Tabela 8)	Dotação média para Investimentos (Fonte 250), Subfunção Ensino Superior, no período de 2005 a 2008 = R\$ 42.762.864 (Tabela 28)
Percentual médio da Fonte 250/112 = 36,4% (Tabela 8)	Percentual médio da Fonte 250/112 = 622,8% (Tabela 28)
11. O custo corrente do aluno	
Custo apurado em 2008 pela metodologia do TCU = R\$ 4.320 (Tabela 9)	Custo médio apurado em 2008 pela metodologia do TCU (com e sem HUB) = R\$ 17.169 (Tabela 15)
Quantidade de matrículas em 2008 = 600.772 (Tabela 9)	Quantidade de matrículas em 2008 = 38.107 (Tabela 15)
Total do custo apurado em 2008 = R\$ 2.595.351.536 (Tabela 9)	Total do custo apurado em 2008 = R\$ 654.259.083
Recursos destinados para as universidades públicas federais para Outras Despesas Correntes, Subfunção Ensino Superior, Fonte 112 em 2008 = R\$ 1.277.434.971 (Tabela 9)	Recursos destinados à FUB para Outras Despesas Correntes, Subfunção Ensino Superior, Fonte 112 em 2008 = R\$ 66.552.996 (Tabela 15)
Proporção dos recursos destinados pelo Governo em relação ao total do custo corrente apurado = 49,2%	Proporção dos recursos destinados pelo Governo em relação ao total do custo corrente apurado = 10,2%
	Custo apurado em 2008 pela metodologia da FUB/UnB = R\$ 10.897 (Tabela 16)
	Quantidade de matrículas em 2008 = 24.634 (Tabela 16)
	Total do custo apurado em 2008 = R\$ 268.432.626 (Tabela 16)
	Proporção dos recursos destinados pelo Governo em relação ao total do custo corrente apurado = 24,8%

Universidades públicas federais	FUB
	Proporção dos recursos destinados pelo Governo em relação ao total do custo corrente apurado = 24,8%
12. O Balanço Social	
Não pesquisado, visto que a única fonte para consulta foi o sítio eletrônico, e essa informação não foi encontrada.	Identificada inúmeras atividades que consubstanciam a função social da Universidade, tais como: (item 4.5 e Tabelas 17, 18 e 19)
	a) Atendimentos e assistência à comunidade interna e externa em assuntos relacionados à tecnologia, propriedade intelectual e transferência de tecnologia;
	b) Atendimentos à comunidade universitária pelo programa odontológico, Junta Médica Oficial, Medicina e Enfermagem do Trabalho, Serviços de Emergência;
	c) Apoio aos estudantes de baixa renda (bolsa-alimentação e permanência, vale-livros e moradia estudantil);
	d) Bolsas para monitoria nos cursos de graduação e pós-graduação, bolsas do Programa de Iniciação Científica, do Programa de Educação Tutorial, da Coordenação de Aperfeiçoamento de Pessoal de Nível Superior, do Conselho Nacional de Desenvolvimento Científico e Tecnológico, de Extensão e de Residência Médica;
	e) Atendimentos sociais à população do DF e de sua Região de Influência pelo Hospital Universitário, Decanato de Extensão, Centro de Seleção e de Promoção de Eventos, Faculdade de Educação Física, Faculdade de Educação, Instituto de Psicologia e Faculdade de Direito;
	f) Isenções: de taxa de inscrição em Vestibulares e Programa de Avaliação Seriada, cursos, taxas de ocupação de imóveis residenciais, artefatos de madeira ou ferro, entre outras.
13. Os recursos destinados pelo Governo Federal/MEC, na subfunção Ensino Superior, fontes 112 e 250, por elemento de despesa	
Na fonte 112, os recursos concentraram-se mais elementos de despesa referentes a pessoal: (Tabela 10)	Na fonte 112, os recursos concentraram-se mais elementos de despesa referentes a pessoal: (Tabela 24)
a) Vencimentos e Vantagens Fixas, com 70,8%;	a) Vencimentos e Vantagens Fixas, com 64,1%;
b) Outros Serviços de Terceiros – Pessoa Jurídica, com 6,4%;	b) Sentenças Judiciais, com 10,9%;
c) Sentenças Judiciais, com 5,0%; e	c) Outros Serviços de Terceiros – Pessoa Jurídica, com 6,8%;
d) Obrigações Patronais, com 4,1%.	d) Obrigações Patronais, com 4,3% e
Na fonte 250, os recursos concentraram-se mais nos seguintes elementos de despesa: (Tabela 11)	Na fonte 250, os recursos concentraram-se mais nos seguintes elementos de despesa: (Tabela 24)
a) Outros Serviços de Terceiros – Pessoa Jurídica, com 31,7%;	a) Outros Serviços de Terceiros – Pessoa Física, com 38,8%;
b) Outros Serviços de Terceiros – Pessoa Física, com 24,8%;	b) Outros Serviços de Terceiros – Pessoa Jurídica, com 21,4%;
c) Equipamentos e Material Permanente, com 10,2%; e	c) Obras e Instalações, com 10,8%;
d) Material de Consumo, com 9,2% e	d) Material de Consumo, com 4,9% e

Universidades públicas federais	FUB
O Governo Federal/MEC destinou para o ensino superior, em média, 95,0%, de recursos para custeio e investimentos na fonte 112, ficando o restante (5,0%) por conta dos recursos próprios das universidades, no período de 2005 a 2008. (Tabela 12)	O Governo Federal/MEC destinou para o ensino superior, em média, 43,5%, de recursos para custeio e investimentos na fonte 112, ficando mais da metade (56,5%) por conta dos recursos próprios da FUB, no período de 2005 a 2008.(Tabela 26)

Fonte: Elaboração própria

Quadro 3 Comparativo entre as universidades públicas federais e a FUB

Pelos tópicos apresentados no quadro anterior, verifica-se que a FUB se destaca em relação às outras universidades públicas federais quanto ao volume da receita própria gerada; o rol de serviços prestados gratuitamente à comunidade universitária e à sociedade, em cumprimento à sua função social; e a origem das fontes de receita própria.

Tendo em vista que os recursos próprios das universidades representam, em média, apenas 4,6% do total dos recursos destinados pelo Governo Federal/MEC na fonte 112, subfunção Ensino Superior, enquanto que os da FUB representam 81,8%, a FUB pode se tornar uma referência de *benchmarking* para as demais universidades públicas federais, no sentido de incentivarem as mesmas a buscar um apoio institucional maior para encontrarem alternativas de geração de receita própria, aumentando, dessa forma, o volume de recursos captados.

Nesse sentido, essas instituições podem ampliar o leque de serviços sociais, beneficiando um maior número de pessoas da comunidade universitária e da sociedade, bem como complementar os recursos do Governo Federal/MEC que tem sido insuficientes para que as universidades mantenham as atividades acadêmicas e administrativas e cumpram o seu papel social como instituições públicas criadas pelo Estado.

5. CONCLUSÃO

As universidades públicas federais, como instituições pluridisciplinares promotoras e concretizadoras do Estado Democrático de Direito, desenvolvem uma pluralidade de atividades que fazem parte do seu papel social. Entre as suas funções estão a de promover a inclusão social, a de realizar estudo de temas e problemas relevantes tanto de âmbito regional quanto nacional e a de realizar projetos de interesse público voltados para a resolução de problemas sociais, com a finalidade de promover o desenvolvimento e o crescimento sustentável do país.

A realização de todas essas atividades demanda infraestrutura física, tecnológica, humana e principalmente financeira. É nesta última que as universidades têm encontrado as maiores dificuldades, pois os recursos alocados pelo Governo Federal/MEC para a manutenção e o desenvolvimento do ensino superior, representados pela Fonte 112, têm sido insuficientes.

Os recursos do Governo Federal/MEC são destinados, em sua maior parte, para o pagamento de pessoal, de custeio de benefícios e para o cumprimento de sentenças judiciais, os quais representam, em média, 83,2% (Tabela 5) do total do orçamento das universidades públicas federais, em todas as fontes; e 78,4% (Tabela 4), em média, do total do orçamento dessas instituições na subfunção Ensino Superior, no período de 2005 a 2008.

Quando se analisou somente a fonte 112 no mesmo período, verificou-se que os recursos destinados ao pagamento de pessoal representam 83,8%, em média, do total desses recursos nessa fonte, restando para custeio e investimento apenas 16,2%. (item 3.1.1.1)

No período de 2005 a 2008, o Governo Federal destinou, em média, 75,9% dos recursos para financiar as despesas na subfunção Ensino Superior, ficando o restante, 24,1% por conta dos recursos próprios das universidades, mesmo estes representando apenas 5,1% do total do orçamento na respectiva subfunção. Analisando o custeio na fonte 112, excluindo pessoal, verificou-se que os recursos próprios financiaram 47,2% do total; já com relação aos investimentos, a receita própria das universidades representou mais do que o montante de recursos do Governo Federal/MEC, com uma média de 127,9% em relação a estes. (Tabelas 6, 7 e 8)

Analisando-se o custo corrente do aluno, o impacto também é significativo. Multiplicando o custo corrente apurado em 2008 nas universidades públicas federais, que

foi de R\$ 4.320 pelo total de alunos matriculados, 600.772, obteve-se o total do custo corrente de R\$ 2.595.351.536. Comparando este montante com o volume de recursos que o Governo Federal destinou para as universidades no mesmo ano, na fonte 112, para o custeio de outras despesas correntes, excluindo pessoal, no total de R\$ 1.277.434.971, verificou-se que estes recursos foram suficientes para financiar apenas 49,2% do total do custo do aluno apurado. Cabe mencionar que as universidades, por possuírem múltiplas funções, o custo total é mais elevado do que o custo do ensino e que, quanto maior o número de atividades desenvolvidas pelas instituições, maior o custo total, mesmo que o custo do ensino não seja muito elevado. (Tabela 9)

Logo, da totalidade dos recursos do orçamento na fonte 112 previstos na subfunção Ensino Superior, para financiamento do grupo (Outras Despesas Correntes), excluindo pessoal e investimentos, destinados ao financiamento das atividades administrativas e acadêmicas e o atendimento das demandas sociais, os recursos próprios financiaram, em média, 50,9% do total. Mesmo custeando esse montante, a receita própria das universidades representa cerca de 5,1% do total do orçamento. (Tabelas 9 e 6)

Para que as atividades administrativas e de ensino, bem como o atendimento das demandas sociais não sofressem descontinuidade, a alternativa que coube às universidades públicas federais foi buscar recursos no mercado por meio da prestação de serviços remunerados, firmando parcerias, convênios e contratos tanto com o setor público quanto com o privado. Dos recursos que são captados, foram identificadas as seguintes origens das receitas próprias: serviços de comercialização de livros, serviços hospitalares, serviços de processamento de dados, cessão/permissão de espaço físico, serviços tecnológicos, serviços agropecuários, cobrança de taxas de inscrição em cursos de especialização, serviços de estudos e pesquisas, receitas da produção animal, receita do restaurante universitário, alienação de imóveis urbanos, taxas de ocupação, condomínios, entre outras.

Embora na década de 1990 o MEC tenha publicado o documento “A política para as instituições federais de ensino superior”, que as estimulava a buscar recursos de outras fontes para ampliar o atendimento de outras demandas sociais que não o ensino, o que se constatou, no período analisado, é que houve pouco incentivo por parte do governo quanto à gestão da receita própria pelas universidades públicas federais. Como exemplo, pode-se citar o superávit financeiro apurado no balanço patrimonial do exercício anterior, o qual não podia ser utilizado como fonte de recursos para a abertura de créditos suplementares até 2008. Na LOA de 2009 e de 2010 foi introduzido tal dispositivo permitindo essa utilização.

Também, pode-se citar como exemplo de restrição à gestão da receita própria, a não utilização integral desses recursos pelas universidades quando ocorre a limitação de empenho/contingenciamento dos recursos pelo Governo Federal, que tem como finalidade garantir o cumprimento das metas de resultado primário. Dessa forma, tanto os recursos do Tesouro, quanto os próprios, poderão sofrer limitação/contingenciamento, mesmo sendo fruto do esforço institucional das universidades.

Outro aspecto diz respeito à solicitação de autorização legislativa no exercício seguinte para que as universidades possam utilizar os recursos arrecadados no exercício anterior, e que não foram gastos até 31 de dezembro. Nesse sentido, verificou-se que a autonomia financeira e administrativa consagrada pela CF/88 às universidades públicas federais, quanto à gestão da receita própria, é relativa.

A FUB, objeto do estudo de caso, com toda a sua estrutura, composta por 65 unidades-macro (Quadro 1), entre institutos, faculdades, decanatos, secretarias, assessorias e órgãos complementares e auxiliares, com mais de 24 mil alunos ativos e mais de 6 mil e duzentos funcionários, entre servidores do quadro e temporários, é responsável por toda a manutenção da infraestrutura física acadêmica e administrativa do campus “Darcy Ribeiro” na Asa Norte, dos *campi* de Ceilândia, Gama e Planaltina, da Fazenda Água Limpa, do Hospital Universitário e Veterinário e dos imóveis residenciais e comerciais de sua propriedade.

Partindo do fato de que as despesas com pessoal e encargos sociais constituem obrigação do Governo Federal, uma vez que os funcionários da FUB são servidores públicos federais, e excluindo esse gasto, 45,5%, do orçamento da FUB na subfunção Ensino Superior, obteve-se o total dos recursos destinados aos investimentos e ao custeio de todas as atividades da instituição. Desse total (54,5%), o Governo Federal/MEC destinou apenas 21,6% dos recursos, ficando a maior parte por conta da FUB, que destinou em média, 78,4% dos seus recursos próprios para o financiamento de tais despesas, mesmo a sua receita própria representando 31,8% do total do seu orçamento, em todas as fontes. (Tabelas 29 e 30)

Tomando como referência o total dos recursos destinados pelo Governo Federal/MEC na fonte 112, subfunção Ensino Superior, excluindo pessoal, verificou-se que a receita própria da FUB superou em 428,6% o total desses recursos na respectiva fonte. (Tabelas 22 e 23)

Quando se analisou o custeio, não computando pessoal, verificou-se que os recursos próprios representaram, em média, 309,6% do total dos recursos destinados pelo

Governo Federal/MEC, na fonte 112; já com relação aos investimentos, os recursos próprios da FUB representaram 622,8%, em média, dos recursos do Governo Federal/MEC, no período de 2005 a 2008. (Tabelas 27 e 28)

Analisando somente a fonte 112 no mesmo período, verificamos que os recursos destinados ao pagamento de pessoal representam 83,3%, em média, do total desses recursos nessa fonte, restando para custeio e investimento apenas 16,7%. (item 4.11)

Quando se tomou como referência o custo corrente do aluno da FUB/UnB, apurado segundo a metodologia do TCU no ano de 2008, verificou-se que os recursos do Governo Federal/MEC, destinados à manutenção e desenvolvimento do ensino (fonte 112), excluindo pessoal, foram suficientes para financiar, em média, 10,2% do total desse custo, ficando a maior parte por conta dos recursos próprios da instituição, provenientes do seu esforço institucional, de parcerias, convênios e contratos firmados com os setores público e privado. (Tabela 15)

No mesmo sentido, tomando como referência o custo corrente do aluno da FUB/UnB, apurado segundo a sua metodologia, no mesmo período, verificou-se que os recursos do Governo Federal/MEC destinados à manutenção e desenvolvimento do ensino na fonte 112, excluindo pessoal, foram suficientes para financiar um pouco mais, 24,8%, em média. (Tabela 16)

Ressalta-se que o custo do aluno/ensino é diferente do custo da instituição, e quanto maior o número de atividades desenvolvidas pela instituição, maior o custo total, mesmo que o custo do ensino não seja muito elevado.

Pela parcela de recursos que governo tem destinado, é que se percebe a importância da receita própria da Universidade como fonte de complementação dos recursos do Governo Federal/MEC, para atender às necessidades de manutenção da instituição e o cumprimento da sua função/responsabilidade social; ainda mais quando se verificou que o custo não é constante, pelo contrário, tem aumentado ao longo dos anos.

O Balanço Social demonstra com clareza as atividades que consubstanciam a função social da Universidade, que incluem, além da ampliação/universalização do acesso, a manutenção do estudante carente na instituição e a prestação de serviços sociais gratuitos à comunidade universitária e à população do Distrito Federal e de sua Região de Influência. Tais atividades estão representadas por: atendimentos realizados pelo HUB; realização de atividades de extensão pelo Decanato de Extensão; concessão de isenção no pagamento de taxas de exame vestibular e PAS e o desenvolvimento de ações afirmativas (ingresso pelo sistema de cotas e apoio aos portadores de necessidades especiais) pelo

CESPE; realização de competições esportivas pela Faculdade de Educação Física; atendimento a deficientes visuais pelo ensino especial pela Faculdade de Educação; atendimento psicológico gratuito prestado pelo Instituto de Psicologia; atendimento jurídico promovido pelo Núcleo de Prática Jurídica da Faculdade de Direito; concessão de subsídios a técnico-administrativos, docentes e estudantes carentes em diversas modalidades, como: isenção de pagamento de taxas de ocupação de imóveis residenciais, condomínios, aquisição de livros, moradia estudantil, artefatos de madeira e/ou ferro, ocupação de imóveis residenciais e comerciais, refeições no Restaurante Universitário, entre outras.

Todas essas atividades são custeadas, em grande parte, por recursos gerados pela própria Universidade, com o objetivo de que a sua missão e os princípios da responsabilidade social e da universalização do acesso sejam cumpridos, mesmo o Governo Federal/MEC não tendo destinado recursos suficientes para tal.

Das unidades captadoras de recursos próprios, o CESPE é a que possui a maior representatividade, com uma média de 63,3%, nos anos de 2006 a 2008, seguido da Editora e da Secretaria de Gestão Patrimonial. (Tabela 32)

Graças à geração da receita própria é que as universidades têm financiado a maior parte dos gastos referentes a investimentos. No caso da FUB, os seus recursos próprios propiciaram a construção, nos últimos anos, dos prédios do CESPE, do CDT, do Instituto de Ciências Biológicas, do Instituto de Química, da Faculdade de Economia, Administração, Contabilidade e Ciência da Informação e Documentação, da Faculdade de Planaltina, entre outros; tem financiado as reformas necessárias e adquirido equipamentos científicos e materiais permanentes para atender às atividades acadêmicas, administrativas e de demandas sociais.

Finalmente, analisando o papel da receita própria em relação às demais universidades públicas federais, verificou-se que, comparativamente à FUB/UnB, ainda há muito a explorar, desde que haja apoio institucional, no que diz respeito à ampliação, por essas instituições, do leque de serviços sociais que possam vir a ser prestados, beneficiando um maior número de pessoas da comunidade universitária e da sociedade, bem como complementar os recursos do Governo Federal/MEC que tem sido insuficientes para que essas instituições mantenham as atividades acadêmicas e administrativas e cumpram o seu papel social como instituições públicas criadas pelo Estado.

REFERÊNCIAS

BAGGIO, Roberta Camineiro. Federalismo no contexto da nova ordem global - perspectivas de reformulação da federação brasileira. Curitiba: Juruá, 2006.

CORBUCCI, Paulo Roberto. MARQUES, Paulo Marcello Fonseca. As universidades federais: gastos, desempenho, eficiência e produtividade. Brasília: Ipea, ago. 2000 (Texto para Discussão, n. 752).

FEIJÓ, Paulo Henrique. MEDEIROS, Márcio. ALBUQUERQUE, Claudiano. Gestão de Finanças Públicas: Fundamentos e Práticas de Planejamento, Orçamento e Administração Financeira com Responsabilidade Fiscal. Coleção Gestão Pública – 2. ed. – Brasília, 2008.

GIACOMONI, James. Orçamento Público. – 14. Ed. Ampliada, revista e atualizada – 3. Reimpr. – São Paulo: Atlas, 2009.

LIMA, Diana Vaz. CASTRO, Róbison Gonçalves de. Contabilidade Pública: Integrando União, Estados e Municípios (Siafi e Siafem). – 3. ed. – São Paulo: Atlas, 2007.

MORGAN, B. F. A determinação do custo do ensino na educação superior: o caso da Universidade de Brasília. Dissertação de Mestrado. UnB, Brasília, 2004.

NEIVA, Hélio Marcos. Financiamento da Universidade de Brasília: alternativas de captação de recursos complementares ao orçamento do Tesouro. Monografia. FII, Rio de Janeiro, 2008.

NUNES. Daltro José. A função social das instituições de ensino superior. Universia, 2005.

PORTO, Claudio. RÉGNIER, Karla. Condicionantes, Tendências e Cenários para o Ensino Superior no Mundo e no Brasil, para o horizonte de 2003 a 2025, 2003. Disponível em: <http://mecsrv04.mec.gov.br/univxxi/pdf/cenes3.pdf>.

ROESCH, Sylvia Maria Azevedo. Projetos de estágio e de pesquisa em administração: guia para estágios, trabalhos de conclusão, dissertações e estudos de caso. – 3. ed. – 2. reimp. – São Paulo: Atlas, 2006.

SANTOS, Boaventura de Sousa. A Universidade do século XXI: Para uma reforma democrática e emancipatória da universidade, 2004. Disponível em: <http://www.ces.uc.pt/bss/documentos/auniversidadesecXXI.pdf>.

SOUZA, Francisca Aparecida. Análise do desempenho financeiro e a opinião dos usuários e não-usuários do serviço de alimentação: estudo de caso do Restaurante Universitário da Universidade de Brasília. Dissertação de Mestrado. UnB, Brasília, 2007.

TOZZETI, José Lúcio. Indicadores para a avaliação da gestão das universidades federais brasileiras: Um estudo da influência dos gastos sobre a qualidade das atividades acadêmicas do período 1998-2006. Dissertação de Mestrado. UnB, Brasília, 2009.

BRASIL. Presidência da República. Constituição da República Federativa do Brasil, 1988.

_____. Lei nº 10.172/2001. Aprova o Plano Nacional de Educação e dá outras providências.

_____. Lei nº 3.998/1961. Autoriza o Poder Executivo a instituir a Fundação Universidade de Brasília e dá outras providências.

_____. Lei nº 4.320/1964. Estatui Normas Gerais de Direito Financeiro para elaboração e controle dos orçamentos e balanços da União, dos Estados, dos Municípios e do Distrito Federal.

_____. Lei nº 9.394/1996. Estabelece as diretrizes e bases na educação nacional.

_____. Lei nº 11.178/2005. Dispõe sobre as diretrizes para a elaboração da Lei Orçamentária de 2006 e dá outras providências.

_____. Lei nº 11.100/2005. Estima a receita e fixa a despesa da União para o exercício financeiro de 2005.

_____. Lei nº 11.306/2006. Estima a receita e fixa a despesa da União para o exercício financeiro de 2006.

_____. Lei nº 11.451/2007. Estima a receita e fixa a despesa da União para o exercício financeiro de 2007.

_____. Lei nº 11.647/2008. Estima a receita e fixa a despesa da União para o exercício financeiro de 2008.

_____. Lei nº 11.897/2008. Estima a receita e fixa a despesa da União para o exercício financeiro de 2009.

_____. Lei nº 12.214/2010. Estima a receita e fixa a despesa da União para o exercício financeiro de 2010.

_____. Lei Complementar nº 101/2000. Estatui normas de finanças públicas voltadas para a responsabilidade na gestão fiscal e dá outras providências.

_____. Decreto nº 6.096/2007. Institui o Programa de Apoio a Planos de Reestruturação e Expansão das Universidades Federais – REUNI.

_____. Decreto nº 500/1962. Institui a Fundação Universidade de Brasília.

BRASIL . Fundação Universidade de Brasília. Secretaria de Planejamento. Plano de Desenvolvimento Institucional 2006-2010, 2009.

_____. Fundação Universidade de Brasília. Secretaria de Planejamento. Bases do Planejamento Estratégico e Tático 2006-2010, 2007.

_____. Fundação Universidade de Brasília. Secretaria de Planejamento. Relatório Anual de Gestão, 2008.

_____. Fundação Universidade de Brasília. Secretaria de Planejamento. Proposta de Orçamento-Programa Interno, 2008.

_____. Fundação Universidade de Brasília. Diretoria de Contabilidade e Finanças. Relatório de Execução Orçamentária e Financeira, 2005.

_____. Fundação Universidade de Brasília. Diretoria de Contabilidade e Finanças. Relatório de Execução Orçamentária e Financeira, 2006.

_____. Fundação Universidade de Brasília. Diretoria de Contabilidade e Finanças. Relatório de Execução Orçamentária e Financeira, 2007.

_____. Fundação Universidade de Brasília. Diretoria de Contabilidade e Finanças. Relatório de Execução Orçamentária e Financeira, 2008.

BRASIL. Ministério da Fazenda. Secretaria do Tesouro Nacional. Receitas Públicas: manual de procedimentos. Brasília: STN/CCONT, 2007, 233 p.

BRASIL. Ministério do Planejamento. Secretaria de Orçamento Federal. Manual Técnico de Orçamento. Brasília: 2010, 5. v., 169 p.

_____. Portaria Interministerial Secretaria do Tesouro Nacional/Secretaria de Orçamento Federal nº 163, de 04 de maio de 2001.

BRASIL. Ministério da Educação. Portaria Normativa nº 39, de 12.12.2007. Institui o Programa Nacional de Assistência Estudantil - PNAES

BRASIL. Sistema Integrado de Administração Financeira do Governo Federal (SIAFI).

BRASIL. Sistema Integrado de Administração Financeira do Governo Federal Gerencial (SIAFI Gerencial).

APÊNDICES

APÊNDICE A – Dotação Atualizada das universidades públicas federais por subfunções na fonte 112 em 2008

Órgão da UG Executora	Subfunção	Dotação Atualizada
26230	FUND.UNIVERSIDADE FEDERAL VALE SAO FRANCISCO	
	122 ADMINISTRACAO GERAL	2.308.167,00
	128 FORMACAO DE RECURSOS HUMANOS	65.000,00
	362 ENSINO MEDIO	
	364 ENSINO SUPERIOR	54.879.256,00
26231	UNIVERSIDADE FEDERAL DE ALAGOAS	
	571 DESENVOLVIMENTO CIENTIFICO	
	122 ADMINISTRACAO GERAL	78.827.924,00
	128 FORMACAO DE RECURSOS HUMANOS	894.000,00
	302 ASSISTENCIA HOSPITALAR E AMBULATORIAL	
	362 ENSINO MEDIO	
26232	UNIVERSIDADE FEDERAL DA BAHIA	
	363 ENSINO PROFISSIONAL	114.331,00
	364 ENSINO SUPERIOR	177.565.100,00
	571 DESENVOLVIMENTO CIENTIFICO	
	122 ADMINISTRACAO GERAL	46.016.740,00
	128 FORMACAO DE RECURSOS HUMANOS	207.968,00
26233	UNIVERSIDADE FEDERAL DO CEARA	
	362 ENSINO MEDIO	
	364 ENSINO SUPERIOR	348.234.363,00
	571 DESENVOLVIMENTO CIENTIFICO	
	122 ADMINISTRACAO GERAL	47.858.110,00
26234	UNIVERSIDADE FEDERAL DO ESPIRITO SANTO	
	128 FORMACAO DE RECURSOS HUMANOS	
	362 ENSINO MEDIO	
	364 ENSINO SUPERIOR	368.747.931,00
	122 ADMINISTRACAO GERAL	30.396.160,00
26235	UNIVERSIDADE FEDERAL DE GOIAS	
	128 FORMACAO DE RECURSOS HUMANOS	200.000,00
	302 ASSISTENCIA HOSPITALAR E AMBULATORIAL	500.000,00
	364 ENSINO SUPERIOR	207.646.514,00
	571 DESENVOLVIMENTO CIENTIFICO	500.000,00
	122 ADMINISTRACAO GERAL	32.776.917,00
	128 FORMACAO DE RECURSOS HUMANOS	
	302 ASSISTENCIA HOSPITALAR E AMBULATORIAL	1.000.000,00
	362 ENSINO MEDIO	187.311,00

Órgão da UG Executora		Subfunção	Dotação Atualizada
26236	UNIVERSIDADE FEDERAL FLUMINENSE	363 ENSINO PROFISSIONAL	
		364 ENSINO SUPERIOR	254.351.063,00
		571 DESENVOLVIMENTO CIENTIFICO	651.578,00
		122 ADMINISTRACAO GERAL	69.178.055,00
		128 FORMACAO DE RECURSOS HUMANOS	450.000,00
		362 ENSINO MEDIO	
26237	UNIVERSIDADE FEDERAL DE JUIZ DE FORA	363 ENSINO PROFISSIONAL	2.018.490,00
		364 ENSINO SUPERIOR	416.642.013,00
		571 DESENVOLVIMENTO CIENTIFICO	101.391,00
		122 ADMINISTRACAO GERAL	23.208.836,00
		128 FORMACAO DE RECURSOS HUMANOS	100.000,00
		362 ENSINO MEDIO	322.261,00
26238	UNIVERSIDADE FEDERAL DE MINAS GERAIS	363 ENSINO PROFISSIONAL	822.210,00
		364 ENSINO SUPERIOR	154.803.880,00
		367 EDUCACAO ESPECIAL	
		571 DESENVOLVIMENTO CIENTIFICO	990.000,00
		122 ADMINISTRACAO GERAL	65.251.219,00
		128 FORMACAO DE RECURSOS HUMANOS	
26239	UNIVERSIDADE FEDERAL DO PARA	302 ASSISTENCIA HOSPITALAR E AMBULATORIAL	1.000.000,00
		361 ENSINO FUNDAMENTAL	261.804,00
		362 ENSINO MEDIO	
		363 ENSINO PROFISSIONAL	1.093.470,00
		364 ENSINO SUPERIOR	446.051.863,00
		571 DESENVOLVIMENTO CIENTIFICO	250.000,00
26240	UNIVERSIDADE FEDERAL DA PARAIBA	122 ADMINISTRACAO GERAL	47.985.576,00
		128 FORMACAO DE RECURSOS HUMANOS	377.400,00
		362 ENSINO MEDIO	507.953,00
		363 ENSINO PROFISSIONAL	540.408,00
		364 ENSINO SUPERIOR	322.145.945,00
		571 DESENVOLVIMENTO CIENTIFICO	
26241	UNIVERSIDADE FEDERAL DO PARANA	122 ADMINISTRACAO GERAL	53.092.735,00
		128 FORMACAO DE RECURSOS HUMANOS	70.136,00
		302 ASSISTENCIA HOSPITALAR E AMBULATORIAL	1.000.000,00
		363 ENSINO PROFISSIONAL	1.953.193,00
		364 ENSINO SUPERIOR	321.324.535,00
		422 DIREITOS INDIVIDUAIS, COLETIVOS E DIFUSOS	
		571 DESENVOLVIMENTO CIENTIFICO	
		122 ADMINISTRACAO GERAL	59.120.165,00

Órgão da UG Executora		Subfunção	Dotação Atualizada
26242	UNIVERSIDADE FEDERAL DE PERNAMBUCO	128 FORMACAO DE RECURSOS HUMANOS	515.000,00
		302 ASSISTENCIA HOSPITALAR E AMBULATORIAL	1.500.000,00
		362 ENSINO MEDIO	
		363 ENSINO PROFISSIONAL	1.164.264,00
		364 ENSINO SUPERIOR	350.114.203,00
		571 DESENVOLVIMENTO CIENTIFICO	
26243	UNIVERSIDADE FEDERAL DO RIO GRANDE DO NORTE	122 ADMINISTRACAO GERAL	44.581.999,00
		128 FORMACAO DE RECURSOS HUMANOS	352.682,00
		302 ASSISTENCIA HOSPITALAR E AMBULATORIAL	1.000.000,00
		361 ENSINO FUNDAMENTAL	88.204,00
		362 ENSINO MEDIO	88.204,00
		364 ENSINO SUPERIOR	330.650.097,00
26244	UNIVERSIDADE FEDERAL DO RIO GRANDE DO SUL	571 DESENVOLVIMENTO CIENTIFICO	151.640,00
		122 ADMINISTRACAO GERAL	51.315.905,00
		128 FORMACAO DE RECURSOS HUMANOS	
		302 ASSISTENCIA HOSPITALAR E AMBULATORIAL	1.000.000,00
		362 ENSINO MEDIO	95.815,00
		363 ENSINO PROFISSIONAL	2.136.661,00
26245	UNIVERSIDADE FEDERAL DO RIO DE JANEIRO	364 ENSINO SUPERIOR	327.516.735,00
		571 DESENVOLVIMENTO CIENTIFICO	799.318,00
		122 ADMINISTRACAO GERAL	54.434.040,00
		128 FORMACAO DE RECURSOS HUMANOS	
		361 ENSINO FUNDAMENTAL	112.461,00
		362 ENSINO MEDIO	63.514,00
26246	UNIVERSIDADE FEDERAL DE SANTA CATARINA	363 ENSINO PROFISSIONAL	612.810,00
		364 ENSINO SUPERIOR	357.989.630,00
		365 EDUCACAO INFANTIL	
		366 EDUCACAO DE JOVENS E ADULTOS	
		367 EDUCACAO ESPECIAL	
		571 DESENVOLVIMENTO CIENTIFICO	1.300.000,00
26245	UNIVERSIDADE FEDERAL DO RIO DE JANEIRO	573 DIFUSAO DO CONHECIMENTO CIENTIFICO E TECNOLÓGICO	
		122 ADMINISTRACAO GERAL	96.962.047,00
		128 FORMACAO DE RECURSOS HUMANOS	100.000,00
		362 ENSINO MEDIO	205.124,00
		364 ENSINO SUPERIOR	866.638.351,00
		422 DIREITOS INDIVIDUAIS, COLETIVOS E DIFUSOS	
26246	UNIVERSIDADE FEDERAL DE SANTA CATARINA	571 DESENVOLVIMENTO CIENTIFICO	
		122 ADMINISTRACAO GERAL	50.082.960,00

Órgão da UG Executora		Subfunção	Dotação Atualizada
26247	UNIVERSIDADE FEDERAL DE SANTA MARIA	128 FORMACAO DE RECURSOS HUMANOS	163.850,00
		362 ENSINO MEDIO	317.943,00
		363 ENSINO PROFISSIONAL	2.663.765,00
		364 ENSINO SUPERIOR	357.616.257,00
		571 DESENVOLVIMENTO CIENTIFICO	554.850,00
		122 ADMINISTRACAO GERAL	35.723.963,00
26248	UNIVERSIDADE FEDERAL RURAL DE PERNAMBUCO	128 FORMACAO DE RECURSOS HUMANOS	
		302 ASSISTENCIA HOSPITALAR E AMBULATORIAL	1.000.000,00
		363 ENSINO PROFISSIONAL	3.128.035,00
		364 ENSINO SUPERIOR	257.375.343,00
		571 DESENVOLVIMENTO CIENTIFICO	556.034,00
		122 ADMINISTRACAO GERAL	13.314.186,00
26249	UNIVERSIDADE FEDERAL RURAL DO RIO DE JANEIRO	128 FORMACAO DE RECURSOS HUMANOS	180.000,00
		362 ENSINO MEDIO	
		363 ENSINO PROFISSIONAL	591.697,00
		364 ENSINO SUPERIOR	104.285.278,00
		571 DESENVOLVIMENTO CIENTIFICO	
		122 ADMINISTRACAO GERAL	16.187.111,00
26250	UNIVERSIDADE FEDERAL DE RORAIMA	128 FORMACAO DE RECURSOS HUMANOS	50.000,00
		361 ENSINO FUNDAMENTAL	93.500,00
		362 ENSINO MEDIO	
		363 ENSINO PROFISSIONAL	781.947,00
		364 ENSINO SUPERIOR	130.772.312,00
		571 DESENVOLVIMENTO CIENTIFICO	60.000,00
26251	FUNDACAO UNIVERSIDADE FEDERAL DO TOCANTINS	128 FORMACAO DE RECURSOS HUMANOS	125.000,00
		361 ENSINO FUNDAMENTAL	134.950,00
		362 ENSINO MEDIO	
		363 ENSINO PROFISSIONAL	113.417,00
		364 ENSINO SUPERIOR	46.174.055,00
		571 DESENVOLVIMENTO CIENTIFICO	20.000,00
26252	UNIVERSIDADE FEDERAL DE CAMPINA GRANDE	122 ADMINISTRACAO GERAL	6.085.164,00
		128 FORMACAO DE RECURSOS HUMANOS	70.000,00
		362 ENSINO MEDIO	
		364 ENSINO SUPERIOR	69.261.466,00
		122 ADMINISTRACAO GERAL	19.348.952,00
		128 FORMACAO DE RECURSOS HUMANOS	
		363 ENSINO PROFISSIONAL	476.165,00

Órgão da UG Executora		Subfunção	Dotação Atualizada
26253	UNIVERSIDADE FEDERAL RURAL DA AMAZONIA	364 ENSINO SUPERIOR	151.183.713,00
		571 DESENVOLVIMENTO CIENTIFICO	
		122 ADMINISTRACAO GERAL	5.206.710,00
		128 FORMACAO DE RECURSOS HUMANOS	
26254	UNIVERSIDADE FEDERAL DO TRIANGULO MINEIRO	364 ENSINO SUPERIOR	43.999.914,00
		571 DESENVOLVIMENTO CIENTIFICO	350.534,00
		122 ADMINISTRACAO GERAL	9.985.939,00
		128 FORMACAO DE RECURSOS HUMANOS	15.000,00
26255	UNIVERSIDADE FED.VALES JEQUITINHONHA E MUCURI	302 ASSISTENCIA HOSPITALAR E AMBULATORIAL	1.000.000,00
		363 ENSINO PROFISSIONAL	315.802,00
		364 ENSINO SUPERIOR	78.600.199,00
		571 DESENVOLVIMENTO CIENTIFICO	80.000,00
26258	UNIVERSIDADE TECNOLÓGICA FEDERAL DO PARANÁ	122 ADMINISTRACAO GERAL	2.690.862,00
		128 FORMACAO DE RECURSOS HUMANOS	182.142,00
		364 ENSINO SUPERIOR	50.663.857,00
		571 DESENVOLVIMENTO CIENTIFICO	377.235,00
26260	UNIVERSIDADE FEDERAL DE ALFENAS	122 ADMINISTRACAO GERAL	17.507.909,00
		128 FORMACAO DE RECURSOS HUMANOS	
		362 ENSINO MEDIO	1.414.522,00
		363 ENSINO PROFISSIONAL	27.069.029,00
26261	UNIVERSIDADE FEDERAL DE ITAJUBA	364 ENSINO SUPERIOR	125.792.201,00
		571 DESENVOLVIMENTO CIENTIFICO	383.616,00
		122 ADMINISTRACAO GERAL	3.034.864,00
		128 FORMACAO DE RECURSOS HUMANOS	100.000,00
26262	UNIVERSIDADE FEDERAL DE SAO PAULO	364 ENSINO SUPERIOR	28.023.826,00
		571 DESENVOLVIMENTO CIENTIFICO	180.000,00
		122 ADMINISTRACAO GERAL	5.048.795,00
		128 FORMACAO DE RECURSOS HUMANOS	
26263	UNIVERSIDADE FEDERAL DE LAVRAS	364 ENSINO SUPERIOR	36.672.215,00
		122 ADMINISTRACAO GERAL	35.856.156,00
		128 FORMACAO DE RECURSOS HUMANOS	525.000,00
		364 ENSINO SUPERIOR	285.081.816,00
		571 DESENVOLVIMENTO CIENTIFICO	278.500,00
		122 ADMINISTRACAO GERAL	7.750.468,00
		128 FORMACAO DE RECURSOS HUMANOS	95.000,00
		364 ENSINO SUPERIOR	65.948.446,00

Órgão da UG Executora		Subfunção	Dotação Atualizada
26264	UNIVERSIDADE FEDERAL RURAL DO SEMI-ARIDO/RN	571 DESENVOLVIMENTO CIENTIFICO	
		122 ADMINISTRACAO GERAL	5.938.500,00
		128 FORMACAO DE RECURSOS HUMANOS	30.000,00
		364 ENSINO SUPERIOR	40.666.633,00
		571 DESENVOLVIMENTO CIENTIFICO	23.500,00
26266	FUNDACAO UNIVERSIDADE FEDERAL DO PAMPA	122 ADMINISTRACAO GERAL	
		364 ENSINO SUPERIOR	
26268	FUNDACAO UNIVERSIDADE FEDERAL DE RONDONIA	122 ADMINISTRACAO GERAL	6.358.342,00
		128 FORMACAO DE RECURSOS HUMANOS	175.000,00
		364 ENSINO SUPERIOR	52.161.755,00
		571 DESENVOLVIMENTO CIENTIFICO	385.000,00
26269	FUNDACAO UNIVERSIDADE DO RIO DE JANEIRO	122 ADMINISTRACAO GERAL	15.247.391,00
		128 FORMACAO DE RECURSOS HUMANOS	110.000,00
		302 ASSISTENCIA HOSPITALAR E AMBULATORIAL	1.500.000,00
		362 ENSINO MEDIO	
		364 ENSINO SUPERIOR	105.061.435,00
		571 DESENVOLVIMENTO CIENTIFICO	35.000,00
26270	FUNDACAO UNIVERSIDADE DO AMAZONAS	122 ADMINISTRACAO GERAL	22.852.223,00
		128 FORMACAO DE RECURSOS HUMANOS	124.603,00
		302 ASSISTENCIA HOSPITALAR E AMBULATORIAL	1.000.000,00
		364 ENSINO SUPERIOR	163.718.540,00
		571 DESENVOLVIMENTO CIENTIFICO	33.000,00
26271	FUNDACAO UNIVERSIDADE DE BRASILIA	122 ADMINISTRACAO GERAL	61.148.931,00
		128 FORMACAO DE RECURSOS HUMANOS	250.000,00
		212 COOPERACAO INTERNACIONAL	
		302 ASSISTENCIA HOSPITALAR E AMBULATORIAL	1.000.000,00
		362 ENSINO MEDIO	
		363 ENSINO PROFISSIONAL	
		364 ENSINO SUPERIOR	345.230.853,00
		571 DESENVOLVIMENTO CIENTIFICO	150.000,00
26272	FUNDACAO UNIVERSIDADE DO MARANHAO	122 ADMINISTRACAO GERAL	21.061.475,00
		128 FORMACAO DE RECURSOS HUMANOS	
		302 ASSISTENCIA HOSPITALAR E AMBULATORIAL	1.000.000,00
		362 ENSINO MEDIO	262.613,00
		363 ENSINO PROFISSIONAL	533.812,00
		364 ENSINO SUPERIOR	150.191.659,00

Órgão da UG Executora		Subfunção	Dotação Atualizada
26273	UNIVERSIDADE FEDERAL DO RIO GRANDE - FURG	571 DESENVOLVIMENTO CIENTIFICO	280.000,00
		122 ADMINISTRACAO GERAL	16.455.102,00
		128 FORMACAO DE RECURSOS HUMANOS	50.000,00
		363 ENSINO PROFISSIONAL	569.326,00
		364 ENSINO SUPERIOR	108.582.522,00
26274	FUNDACAO UNIVERSIDADE FEDERAL DE UBERLANDIA	571 DESENVOLVIMENTO CIENTIFICO	
		122 ADMINISTRACAO GERAL	37.289.131,00
		128 FORMACAO DE RECURSOS HUMANOS	550.000,00
		302 ASSISTENCIA HOSPITALAR E AMBULATORIAL	
		361 ENSINO FUNDAMENTAL	252.087,00
		363 ENSINO PROFISSIONAL	416.049,00
		364 ENSINO SUPERIOR	274.580.066,00
26275	FUNDACAO UNIVERSIDADE FEDERAL DO ACRE	367 EDUCACAO ESPECIAL	
		571 DESENVOLVIMENTO CIENTIFICO	1.100.000,00
		122 ADMINISTRACAO GERAL	9.633.966,00
		128 FORMACAO DE RECURSOS HUMANOS	
		361 ENSINO FUNDAMENTAL	234.544,00
		362 ENSINO MEDIO	
		364 ENSINO SUPERIOR	70.141.561,00
26276	FUNDACAO UNIVERSIDADE FEDERAL DE MATO GROSSO	571 DESENVOLVIMENTO CIENTIFICO	
		122 ADMINISTRACAO GERAL	25.605.460,00
		128 FORMACAO DE RECURSOS HUMANOS	200.000,00
		302 ASSISTENCIA HOSPITALAR E AMBULATORIAL	500.000,00
		362 ENSINO MEDIO	
		363 ENSINO PROFISSIONAL	
		364 ENSINO SUPERIOR	202.277.907,00
26277	UNIVERSIDADE FEDERAL DE OURO PRETO	571 DESENVOLVIMENTO CIENTIFICO	437.949,00
		122 ADMINISTRACAO GERAL	11.251.427,00
		128 FORMACAO DE RECURSOS HUMANOS	75.000,00
		364 ENSINO SUPERIOR	78.126.630,00
		571 DESENVOLVIMENTO CIENTIFICO	
26278	FUNDACAO UNIVERSIDADE FEDERAL DE PELOTAS	122 ADMINISTRACAO GERAL	19.747.002,00
		128 FORMACAO DE RECURSOS HUMANOS	80.000,00
		302 ASSISTENCIA HOSPITALAR E AMBULATORIAL	500.000,00
		363 ENSINO PROFISSIONAL	1.190.281,00
		364 ENSINO SUPERIOR	144.287.899,00
		571 DESENVOLVIMENTO CIENTIFICO	140.000,00

Órgão da UG Executora		Subfunção	Dotação Atualizada
26279	FUNDACAO UNIVERSIDADE FEDERAL DO PIAUI	122 ADMINISTRACAO GERAL	17.998.554,00
		128 FORMACAO DE RECURSOS HUMANOS	
		362 ENSINO MEDIO	
		363 ENSINO PROFISSIONAL	2.425.450,00
		364 ENSINO SUPERIOR	187.084.398,00
		571 DESENVOLVIMENTO CIENTIFICO	125.000,00
26280	FUNDACAO UNIVERSIDADE FEDERAL DE SAO CARLOS	122 ADMINISTRACAO GERAL	15.847.024,00
		128 FORMACAO DE RECURSOS HUMANOS	
		362 ENSINO MEDIO	
		364 ENSINO SUPERIOR	127.288.752,00
		367 EDUCACAO ESPECIAL	
		571 DESENVOLVIMENTO CIENTIFICO	
26281	FUNDACAO UNIVERSIDADE FEDERAL DE SERGIPE	122 ADMINISTRACAO GERAL	14.155.831,00
		128 FORMACAO DE RECURSOS HUMANOS	
		302 ASSISTENCIA HOSPITALAR E AMBULATORIAL	500.000,00
		362 ENSINO MEDIO	125.774,00
		364 ENSINO SUPERIOR	127.709.226,00
		571 DESENVOLVIMENTO CIENTIFICO	
26282	UNIVERSIDADE FEDERAL DE VICOSA	122 ADMINISTRACAO GERAL	24.918.934,00
		128 FORMACAO DE RECURSOS HUMANOS	
		362 ENSINO MEDIO	129.013,00
		363 ENSINO PROFISSIONAL	1.365.182,00
		364 ENSINO SUPERIOR	194.872.677,00
		571 DESENVOLVIMENTO CIENTIFICO	2.861.609,00
26283	FUNDACAO UNIVERSIDADE FEDERAL DE MATO G. SUL	122 ADMINISTRACAO GERAL	23.810.765,00
		128 FORMACAO DE RECURSOS HUMANOS	400.000,00
		362 ENSINO MEDIO	
		364 ENSINO SUPERIOR	163.343.228,00
		571 DESENVOLVIMENTO CIENTIFICO	750.000,00
26284	FUN.UNIV.FED.DE CIENCIAS DA SAUDE DE P.ALEGRE	122 ADMINISTRACAO GERAL	1.765.905,00
		128 FORMACAO DE RECURSOS HUMANOS	
		364 ENSINO SUPERIOR	20.234.189,00
		571 DESENVOLVIMENTO CIENTIFICO	
26285	FUNDACAO UNIVERSIDADE FEDERAL DE S.J.DEL-REI	122 ADMINISTRACAO GERAL	4.232.581,00
		128 FORMACAO DE RECURSOS HUMANOS	35.520,00

Órgão da UG Executora		Subfunção	Dotação Atualizada
26286	FUNDAÇAO UNIVERSIDADE FEDERAL DO AMAPA	364 ENSINO SUPERIOR	43.766.119,00
		571 DESENVOLVIMENTO CIENTIFICO	13.913,00
		122 ADMINISTRACAO GERAL	2.378.123,00
		128 FORMACAO DE RECURSOS HUMANOS	200.000,00
26350	FUNDAÇAO UNIVERSIDADE FED. DA GRANDE DOURADOS	362 ENSINO MEDIO	
		364 ENSINO SUPERIOR	33.559.931,00
		122 ADMINISTRACAO GERAL	4.134.839,00
		128 FORMACAO DE RECURSOS HUMANOS	47.600,00
26351	UNIVERSIDADE FEDERAL DO RECONCAVO DA BAHIA	364 ENSINO SUPERIOR	43.808.223,00
		571 DESENVOLVIMENTO CIENTIFICO	280.800,00
		122 ADMINISTRACAO GERAL	2.832.176,00
		128 FORMACAO DE RECURSOS HUMANOS	72.044,00
26352	FUNDAÇAO UNIVERSIDADE FEDERAL DO ABC	362 ENSINO MEDIO	
		364 ENSINO SUPERIOR	42.147.541,00
		571 DESENVOLVIMENTO CIENTIFICO	
		122 ADMINISTRACAO GERAL	725.381,00
		128 FORMACAO DE RECURSOS HUMANOS	149.500,00
		364 ENSINO SUPERIOR	75.291.557,00
		571 DESENVOLVIMENTO CIENTIFICO	
TOTAL GERAL			11.420.994.678,00

Fonte: SIAFI Gerencial, STN/CCONT

APÊNDICE B – Dotação Atualizada das universidades públicas federais por subfunções na fonte 250 em 2008

Órgão da UG Executora		Subfunção	Dotação Atualizada
26230	FUND.UNIVERSIDADE FEDERAL VALE SAO FRANCISCO	301 ATENCAO BASICA	50.770,00
		364 ENSINO SUPERIOR	36.510,00
26231	UNIVERSIDADE FEDERAL DE ALAGOAS	364 ENSINO SUPERIOR	4.412.517,00
26232	UNIVERSIDADE FEDERAL DA BAHIA	ASSISTENCIA HOSPITALAR E 302 AMBULATORIAL	1.433.034,00
		364 ENSINO SUPERIOR	18.238.621,00
26233	UNIVERSIDADE FEDERAL DO CEARA	212 COOPERACAO INTERNACIONAL	6.000,00
		ASSISTENCIA HOSPITALAR E 302 AMBULATORIAL	2.597,00
		364 ENSINO SUPERIOR	10.539.559,00
26234	UNIVERSIDADE FEDERAL DO ESPIRITO SANTO	128 FORMACAO DE RECURSOS HUMANOS	470.850,00
		ASSISTENCIA HOSPITALAR E 302 AMBULATORIAL	190.594,00
		364 ENSINO SUPERIOR	22.839.131,00
		571 DESENVOLVIMENTO CIENTIFICO	366.122,00
26235	UNIVERSIDADE FEDERAL DE GOIAS	ASSISTENCIA HOSPITALAR E 302 AMBULATORIAL	1.050.236,00
		364 ENSINO SUPERIOR	7.821.743,00
26236	UNIVERSIDADE FEDERAL FLUMINENSE	128 FORMACAO DE RECURSOS HUMANOS	200.000,00
		212 COOPERACAO INTERNACIONAL	13.843,00
		ASSISTENCIA HOSPITALAR E 302 AMBULATORIAL	1.300.000,00
		363 ENSINO PROFISSIONAL	384.655,00
		364 ENSINO SUPERIOR	31.122.008,00
		571 DESENVOLVIMENTO CIENTIFICO	131.000,00
26237	UNIVERSIDADE FEDERAL DE JUIZ DE FORA	364 ENSINO SUPERIOR	9.995.603,00
		571 DESENVOLVIMENTO CIENTIFICO	16.767.520,00
26238	UNIVERSIDADE FEDERAL DE MINAS GERAIS	128 FORMACAO DE RECURSOS HUMANOS	1.100.000,00
		ASSISTENCIA HOSPITALAR E 302 AMBULATORIAL	9.850.000,00
		361 ENSINO FUNDAMENTAL	67.214,00
		363 ENSINO PROFISSIONAL	262.000,00
		364 ENSINO SUPERIOR	14.609.683,00
26239	UNIVERSIDADE FEDERAL DO PARA	364 ENSINO SUPERIOR	4.106.084,00
26240	UNIVERSIDADE FEDERAL DA PARAIBA	128 FORMACAO DE RECURSOS HUMANOS	80.000,00
		ASSISTENCIA HOSPITALAR E 302 AMBULATORIAL	38.011,00
		364 ENSINO SUPERIOR	6.911.457,00
26241	UNIVERSIDADE FEDERAL DO PARANA	212 COOPERACAO INTERNACIONAL	20.700,00
		ASSISTENCIA HOSPITALAR E 302 AMBULATORIAL	2.920.209,00
		364 ENSINO SUPERIOR	23.333.675,00
26242	UNIVERSIDADE FEDERAL DE PERNAMBUCO	212 COOPERACAO INTERNACIONAL	7.608,00

Órgão da UG Executora		Subfunção	Dotação Atualizada
26243	UNIVERSIDADE FEDERAL DO RIO GRANDE DO NORTE	302 ASSISTENCIA HOSPITALAR E AMBULATORIAL	315.517,00
		364 ENSINO SUPERIOR	12.463.105,00
		302 ASSISTENCIA HOSPITALAR E AMBULATORIAL	366.460,00
		303 SUPORTE PROFILATICO E TERAPEUTICO	50.000,00
26244	UNIVERSIDADE FEDERAL DO RIO GRANDE DO SUL	364 ENSINO SUPERIOR	9.117.784,00
		125 NORMATIZACAO E FISCALIZACAO	
		212 COOPERACAO INTERNACIONAL	30.000,00
		301 ATENCAO BASICA	5.000,00
		363 ENSINO PROFISSIONAL	50.000,00
		364 ENSINO SUPERIOR	10.116.798,00
26245	UNIVERSIDADE FEDERAL DO RIO DE JANEIRO	571 DESENVOLVIMENTO CIENTIFICO	1.000.000,00
		302 ASSISTENCIA HOSPITALAR E AMBULATORIAL	138.523,00
		364 ENSINO SUPERIOR	14.592.673,00
		542 CONTROLE AMBIENTAL	
26246	UNIVERSIDADE FEDERAL DE SANTA CATARINA	122 ADMINISTRACAO GERAL	
		302 ASSISTENCIA HOSPITALAR E AMBULATORIAL	31.708,00
		363 ENSINO PROFISSIONAL	44.540,00
		364 ENSINO SUPERIOR	25.076.426,00
26247	UNIVERSIDADE FEDERAL DE SANTA MARIA	212 COOPERACAO INTERNACIONAL	35.000,00
		364 ENSINO SUPERIOR	5.607.886,00
26248	UNIVERSIDADE FEDERAL RURAL DE PERNAMBUCO	128 FORMACAO DE RECURSOS HUMANOS	20.000,00
		302 ASSISTENCIA HOSPITALAR E AMBULATORIAL	121.177,00
		363 ENSINO PROFISSIONAL	55.000,00
		364 ENSINO SUPERIOR	982.806,00
		571 DESENVOLVIMENTO CIENTIFICO	100.000,00
26249	UNIVERSIDADE FEDERAL RURAL DO RIO DE JANEIRO	128 FORMACAO DE RECURSOS HUMANOS	25.000,00
		302 ASSISTENCIA HOSPITALAR E AMBULATORIAL	52.364,00
		364 ENSINO SUPERIOR	4.604.415,00
26250	UNIVERSIDADE FEDERAL DE RORAIMA	301 ATENCAO BASICA	29.227,00
		364 ENSINO SUPERIOR	344.930,00
		571 DESENVOLVIMENTO CIENTIFICO	41.600,00
26251	FUNDACAO UNIVERSIDADE FEDERAL DO TOCANTINS	364 ENSINO SUPERIOR	415.096,00
26252	UNIVERSIDADE FEDERAL DE CAMPINA GRANDE	364 ENSINO SUPERIOR	2.885.676,00

Órgão da UG Executora		Subfunção	Dotação Atualizada
26253	UNIVERSIDADE FEDERAL RURAL DA AMAZONIA	364 ENSINO SUPERIOR	136.600,00
		571 DESENVOLVIMENTO CIENTIFICO	21.122,00
26254	UNIVERSIDADE FEDERAL DO TRIANGULO MINEIRO	128 FORMACAO DE RECURSOS HUMANOS	20.000,00
		302 ASSISTENCIA HOSPITALAR E AMBULATORIAL	2.211,00
		364 ENSINO SUPERIOR	955.044,00
26255	UNIVERSIDADE FED.VALES JEQUITINHONHA E MUCURI	364 ENSINO SUPERIOR	1.247.799,00
26258	UNIVERSIDADE TECNOLOGICA FEDERAL DO PARANA	364 ENSINO SUPERIOR	1.660.065,00
26260	UNIVERSIDADE FEDERAL DE ALFENAS	301 ATENCAO BASICA	43.120,00
		302 ASSISTENCIA HOSPITALAR E AMBULATORIAL	268.180,00
		364 ENSINO SUPERIOR	1.306.950,00
26261	UNIVERSIDADE FEDERAL DE ITAJUBA	364 ENSINO SUPERIOR	399.458,00
26262	UNIVERSIDADE FEDERAL DE SAO PAULO	301 ATENCAO BASICA	65.000,00
		302 ASSISTENCIA HOSPITALAR E AMBULATORIAL	88.452.298,00
		364 ENSINO SUPERIOR	4.274.250,00
		571 DESENVOLVIMENTO CIENTIFICO	536.200,00
26263	UNIVERSIDADE FEDERAL DE LAVRAS	128 FORMACAO DE RECURSOS HUMANOS	11.000,00
		301 ATENCAO BASICA	20.000,00
		302 ASSISTENCIA HOSPITALAR E AMBULATORIAL	37.811,00
		364 ENSINO SUPERIOR	4.620.274,00
26264	UNIVERSIDADE FEDERAL RURAL DO SEMI-ARIDO/RN	364 ENSINO SUPERIOR	553.706,00
26268	FUNDACAO UNIVERSIDADE FEDERAL DE RONDONIA	364 ENSINO SUPERIOR	2.119.208,00
26269	FUNDACAO UNIVERSIDADE DO RIO DE JANEIRO	302 ASSISTENCIA HOSPITALAR E AMBULATORIAL	50.000,00
		364 ENSINO SUPERIOR	2.230.471,00
26270	FUNDACAO UNIVERSIDADE DO AMAZONAS	364 ENSINO SUPERIOR	12.214.325,00
		571 DESENVOLVIMENTO CIENTIFICO	25.000,00
26271	FUNDACAO UNIVERSIDADE DE BRASILIA	122 ADMINISTRACAO GERAL	
		125 NORMATIZACAO E FISCALIZACAO	
		128 FORMACAO DE RECURSOS HUMANOS	200.000,00
		302 ASSISTENCIA HOSPITALAR E AMBULATORIAL	357.205,00
		364 ENSINO SUPERIOR	298.974.830,00
		571 DESENVOLVIMENTO CIENTIFICO	750.000,00

Órgão da UG Executora		Subfunção	Dotação Atualizada
26272	FUNDACAO UNIVERSIDADE DO MARANHAO	302 ASSISTENCIA HOSPITALAR E AMBULATORIAL	5.000,00
		364 ENSINO SUPERIOR	6.900.825,00
		571 DESENVOLVIMENTO CIENTIFICO	40.000,00
26273	UNIVERSIDADE FEDERAL DO RIO GRANDE - FURG	302 ASSISTENCIA HOSPITALAR E AMBULATORIAL	10.114,00
		364 ENSINO SUPERIOR	3.739.236,00
26274	FUNDACAO UNIVERSIDADE FEDERAL DE UBERLANDIA	364 ENSINO SUPERIOR	9.409.906,00
26275	FUNDACAO UNIVERSIDADE FEDERAL DO ACRE	364 ENSINO SUPERIOR	2.956.530,00
26276	FUNDACAO UNIVERSIDADE FEDERAL DE MATO GROSSO	302 ASSISTENCIA HOSPITALAR E AMBULATORIAL	3.700.000,00
		364 ENSINO SUPERIOR	7.081.362,00
26277	UNIVERSIDADE FEDERAL DE OURO PRETO	364 ENSINO SUPERIOR	5.176.613,00
26278	FUNDACAO UNIVERSIDADE FEDERAL DE PELOTAS	212 COOPERACAO INTERNACIONAL	15.000,00
		302 ASSISTENCIA HOSPITALAR E AMBULATORIAL	10.000,00
		363 ENSINO PROFISSIONAL	147.000,00
		364 ENSINO SUPERIOR	4.078.772,00
26279	FUNDACAO UNIVERSIDADE FEDERAL DO PIAUI	364 ENSINO SUPERIOR	8.308.351,00
26280	FUNDACAO UNIVERSIDADE FEDERAL DE SAO CARLOS	128 FORMACAO DE RECURSOS HUMANOS	90.000,00
		212 COOPERACAO INTERNACIONAL	21.600,00
		364 ENSINO SUPERIOR	2.886.862,00
26281	FUNDACAO UNIVERSIDADE FEDERAL DE SERGIPE	128 FORMACAO DE RECURSOS HUMANOS	76.500,00
		302 ASSISTENCIA HOSPITALAR E AMBULATORIAL	9.600,00
		364 ENSINO SUPERIOR	5.295.033,00
		571 DESENVOLVIMENTO CIENTIFICO	500.000,00
26282	UNIVERSIDADE FEDERAL DE VICOSA	302 ASSISTENCIA HOSPITALAR E AMBULATORIAL	96.929,00
		364 ENSINO SUPERIOR	9.881.858,00
26283	FUNDACAO UNIVERSIDADE FEDERAL DE MATO G. SUL	301 ATENCAO BASICA	100.000,00
		302 ASSISTENCIA HOSPITALAR E AMBULATORIAL	102.717,00
		364 ENSINO SUPERIOR	6.957.007,00
26284	FUN.UNIV.FED.DE CIENCIAS DA SAUDE DE P.ALEGRE	364 ENSINO SUPERIOR	1.690.673,00
26285	FUNDACAO UNIVERSIDADE FEDERAL DE S.J.DEL-REI	301 ATENCAO BASICA	31.968,00
		364 ENSINO SUPERIOR	2.099.954,00

Órgão da UG Executora		Subfunção	Dotação Atualizada
26286	FUNDACAO UNIVERSIDADE FEDERAL DO AMAPA	364 ENSINO SUPERIOR	1.166.841,00
26350	FUNDACAO UNIVERSIDADE FED. DA GRANDE DOURADOS	364 ENSINO SUPERIOR	301.605,00
26351	UNIVERSIDADE FEDERAL DO RECONCAVO DA BAHIA	364 ENSINO SUPERIOR	948.524,00
26352	FUNDACAO UNIVERSIDADE FEDERAL DO ABC	301 ATENCAO BASICA	134.925,00
		364 ENSINO SUPERIOR	662.191,00
TOTAL GERAL			785.583.888,00

Fonte: SIAFI Gerencial, STN/CCONT

APÊNDICE C – Dotação Atualizada das universidades públicas federais por fonte de recursos detalhada em 2008

Órgão da UG Executora		Fonte de Recurso Detalhada		Dotação Atualizada
26230	FUND.UNIVERSIDADE FEDERAL VALE SAO FRANCISCO	0100000000	(sem descricao)	3.163.573,00
		0100915004	(sem descricao)	
		0100915014	(sem descricao)	
		0100915032	(sem descricao)	
		0100915173	(sem descricao)	
		0112000000	(sem descricao)	57.252.423,00
		0112915004	(sem descricao)	
		0112915007	(sem descricao)	
		0112915011	(sem descricao)	
		0112915030	(sem descricao)	
		0112915173	(sem descricao)	
		0112915403	(sem descricao)	
		0112915405	(sem descricao)	
		0112915410	(sem descricao)	
		0151000000	(sem descricao)	95.117,00
		0153000000	(sem descricao)	5.000,00
		0172024307	CONT.P/LIC.USO TECNOL.CT-VERDE AMARELO-FNDCT	87.280,00
		0250000000	(sem descricao)	
		0250159999	RECURSOS DIRETAMENTE ARRECADADOS-MEC	
		0281000000	(sem descricao)	17.000,00
		0300000000	(sem descricao)	571.266,00
26231	UNIVERSIDADE FEDERAL DE ALAGOAS	0100000000	(sem descricao)	18.788.144,00
		0100915002	(sem descricao)	
		0100915004	(sem descricao)	
		0100915014	(sem descricao)	
		0100915032	(sem descricao)	
		0100915173	(sem descricao)	257.401.355,00
		0112000000	(sem descricao)	
		0112915001	(sem descricao)	
		0112915002	(sem descricao)	
		0112915003	(sem descricao)	
		0112915004	(sem descricao)	
		0112915011	(sem descricao)	
		0112915016	(sem descricao)	
		0112915030	(sem descricao)	
		0112915040	(sem descricao)	
		0112915173	(sem descricao)	
		0112915401	(sem descricao)	
		0112915403	(sem descricao)	
		0112915405	(sem descricao)	
		0112915408	(sem descricao)	
		0112915410	(sem descricao)	
		0113150072	QUOTA FEDERAL DO SALARIO-EDUCACAO-FNDE	2.566.035,00
		0134044183	COMP.FINANC. REC.HIDRICOS MMA	
		0151000000	(sem descricao)	
		0151915002	(sem descricao)	
		0153000000	(sem descricao)	82.000,00
		0156000000	(sem descricao)	39.426.801,00
		0169000000	(sem descricao)	41.954.641,00
		0174300905	MJ PREV.LEG.DEFESA DIREITOS DIFUSOS/SDE	4.412.517,00
		0250159999	RECURSOS DIRETAMENTE ARRECADADOS-MEC	
		0300000000	(sem descricao)	9.218.725,00
26232	UNIVERSIDADE FEDERAL DA BAHIA	0100000000	(sem descricao)	59.973.888,00
		0100527030	(sem descricao)	
		0100915002	(sem descricao)	
		0100915004	(sem descricao)	
		0100915032	(sem descricao)	
		0100915173	(sem descricao)	394.459.071,00
		0112000000	(sem descricao)	
		0112915001	(sem descricao)	
		0112915003	(sem descricao)	
		0112915004	(sem descricao)	
		0112915007	(sem descricao)	
		0112915008	(sem descricao)	
		0112915011	(sem descricao)	
		0112915030	(sem descricao)	
		0112915031	(sem descricao)	
		0112915173	(sem descricao)	
		0112915401	(sem descricao)	
		0112915403	(sem descricao)	

Órgão da UG Executora		Fonte de Recurso Detalhada	Dotação Atualizada
		0112915405 (sem descricao)	
		0112915408 (sem descricao)	
		0112915410 (sem descricao)	
		0113150072 QUOTA FEDERAL DO SALARIO-EDUCACAO-FNDE	
		0118033904 CONC.PROG. ADICIONAL (SEC.NAC.ESPORTES MET)	
		0142024289 ROYALT.-LEI 9478/97-ART.49,II-FNDCT-CT PETRO	
		0151000000 (sem descricao)	1.533.768,00
		0151576583 (sem descricao)	
		0151579971 (sem descricao)	
		0151632092 (sem descricao)	
		0151632093 (sem descricao)	
		0151635397 (sem descricao)	
		0151635400 (sem descricao)	
		0151636381 (sem descricao)	
		0151636384 (sem descricao)	
		0151636764 (sem descricao)	
		0151636800 (sem descricao)	
		0151637138 (sem descricao)	
		0151637150 (sem descricao)	
		0151637178 (sem descricao)	
		0151915002 (sem descricao)	
		0153000000 (sem descricao)	66.534.937,00
		0153636801 UNIVERSIDADE FEDERAL DA BAHIA	
		0153637338 UNIVERSIDADE FEDERAL DA BAHIA	
		0153637758 UNIVERSIDADE FEDERAL DA BAHIA	
		0155000000 (sem descricao)	
		0156000000 (sem descricao)	40.261.455,00
		0169000000 (sem descricao)	75.122.909,00
		0250000000 (sem descricao)	12.348.135,67
		0250043001 CONT.SEBRAE/UFBA/ISP - CURSO ESPEC.	3.916,58
		0250043002 CONT.0010.08 SEBRAE/UFBA/ISP - CONSULTORIA	2.208,00
		0250043003 CONT.FITEC/CHESF/ISP-UFBA	
		0250110003 RECEITAS PROPRIAS - TAXAS DE CURSOS	133.692,00
		0250151005 RENDAS DE ALUGUEIS OU BENS MOVEIS	747.143,26
		0250154001 SERVICOS DE COM.DE LIVROS E PERIODICOS	3.427,76
		0250154003 SERVICOS HOSPITALARES	140.677,83
		0250154005 SERVICOS DE PROCESSAMENTO DE DADOS	
		0250154007 INSCRICAO EM CONCURSO VESTIBULAR	4.138.927,22
		0250154008 TAXA DE EXPEDICAO DE DOCUMENTOS	919.763,85
		0250154019 CESSAO EVENTUAL DE INSTALACOES DA UNIDADE	125.299,29
		SERVICOS PRESTADOS A OUTROS ORGAOS	
		0250154026 ESTADUAIS	119.041,13
		0250154028 SERVICOS DE LABORATORIOS	4.020,39
		0250154155 OUTROS SERVICOS DE SAUDE	
		0250154157 SERV.DE ESTUDOS E PESQUISAS	27.611,32
		0250155505 MULTAS	-771,04
		0250430001 GOVERNO DO ESTADO DO RIO GRANDE DO SUL	1.341,00
		0250820001 CONT. DOW QUIMICA/UFBA/PROEXT.	
		0250828001 INST.DE QUIMICA CONT.COFIC/UFBA/QUIMICA	40.500,00
		0250829001 CONTRATO CETREL E LYONDELL.	4.680,92
		0250829002 INST.BIOLOGIA-CONT.EMP.EL PASO LTDA/UFBA/BIOL	1.400,00
		CONT BAHIA MINERACAO-COLECOES ZOOLOGICAS-UFBA	
		0250829003	11.999,15
		0250831001 ENSINO DA CULTURA GALEGA.	
		0250832001 CONT.SECTI-MODERNIZ.LAB.BIOENG.BIOTECID.-UFBA	
		0250834001 CONT.TRT/DIR/CURSO ESPC. DIR. CONSTIT-UFBA	
		0250835001 CONTRATO DERBA.	-0,01
		0250835002 CONTRATO PNPQ/PROMINP.	20.859,54
		0250835003 ESC.POLITECNICA CONT.COFIC/UFBA/POLITECNICA	107.800,00
		0250835004 CONT. WEG S/A UFBA/POLITECNICA	
		0250835005 CONT. DAX OIL UFBA/POLITECNICA	
		0250835006 POL-SAEB/UFBA-EFIC.GASTOS AGUA E ENERG.ELETR.	
		0250835007 POLI/CONT.CRA - GESTAO AMBIENTAL	
		0250835008 POLI/CONT. SOCET	
		0250835009 CONV.PREF.DIAS D.AVILA/POLITECNICA-UFBA	11.679,54
		CONT. ODEBRECHT/POLI/EMPREENDE VALE LOIRE-UFBA	
		0250835013	
		0250840001 CONTRATO SECRET.MUN.DE SAUDE DE SALVADO-BA	
		0250840002 QUAL.HIGIEN.SANIT.DAS UNID.DA PETROBRAS/BAHIA	31.280,03
		CURSO DE MESTRADO PROFIS.EM	
		0250843002 ADMINIST.8A.TURM	2.488,00
		0250843003 CONSORCIO UFBA/FUB/UFMT/INEPAD.	15.187,64
		0250843004 ESPEC.EM GESTAO EMPRESARIAL-PETROBRAS/UFBA	35.305,73
		0250843005 PROJ.G.INTERCULTURAL/PETROBRAS/ADM	
		0250843006 ESC.ADMIN.-CONT.MIN.JUSTICA/UFBA/ADM	3.500,00
		CONT SESAB/ADM/ESP EM GESTAO HOSPITALAR-UFBA	
		0250843007	6.734,79
		0250843008 CONV. PM-BA/SSP-BA/ADM - PROA - UFBA	

Órgão da UG Executora		Fonte de Recurso Detalhada		Dotação Atualizada
26233	UNIVERSIDADE FEDERAL DO CEARA	0250843009	CONT SEBRAE-CURSOS GESTAO COOPERATIVAS-UFBA	2.548,72
		0250845001	ESC.DE NUTRICAO-8A.TA DO CONV.PMS/SMEC.	
		0250847001	CONTRATO MUNICIPIO DE IRECE-BA	
		0250848001	ESC.MED.VETERINARIA/CONV.22/07-ISA/SECTI/UFBA	
		0250850001	ESCO DE TEATRO-COOP.TECNICA C/A FAC.PARANA	10.542,00
		0250935001	PATRIMONIO ARQUEOLOGICO DA BAHIA.	1.011,60
		0250936001	ACOES DO PROLE NO ESTADO DA BAHIA.	599.933,83
		0250936002	CONTRATO BAHIGAS.	14.000,00
		0250938002	FORTALECIMENTO DO SUS SALVADOR BA.	16.860,00
		0250938004	ISC-SESI/UFBA-QUALIF.PROFIS.SEG E SAUDE-UFBA	11.323,10
		0250938005	ISC/CONT.SESAB-PESQUISAS HIV E OUTROS - UFBA	-18.120,80
		0250938006	CONT.SUVISA/SESAB/ISC/CURSO ESPEC.SAUDE-UFBA	
		0250941001	CONT. SEPROMI-BA/NEIM/FFCH-UFBA	25.706,96
		0280000000	(sem descricao)	528.108,10
		0280154215	RECEITAS DE APLICACOES FINANCEIRAS	193.149,90
		0281000000	(sem descricao)	1.808.926,00
		0300000000	(sem descricao)	33.111.089,00
		0100000000	(sem descricao)	27.846.039,90
		0100010000	(sem descricao)	243.710,10
		0100915002	(sem descricao)	
		0100915004	(sem descricao)	
		0100915014	(sem descricao)	
		0100915032	(sem descricao)	
		0100915173	(sem descricao)	
		0112000000	(sem descricao)	416.606.041,00
		0112915001	(sem descricao)	
		0112915003	(sem descricao)	
		0112915004	(sem descricao)	
		0112915008	(sem descricao)	
		0112915010	(sem descricao)	
		0112915011	(sem descricao)	
		0112915030	(sem descricao)	
		0112915040	(sem descricao)	
		0112915173	(sem descricao)	
		0112915401	(sem descricao)	
		0112915403	(sem descricao)	
		0112915404	(sem descricao)	
		0112915405	(sem descricao)	
		0112915408	(sem descricao)	
		0113150072	QUOTA FEDERAL DO SALARIO-EDUCACAO-FNDE	
		0142024289	ROYALT.-LEI 9478/97-ART.49,II-FNDCT-CT PETRO	
		0151000000	(sem descricao)	3.382.547,00
		0151368966	UNIVERSIDADE FEDERAL DO CEARA	
		0151368969	(sem descricao)	
		0151637167	(sem descricao)	
		0151637325	(sem descricao)	
		0151915002	(sem descricao)	
		0153000000	(sem descricao)	144.083.795,00
		0153368966	UNIVERSIDADE FEDERAL DO CEARA	
		0153637765	UNIVERSIDADE FEDERAL DO CEARA	
		0156000000	(sem descricao)	23.860.088,00
		0169000000	(sem descricao)	45.520.175,00
		0172024311	CONTRIBUICOES CT-SAUDE-FNDCT	
		0195000000	(sem descricao)	84.345,00
		0250000000	(sem descricao)	-668.084,26
		0250159999	RECURSOS DIRETAMENTE ARRECADADOS-MEC	11.216.240,26
		0282000000	(sem descricao)	1.044,00
		0300000000	(sem descricao)	30.677.553,00
		0396000000	(sem descricao)	
26234	UNIVERSIDADE FEDERAL DO ESPIRITO SANTO	0100000000	(sem descricao)	25.762.210,00
		0100915002	(sem descricao)	
		0100915004	(sem descricao)	
		0100915014	(sem descricao)	
		0100915032	(sem descricao)	
		0112000000	(sem descricao)	239.242.674,00
		0112915001	(sem descricao)	
		0112915003	(sem descricao)	
		0112915004	(sem descricao)	
		0112915005	(sem descricao)	
		0112915010	(sem descricao)	
		0112915011	(sem descricao)	
		0112915030	(sem descricao)	
		0112915173	(sem descricao)	
		0112915401	(sem descricao)	

Órgão da UG Executora		Fonte de Recurso Detalhada		Dotação Atualizada
		0112915403	(sem descricao)	
		0112915404	(sem descricao)	
		0112915405	(sem descricao)	
		0112915408	(sem descricao)	
		0112915410	(sem descricao)	
		0113150072	QUOTA FEDERAL DO SALARIO-EDUCACAO-FNDE	
		0142024289	ROYALT.-LEI 9478/97-ART.49,II-FNDCT-CT PETRO	
		0142574435	CONVENIO PRH/ANP/UFES - 06/2006	
		0151000000	(sem descricao)	3.584.462,00
		0151633600	(sem descricao)	
		0151633601	(sem descricao)	
		0151915002	(sem descricao)	
		0153000000	(sem descricao)	28.637.177,00
		0153571874	UNIVERSIDADE FEDERAL DO ESPIRITO SANTO	
		0156000000	(sem descricao)	15.141.450,00
		0169000000	(sem descricao)	25.182.899,00
		0250000000	(sem descricao)	12.503.095,12
		0250000001	RECEITA DE ALUGUES	
		0250000002	SERV.ADMINIST.TAXA CONFECCAO DE DIPLOMA	
			SERVICOS RECREATIVOS/CULTURAIS TEATRO	
		0250000003	UNIVERS	7.107,00
		0250000004	RECEITA INSTITUTO TECNOLÓGICO DA UFES-ITUFES	
		0250000006	RECEITA DE PRODUCAO VEGETAL/CAUFES	10.000,00
		0250000007	RECEITA DE PRODUCAO ANIMAL/CAUFES	5.384,10
		0250000008	SERVICOS HOSPITALARES/HUCAM-PMV	190.594,00
		0250000009	SERVICOS HOSPITALARES/IOUFES-PMV	
		0250000011	SERVICOS DE HOSP. E ALIMENTACAO/REST. CENTRAL	555.826,00
		0250000012	SERV. DE HOSPEDAGEM E ALIMENTACAO/CAUFES	79.406,00
		0250000013	PREST.SERVICOS FINANC.E OUTRAS AVENCAS-UFES	7.173.360,82
		0250000014	SERVICOS ADMINISTRATIVOS VESTIBULAR/SALDOS	1.000,00
		0250000015	SERVICOS ADMINISTRATIVOS/LAFEX	
		0250000016	SERVICOS ADMINIST./TAXA REG.DIPLOMA	100.000,00
		0250000017	SERVICOS ADMINIST./TAXAS DIV.-ADM.GERAL	1.540.992,04
		0250000019	RESSARCIMENTO DE CURSOS DE IDIOMAS/CCHN	
		0250000023	SERV.RECREATIVOS/CULTURAIS/CINE METROPOLIS	
		0250000024	SERV. ADMINIST./TAXA DE CONC.-RESID.MEDICA	1.000,00
		0250000025	SERV. ADMINISTRATIVOS/TAXA DE CONCURSOS-DRH	231.527,38
		0250000028	RESTITUICOES DIVERSAS	1.000,00
		0250000036	RECEITA DE DIVIDENDOS	1.000,00
		0250000037	SERVICOS ADM./PROJETOS PESQUISA/IMPORTACAO	1.000,00
		0250000038	MESTRADO EM HISTORIA DAS RELACOES POLITICAS	
		0250000040	LABORATORIO DE QUIMICA ANALITICA	
		0250000044	DEPOSITO DE CUSTAS JUDICIAIS	1.000,00
		0250000045	RESSARCIMENTOS DE PLANOS DE SAUDE/HUCAM	2,00
		0250000046	SERVIÇOS HOSPITALARES-HUCAM/SESA.	
		0250000047	CURSO ESPEC. INFANCIA EM EDUCACAO INCLUSIVA	
		0250000051	CURSO ESPECIALIZACAO CONTROLE ADM.PUBLICA	
		0250000056	ESPECIALIZACAO BASES FISIOLÓGICAS DO EXERCITO	
		0250000058	GESTAO ESTRATEGIA DO CONHECIM. E DA INOVACAO	
		0250000061	CURSOS DE P/G ENDODONTIA	
		0250000062	EDUCACAO FISICA PARA EDUCACAO BASICA	
		0250000064	CURSO DE ESPECIALIZACAO EM IMPLANTODONTIA	
			CURSO DE ESPECIALIZACAO EM COMERCIO	
		0250000066	EXTERIOR	
		0250000067	CURSO DE ESP. ODONTOPEDIATRIA	
		0250000069	CURSO P/G FARMACOLOGIA BASICA E CLINICA	
		0250000079	CURSO DE ESPECIALIZACAO EM DIREITO PUBLICO	
		0250000081	CURSO DE P/G EM ECONOMIA FIN. E EMPRESARIAL	
		0250000082	CURSO P/G EM ECONOMIA P/ JORN E COM. INSTITUC	
		0250000084	CURSO DE P/G EM GESTAO FINANCEIRA E EMPRESAS	
			CURSO DE ESP.EM GESTAO	
		0250000087	EMPRES.CONTEMPORANEA	
		0250000089	MESTRADO EM ESTUDOS LINGUISTICOS	
		0250000092	DOUTORADO EM EDUCACAO	
		0250000093	MESTRADO EM POLITICA SOCIAL	
		0250000100	CURSO P/G LATO SENSU/ESPEC.GESTAO AMBIENTAL	
			CURSO P/G LATO SENSU/ENG.SEGURANCA DE	
		0250000101	TRABALH	
		0250000103	ESPEC. JAVA:TECNOLOGIA E DESENV.DE SISTEMAS	
		0250000105	CURSOS DE FORMACAO CONTINUADA/NE@AD	1.000,00
		0250000108	ESPEC.HIST.POLIT.:PODER E CULTURA NA HISTORIA	
		0250000110	CURSO DE P/G EM ENSINO DA LINGUA INGLESA	
		0250000111	RECEITAS DO PLANETARIO VITORIA/UFES	
		0250000112	RECEITAS DO NUCLEO TREINAMENTO SERVIDORES	431.613,00
		0250000119	CURSO DE MESTRADO EM DIREITO PROCESSUAL	
		0250000121	MESTRADO EM SAUDE COLETIVA	
		0250000122	CURSO P/G PLANEJ. GESTAO AVAL. SAUDE COLETIVA	
		0250000123	CURSO DE P/G MESTRADO EM EDUCACAO	
		0250000124	RECEITAS DE MULTAS / BIBLIOTECA	

Órgão da UG Executora		Fonte de Recurso Detalhada		Dotação Atualizada
		0250000125	RECEITAS DE MULTAS / UFES	
		0250000126	SERV. DE COM. MANUAIS/BIBLIOTECA CENTRAL	35.000,00
		0250000127	MESTRADO EM ADMINISTRACAO	
		0250000128	CURSO P/G LATO SENSU/ESTUDOS LITERARIOS	
		0250000129	SERVICO DE COMERCIALIZACAO DE LIVROS / EDUFES	
		0250000130	MESTRADO EM BIOLOGIA VEGETAL	
			CURSO DE CAPACITACAO EM PROTESE SOBRE	
		0250000131	IMPLANT	
		0250000136	RECEITA DO LABORATORIO DE ORCAMENTO DO CT	44.487,66
		0250000147	MESTRADO EM CIENCIAS FISIOLÓGICAS	
		0250000148	DOUTORADO EM CIENCIAS FISIOLÓGICAS.	
		0250000152	MESTRADO EM PSICOLOGIA INSTITUCIONAL	
		0250000153	MESTRADO EM QUIMICA	
		0250000154	MESTRADO EM CLINICA ODONTOLOGICA	
		0250000156	CCHN-DESENV.DE ENSINO, PESQUISA E EXTENSAO	
		0250000157	CCS-DESENV.DE ENSINO, PESQUISA E EXTENSAO	
		0250000158	CCJE-DESENV.DE ENSINO, PESQUISA E EXTENSAO	
		0250000161	CEFD-DESENV.DE ENSINO, PESQUISA E EXTENSAO	
		0250000162	CA-DESENV.DE ENSINO, PESQUISA E EXTENSAO	
		0250000163	CT-DESENV.DE ENSINO, PESQUISA E EXTENSAO	
		0250000164	CE-DESENV.DE ENSINO, PESQUISA E EXTENSAO	8.362,88
		0250000165	SERVICOS DE APOIO TECNICO OPERACIONAL/NTS	
		0250000166	RECEITAS DO LAB. ENSAIOS E MAT.CONSTRUCAO/CT	
		0250000167	RECEITAS DE SERVICOS AGROPECUARIOS/CCA	
		0250000169	CURSOS DE LINGUAS PARA A COMUNIDADE (CCHN)	937.539,00
		0250000170	MESTRADO EM BIOTECNOLOGIA	1.900,00
			ESPEC. CONSERV. MANEJO DA DIVERSIDADE	
		0250000172	VEGETAL	
			ESPECIALIZACAO EM ENGENHARIA DO MEIO	
		0250000173	AMBIENTE	
		0250000175	MESTRADO EM GEOGRAFIA	
			INSTRUMENTACAO CONTR.DE PROCESSOS	
		0250000178	INDUSTRIAS	
		0250000179	ESPEC.EM COMUN.STRAT.E GESTAO DE IMAGEM	
		0250000180	CURSO DE GRADUACAO EM PEDAGOGIA/NEAD	3.500,00
		0250000181	TAXAS DE INSCRICAO DO VESTIBULAR/CCV	
		0250000182	PROEX-DESENV.DE ENSINO, PESQUISA E EXTENSAO	
		0250000183	RESTITUICOES DIVERSAS/HUCAM	
			SERV.DE COMERCIO DE FASCICULO/NEAD-	
		0250000184	ADMINISTRA	
		0250000186	CURSO DE LINGUA BRASILEIRA DE SINAIS	
		0250000187	CURSO DE ESPECIALIZACAO EM SAUDE COLETIVA	
		0250000188	CURSO DE ESPECIAL. EM ADMINISTRACAO PUBLICA	
		0250000189	MESTRADO EM PSICOLOGIA	
		0250000190	DOUTORADO EM PSICOLOGIA	
			TAXA VESTIBULAR VAGAS	
		0250000191	REMANESCENTES/PROGRAD	
		0250000192	MESTRADO EM DOENCAS INFECCIOSAS	
		0250000193	CURSO P/G LINGUAGENS AUDIOVISUAIS E MULTIMIDI	
		0250000194	CURSO P/G LATO SENSU DIREITO PROCESSUAL CIVIL	
		0250000195	CURSO P/G LATO SENSU CONTABILIDADE GERENCIAL	
		0250000197	CURSO ESPEC.HERMENEUTICA E PRATICA JURIDICA	
		0250000198	CURSO/ESPEC.POLIT.E GEST.SEGURANCA PUBLICA	
		0250000199	CURSO ESPEC.PRESCRICAO DO EXERC.FISICO P/SAUD	
		0250000200	MESTRADO EM FILOSOFIA	
		0250000201	MESTRADO EM CIENCIAS SOCIAIS	
		0250000202	CURSO DE ESPECIALIZ.EM DEPENDENCIA QUIMICA	
		0250000204	CURSO DE EXTENSAO EM "A ACAO CIVIL PUBLICA"	
		0250000205	TAXASA VESTIBULAR / EAD	
			CURSO DE EXTENSAO "ATUALIZACAO EM	
		0250000206	ENDODONTIA"	
		0250000207	PROGRAMA DE EXTENSAO DO CEFD/UFES	
		0250000208	MESTRADO EM ENGENHARIA CIVIL - UFES	
		0250000211	ESPECIAL.EM ENGENHARIA DE CONDIC./COMISS-UFES	
		0250000212	ESPECIALIZACAO EM ENGENHARIA DE TUBULACAO	
		0280000000	(sem descricao)	1.461.959,00
		0280000001	REC. FINANCEIROS DIRET. ARRECADADOS/UFES	102.114,00
		0280000002	REC. FINANCEIROS DIRET. ARRECADADOS/HUCAM	30.000,00
		0280000003	REC. FINANCEIROS DIRET. ARRECADADOS/RCUFES	30.000,00
		0281000000	(sem descricao)	13.460.502,41
		0281556687	(sem descricao)	20.662,60
		0281571025	(sem descricao)	392.400,00
		0281596665	(sem descricao)	
		0281597071	(sem descricao)	48.178,00
		0281632998	(sem descricao)	201.444,44
		0281634008	(sem descricao)	1.002.053,33
		0281634361	(sem descricao)	13.500,00
		0281636452	(sem descricao)	8.558,22

Órgão da UG Executora		Fonte de Recurso Detalhada		Dotação Atualizada
26235	UNIVERSIDADE FEDERAL DE GOIAS	0281636843	(sem descricao)	8.465,00
		0300000000	(sem descricao)	15.568.585,00
		0100000000	(sem descricao)	21.221.714,00
		0100915002	(sem descricao)	
		0100915004	(sem descricao)	
		0100915032	(sem descricao)	
		0100915173	(sem descricao)	
		0112000000	(sem descricao)	288.966.869,00
		0112915001	(sem descricao)	
		0112915003	(sem descricao)	
		0112915004	(sem descricao)	
		0112915007	(sem descricao)	
		0112915008	(sem descricao)	
		0112915010	(sem descricao)	
		0112915011	(sem descricao)	
		0112915028	(sem descricao)	
		0112915030	(sem descricao)	
		0112915034	(sem descricao)	
		0112915040	(sem descricao)	
		0112915173	(sem descricao)	
		0112915401	(sem descricao)	
		0112915403	(sem descricao)	
		0112915405	(sem descricao)	
		0112915408	(sem descricao)	
		0112915410	(sem descricao)	
		0113150072	QUOTA FEDERAL DO SALARIO-EDUCACAO-FNDE	
		0118033902	CONC.PROG. FNC (FUNDO NACIONAL DA CULTURA)	
		0118033904	CONC.PROG. ADICIONAL (SEC.NAC.ESPORTES MET)	
		0151000000	(sem descricao)	3.135.755,00
		0151637161	(sem descricao)	
		0151637342	(sem descricao)	
		0151637345	(sem descricao)	
		0151637873	(sem descricao)	
		0151638152	(sem descricao)	
		0151915002	(sem descricao)	
		0153000000	(sem descricao)	71.627.438,00
		0153637146	UNIVERSIDADE FEDERAL DE GOIAS	
		0153637873	UNIVERSIDADE FEDERAL DE GOIAS	
		0156000000	(sem descricao)	16.324.291,00
		0169000000	(sem descricao)	32.648.581,00
		0250000000	(sem descricao)	179.258,39
		0250159999	RECURSOS DIRETAMENTE ARRECADADOS-MEC	8.692.720,61
		0300000000	(sem descricao)	21.562.054,00
26236	UNIVERSIDADE FEDERAL FLUMINENSE	0100000000	(sem descricao)	60.545.481,00
		0100368983	(sem descricao)	
		0100915002	(sem descricao)	
		0100915004	(sem descricao)	
		0100915014	(sem descricao)	
		0100915021	(sem descricao)	
		0100915028	(sem descricao)	
		0100915032	(sem descricao)	
		0100915173	(sem descricao)	
		0112000000	(sem descricao)	488.389.949,00
		0112915001	(sem descricao)	
		0112915003	(sem descricao)	
		0112915004	(sem descricao)	
		0112915005	(sem descricao)	
		0112915007	(sem descricao)	
		0112915008	(sem descricao)	
		0112915011	(sem descricao)	
		0112915012	(sem descricao)	
		0112915016	(sem descricao)	
		0112915021	(sem descricao)	
		0112915023	(sem descricao)	
		0112915024	(sem descricao)	
		0112915030	(sem descricao)	
		0112915040	(sem descricao)	
		0112915173	(sem descricao)	
		0112915401	(sem descricao)	
		0112915403	(sem descricao)	
		0112915405	(sem descricao)	
		0112915408	(sem descricao)	
		0112915410	(sem descricao)	
		0118033904	CONC.PROG. ADICIONAL (SEC.NAC.ESPORTES MET)	
		0142024289	ROYALT.-LEI 9478/97-ART.49,II-FNDCT-CT PETRO	
		0151000000	(sem descricao)	4.713.069,00
		0151368983	UNIVERSIDADE FEDERAL FLUMINENSE	

Órgão da UG Executora		Fonte de Recurso Detalhada		Dotação Atualizada
26237	UNIVERSIDADE FEDERAL DE JUIZ DE FORA	0151915002	(sem descricao)	
		0153000000	(sem descricao)	66.147.764,00
		0156000000	(sem descricao)	50.446.777,00
		0169000000	(sem descricao)	92.978.055,00
		0250000000	(sem descricao)	24.370.712,85
		0250153060	PROAC/COSEAC/UFF.	1.581.300,98
		0250153087	PROAC	495.076,64
		0250153327	DEPTO PESSOAL/UFF.	33.808,38
		0250154004	SRH/DAC-TRAT.ODONTOLOGICO/UFF	4.883,41
		0250154018	PROAC/SERVICO DE PESQUISA BIBLIOGRAFIA/UFF	240,16
		0250154052	PROEX/DDC-CINEMA/UFF	136.890,52
		0250158004	GEOQUIMICA/POS.GRAD.INST.DE QUIMICA/UFF	4.590,04
		0250158024	GAR/MAGIST.PUBLICO/PROPLAN/UFF.	167.800,00
		0250158037	GAR/DOACAO JUNTA DA GALIZA/UFF.	18.326,00
		0250158077	CCM/HUAP/COREMA/UFF.	123.324,93
		0250158078	PROPP/CURSO DE MEST. E DOUT. EM EDUCACAO/UFF	6.590,97
		0250158097	PROPP/CURSO DE ESP.MATEMAT.PROF.I E II GR/UFF	160,00
		0250158117	PROPP/DIREITO DA ADMINISTRACAO PUBLICA/UFF	62.900,00
		0250158145	PROPP/CURSO DE ESP.CIEN.EM MEDIC. E ALIM./UFF	4.000,00
		0250158167	PROEX/ESCOLA ACRICOLA NILO PECANHA/CANP/UFF.	87.000,00
		0250158168	PROEX/COL.TEC.AGRICOLA I.B.BORGES/CTAIBB/UFF	40.034,70
		0250158169	PROEX/INID.AVANCADA JOSE VERISSIMO/UAVJ/UFF.	68.239,93
		0250158171	PPROPLAN/IMPRESA UNIVERSITARIA/UFF	7.413,00
		0250158173	CCM/HOSP.UNIVERSIT.ANTONIO PEDRO/HUAP/UFF.	1.896.599,23
		0250158174	DIVISAO DE ORIENTACAO ALIMENTAR/DOA/UFF.	644.010,00
		0250158186	DSG/UFF.	84,46
		0250158207	CCM/CMO/UFF	6.532,60
		0250158215	PROPLAN/UFF	309.510,81
		0250158217	PROEX/UFF	17.268,46
			PROPP/DOUT.LET.AREA	
		0250158227	CONCENT.LIT.COMPARADA/UFF	12.000,00
		0250158235	PROPP/MESTRADO EM CARDIOLOGIA/UFF.	3.900,00
		0250158277	CCM/ESCOLA DE ENFERMAGEM/UFF	20.000,00
		0250158294	PROPP/CURSO DE ESPEC. EM LETRAS/UFF.	9.600,00
		0250158355	FACULDADE DE DIREITO/UFF	20.000,00
		0250158359	GAR/AAI PPE/CELPEBRAS/UFF	8.410,32
		0250158368	PROEX/DATAUFF/UFF.	2.000,00
		0250158416	PROPP/MESTRADO EM POLITICA SOCIAL/UFF	3.000,00
		0250158423	PADI/ESCOLA DE ENGENHARIA/UFF	7.500,00
		0250158445	PADI/DEPARTAMENTO DE ODONTOCLINICA/UFF	17.443,40
		0250158451	PROEX/CRIAA/UFF	39.107,60
		0250158477	PROEX/CURSO PRE VESTIB. POPULAR ENG. UFF	1.699,00
		0250158495	PDI/PROGRAMA DE DESENVOLVIMENTO/FEC/UFF	43.530,99
		0250158497	PDI/PROG.DES.INSTITUCIONAL/GERAL/UFF	150.758,69
		0250158501	PROPP/ESCR-CURSO PG.SERV.SOCIAL CONTEMP/UFF	103.982,10
		0250158503	PROPP/MBA - ENG. ECON.FINANC./UFF	
		0250158505	PROPP/CURSO ESP.MEIO AMBIENTE. E DES./UFF	6.500,00
		0250158508	PROPP/CTC/TCE-ABEMI/UFF	1.067.038,96
		0250158577	CES/ESC/DEPARTAMENTO DE ECONOMIA/UFF	5.098,00
		0250158595	PROAC/EST.C.V.M.ARRAIAL DO CABO/UFF	114.080,28
		0250158600	CTC/ESCOLA DE ENGENHARIA/UFF	35.298,26
		0250158607	CEG/INSTITUTO DE LETRAS/UFF	16.526,43
		0250158612	PROAC/COLEGIO UNIV.GERALDO REIS-COLUNI/UFF	3.438,60
		0250158617	PROEX/CURSO POL.PUBL.S.PEDRO DE ALDEIA/UFF	150.419,40
		0250158620	PROPP/PROJ.AVAL.PROC.BIOL.ECOLOGICO/UFF	113.698,62
		0250158621	PROPP/CTC-PESQ.ENG.TELECOMUNICACOES/UFF	70.000,00
		0250158623	ADM/ADMINISTRACAO CENTRAL/UFF.	572.655,90
		0250158628	CCM/ANVISA/UFF.	63.412,29
		0250158629	CONTRATO UFF/UERJ	90.091,00
		0250158630	IMPORTACOES TX. DE BANCADA - GQA/UFF	179.800,00
		0250158631	PROEX/VII CURSO INTER.TEC.FITOFARMACEUT/UFF.	3.351,52
		0250158632	TX DE BANCADA/INTERFACE DENTINA HUMANA/UFF	
		0250158634	PROPP/DEPART.MORFOLOGIA/FAPERJ/UFF	13.998,57
		0250158635	PROAC/COSEAC/CONC.PUB.IMBEL/UFF	
		0250158639	PROPP/CURSO ESP.NOVAS TEC.EM MATEMATICA./UFF.	9.588,00
		0250158640	PROPP/CURSO ESP.GESTAO DE ED.A DISTANCIA/UFF.	10.680,00
		0250158641	PROPP/CNPQ/NUTR.ADOLESC.GESTANTE/UFF	95.600,00
		0280000000	(sem descricao)	714.900,00
		0281000000	(sem descricao)	4.787.153,57
		0281498666	(sem descricao)	1.521.522,61
		0281629809	(sem descricao)	140.000,00
		0281635129	(sem descricao)	92.144,33
		0281635816	(sem descricao)	133.452,49
		0300000000	(sem descricao)	28.830.126,00
		0100000000	(sem descricao)	20.677.469,00
		0100000002	(sem descricao)	
		0100368976	(sem descricao)	
		0100589739	(sem descricao)	

Órgão da UG Executora		Fonte de Recurso Detalhada		Dotação Atualizada
26238	UNIVERSIDADE FEDERAL DE MINAS GERAIS	0100915002	(sem descricao)	180.128.961,53
		0100915004	(sem descricao)	
		0100915014	(sem descricao)	118.225,47
		0100915032	(sem descricao)	
		0112000000	(sem descricao)	
		0112368976	(sem descricao)	
		0112915001	(sem descricao)	
		0112915003	(sem descricao)	
		0112915004	(sem descricao)	
		0112915007	(sem descricao)	
		0112915008	(sem descricao)	
		0112915011	(sem descricao)	
		0112915016	(sem descricao)	
		0112915022	(sem descricao)	
		0112915030	(sem descricao)	
		0112915173	(sem descricao)	
		0112915401	(sem descricao)	
		0112915403	(sem descricao)	
		0112915404	(sem descricao)	
		0112915405	(sem descricao)	
		0112915408	(sem descricao)	
		0112915410	(sem descricao)	
		0118033904	CONC.PROG. ADICIONAL (SEC.NAC.ESPORTES MET)	
		0142024289	ROYALT.-LEI 9478/97-ART.49,II-FNDCT-CT PETRO	
		0151000000	(sem descricao)	2.418.770,00
		0151368976	UNIVERSIDADE FEDERAL DE JUIZ DE FORA	
		0151915002	(sem descricao)	29.894.555,00
		0153000000	(sem descricao)	
		0153368976	UNIVERSIDADE FEDERAL DE JUIZ DE FORA	11.204.418,00
		0156000000	(sem descricao)	
		0169000000	(sem descricao)	20.208.836,00
		0172024310	CONTRIBUICOES CT-BIOTECNOLOGIA-FNDCT	
		0250000000	(sem descricao)	17.308.208,07
		0250159000	OUTRAS RECEITAS MEC	
		0250159999	RECURSOS DIRETAMENTE ARRECADADOS-MEC	8.374.649,92
		0280000000	(sem descricao)	
		0281000000	(sem descricao)	57.588,00
		0281484835	(sem descricao)	
		0300000000	(sem descricao)	103.328,78
				373.188,22
				6.275.239,00
		0100000000	(sem descricao)	64.067.760,00
		0100915002	(sem descricao)	
		0100915004	(sem descricao)	
		0100915014	(sem descricao)	
		0100915021	(sem descricao)	
		0100915028	(sem descricao)	
		0100915032	(sem descricao)	
		0100915173	(sem descricao)	
		0112000000	(sem descricao)	513.908.356,00
		0112478858	(sem descricao)	
		0112915001	(sem descricao)	
		0112915003	(sem descricao)	
		0112915004	(sem descricao)	
		0112915005	(sem descricao)	
		0112915007	(sem descricao)	
		0112915008	(sem descricao)	
		0112915011	(sem descricao)	
		0112915016	(sem descricao)	
		0112915021	(sem descricao)	
		0112915030	(sem descricao)	
		0112915040	(sem descricao)	
		0112915173	(sem descricao)	
		0112915401	(sem descricao)	
		0112915407	(sem descricao)	
		0112915408	(sem descricao)	
		0112915409	(sem descricao)	
		0112915410	(sem descricao)	
		0113150072	QUOTA FEDERAL DO SALARIO-EDUCACAO-FNDE	
		0118033904	CONC.PROG. ADICIONAL (SEC.NAC.ESPORTES MET)	
		0118033907	CONC.PROG. SEGURIDADE SOCIAL	
		0151000000	(sem descricao)	3.448.346,00
		0151915002	(sem descricao)	
		0153000000	(sem descricao)	158.788.356,00
		0156000000	(sem descricao)	
		0169000000	(sem descricao)	32.625.610,00
		0182000000	(sem descricao)	
		0250000000	(sem descricao)	62.551.219,00
		0250153254	REC.DIRET.ARRECADADOS/ADM.GERAL/UFMG	
		0250153255	REC.DIRET.ARRECADADOS/BIBL.UNIV./UFMG	13.511.603,06
				827.841,83
				24.594,39

Órgão da UG Executora		Fonte de Recurso Detalhada		Dotação Atualizada
26239	UNIVERSIDADE FEDERAL DO PARA	0250153256	REC.DIRET.ARRECADADOS/EDITORA DA UFMG	497.776,39
			REC.DIRET.ARRECADADOS/CENTRO DE	
		0250153258	COMPUT./UFMG	13.028,00
		0250153260	REC.DIRET.ARRECADADOS/CENTRO ESP.UNIV./UFMG	7.369,99
		0250153261	REC.DIRET.ARRECADADOS/HOSPITAL CLINICAS/UFMG	-112.133,07
		0250153262	REC.DIRET.ARRECADADOS/IMPRESA UNIV./UFMG	4.069,70
			REC.DIRET.ARRECADADOS/MUSEU	
		0250153264	HIST.NATURAL/UFMG	24.003,02
			REC.DIRET.ARRECADADOS/PRO-REIT.POS-	
		0250153274	GRAD.UFMG	4.276,00
			REC.DIRET.ARRECADADOS/ESC.DE	
		0250153275	ARQUITETURA/UFMG	2.787,29
		0250153276	REC.DIRET.ARRECADADOS/ESCOLA DE BELAS ARTES	55.869,59
		0250153277	REC.DIRET.ARRECADADOS/ESC.DE BIBLIOTEC./UFMG	12.220,91
			REC.DIRET.ARRECADADOS/ESC.DE	
		0250153278	EDUC.FISICA/UFMG	19.569,87
			REC.DIRET.ARRECADADOS/ESC.DE	
		0250153279	ENFERMAGEM/UFMG	34.442,15
			REC.DIRET.ARRECADADOS/ESC.DE	
		0250153280	ENGENHARIA/UFMG	229.945,54
			REC.DIRET.ARRECADADOS/ESC.DE	
		0250153282	VETERINARIA/UFMG	9.200,00
		0250153283	REC.DIRET.ARRECADADOS/FAC.DE CIEN.ECON./UFMG	2.860,00
		0250153284	REC.DIRET.ARRECADADOS/FAC.DE DIREITO/UFMG	66.345,07
		0250153285	REC.DIRET.ARRECADADOS/FAC.DE EDUCACAO/UFMG	30.470,11
		0250153286	REC.DIRET.ARRECADADOS/FAC.DE FARMACIA/UFMG	2.880,00
		0250153287	REC.DIRET.ARRECADADOS/FAC.FIL.CIEN.HUM./UFMG	42.722,92
		0250153288	REC.DIRET.ARRECADADOS/FAC.DE LETRAS/UFMG	121.294,81
		0250153289	REC.DIRET.ARRECADADOS/FAC.DE MEDICINA/UFMG	594.500,00
			REC.DIRET.ARRECADADOS/FAC.DE	
		0250153290	ODONTOLOGIA/UFMG	8.481,30
		0250153291	REC.DIRET.ARRECADADOS/INST.DE CIEN.BIOL./UFMG	2.000,00
		0250153292	REC.DIRET.ARRECADADOS/INST.CIEN.EXATAS/UFMG	324.524,03
		0250153293	REC.DIRET.ARRECADADOS/INST.DE GEO-CIENC./UFMG	
		0250153294	REC.DIRET.ARRECADADOS/ESC.FUNDAMENTAL/UFMG	141.556,32
		0250153295	REC.DIRET.ARRECADADOS/COLEGIO TECNICO/UFMG	18.913,13
			REC.DIRET.ARRECADADOS/NUC.DE	
		0250153296	CIEN.AGRAR/UFMG	10.160,94
		0250159999	RECURSOS DIRETAMENTE ARRECADADOS-MEC	9.355.723,71
		0280000000	(sem descricao)	690.161,00
		0281000000	(sem descricao)	6.478.585,55
		0281576647	(sem descricao)	7.450,00
		0281592215	(sem descricao)	214.035,85
		0281622643	(sem descricao)	27.000,00
		0281625085	(sem descricao)	1.217.339,82
		0281629279	(sem descricao)	26.400,78
		0282000000	(sem descricao)	8.606.006,00
		0296000000	(sem descricao)	5.079,00
		0300000000	(sem descricao)	39.907.090,00
		0396000000	(sem descricao)	
		0100000000	(sem descricao)	25.418.745,00
		0100915002	(sem descricao)	
		0100915004	(sem descricao)	
		0100915014	(sem descricao)	
		0100915032	(sem descricao)	
		0100915173	(sem descricao)	
		0111000000	(sem descricao)	
		0112000000	(sem descricao)	371.497.282,00
		0112011200	(sem descricao)	60.000,00
		0112915001	(sem descricao)	
		0112915003	(sem descricao)	
		0112915004	(sem descricao)	
		0112915008	(sem descricao)	
		0112915010	(sem descricao)	
		0112915011	(sem descricao)	
		0112915012	(sem descricao)	
		0112915016	(sem descricao)	
		0112915030	(sem descricao)	
		0112915031	(sem descricao)	
		0112915173	(sem descricao)	
		0112915401	(sem descricao)	
		0112915404	(sem descricao)	
		0112915407	(sem descricao)	
		0112915410	(sem descricao)	
		0113150072	QUOTA FEDERAL DO SALARIO-EDUCACAO-FNDE	
		0118033902	CONC.PROG. FNC (FUNDO NACIONAL DA CULTURA)	
		0142024289	ROYALT.-LEI 9478/97-ART.49,II-FNDCT-CT PETRO	
		0151000000	(sem descricao)	1.553.649,00
		0151915002	(sem descricao)	
		0153000000	(sem descricao)	44.244.310,00

Órgão da UG Executora		Fonte de Recurso Detalhada		Dotação Atualizada
26240	UNIVERSIDADE FEDERAL DA PARAIBA	0156000000	(sem descricao)	21.842.788,00
		0169000000	(sem descricao)	43.685.576,00
		0174041059	TAXAS DE FISCALIZACAO DAS TELECOMUNICACOES	
		0250000000	(sem descricao)	2.657.327,39
		0250153834	REC.UFPA-ELETRONORTE-CTO.NR.4500013834	10.715,00
		0250157140	REC. DA EDITORA UNIVERSITARIA/UFPA	76.537,34
		0250157155	RECEITA JORNADA DE ODONTOLOGIA-SESPA-UFPA	5.124,00
		0250157233	REC.CUR.ESP.G.SIST.SER.SAUD.POL.MARABA-UFPA/C	
		0250157518	REC.CONTRATO RNP/UFPA	59.446,00
		0250157531	REC. RESTAURANTE UNIVERSITARIO - R U	230.068,51
		0250157532	CONTRATO PREST.DE SERV.ELETRONORTE/UFPA	424.901,34
		0250157534	RECEITA DA GRAFICA DA UFPA	32.574,31
		0250157536	REC.DE MULTA MORATORIA DE EMPRESAS	
		0250157540	RECEITA DA FARMACIA UNIVERSITARIA/DEFAR/UFPA	8.079,05
		0250157541	REC.PROJ.PEDAG.CIENCIAS CONTAB.ABAETETUBA/PA	14.434,70
		0250157546	CURSO DE ESPEC. A DISTANCIA-DIREITO AMBIENTAL	
		0250157553	CONV.Nº 068/2007-SEDECT/UFPA	47.600,00
		0250157554	CONV.Nº 090/2007-SESPA/HUJBB/UFPA	
		0250157555	RECEITA PROPRIA-PROJ. PAPIM	37.440,00
		0250157556	CONV. Nº123/08 - SESPA/UFPA/HUBFS	
		0250157557	RECEITA CONV.124/08-UFPA/SESPA/HUBFS	
		0250159999	RECURSOS DIRETAMENTE ARRECADADOS-MEC	374.966,79
		0250182022	REC. P.M JACAREACANGA PROEX/UFPA C.C.NATURAIS	966,44
		0250182023	REC. P.M JACAREACANGA PROEX/UFPA C.GEOGRAFIA	724,90
		0250182024	REC. P.M JACAREACANGA PROEX/UFPA C.HISTORIA	706,66
			REC. P.M JACAREACANGA PROEX/UFPA	
		0250182025	C.MATEMATICA	1.208,24
		0250182026	REC. P.M JACAREACANGA PROEX/UFPA C.PEDAGOGIA	1.775,71
		0250182027	REC. P.M MIDICILANDIA PROEX/UFPA C.GEOGRAFIA	7.701,48
		0250182029	REC. P.M MIDICILANDIA PROEX/UFPA C.PEDAGOGIA	34.357,32
		0250182032	REC. P.M PORTEL - PROEX/UFPA C.PEDAGOGIA	20.887,81
		0250182033	REC. P.M PORTO DE MOZ PROEX/UFPA C.GEOGRAFIA	16.887,41
		0250182039	REC. P.M RUROPOLIS PROEX/UFPA C.C.NATURAIS	5.776,32
		0250182040	REC. P.M RUROPOLIS PROEX/UFPA C.GEOGRAFIA	5.776,32
		0250182041	REC. P.M RUROPOLIS PROEX/UFPA C.HISTORIA	6.764,23
		0250182042	REC. P.M RUROPOLIS PROEX/UFPA C.MATEMATICA	8.294,22
		0250182043	REC. P.M RUROPOLIS PROEX/UFPA C.PEDAGOGIA	14.750,78
		0250182054	REC. P.M URUARA PROEX/UFPA C.GEOGRAFIA	291,73
		0281000000	(sem descricao)	2.237.781,00
		0281157532	(sem descricao)	502.200,00
		0281157554	(sem descricao)	
		0282000000	(sem descricao)	289.583,00
		0300000000	(sem descricao)	16.470.637,00
		4281000000	(sem descricao)	1.429.999,00
		0100000000	(sem descricao)	64.577.751,00
		0100915002	(sem descricao)	
		0100915004	(sem descricao)	
		0100915014	(sem descricao)	
		0100915032	(sem descricao)	
		0112000000	(sem descricao)	377.440.599,00
		0112915001	(sem descricao)	
		0112915003	(sem descricao)	
		0112915004	(sem descricao)	
		0112915008	(sem descricao)	
		0112915010	(sem descricao)	
		0112915011	(sem descricao)	
		0112915016	(sem descricao)	
		0112915023	(sem descricao)	
		0112915024	(sem descricao)	
		0112915030	(sem descricao)	
		0112915031	(sem descricao)	
		0112915040	(sem descricao)	
		0112915173	(sem descricao)	
		0112915401	(sem descricao)	
		0112915403	(sem descricao)	
		0112915405	(sem descricao)	
		0112915408	(sem descricao)	
		0112915410	(sem descricao)	
		0113150072	QUOTA FEDERAL DO SALARIO-EDUCACAO-FNDE	
		0151000000	(sem descricao)	5.728.488,00
		0151915002	(sem descricao)	
		0153000000	(sem descricao)	39.671.280,00
		0156000000	(sem descricao)	64.146.368,00
		0169000000	(sem descricao)	87.592.735,00
		0176370002	CONT.IND.RURAL/ADIC.CONTRIB.PREVIDENC.-INCRA	
		0250000000	(sem descricao)	2.666.183,47
		0250159999	RECURSOS DIRETAMENTE ARRECADADOS-MEC	4.363.284,53
		0300000000	(sem descricao)	30.697.367,00

Órgão da UG Executora		Fonte de Recurso Detalhada		Dotação Atualizada
26241	UNIVERSIDADE FEDERAL DO PARANA	0100000000	(sem descricao)	66.295.233,00
		0100915002	(sem descricao)	
		0100915004	(sem descricao)	
		0100915014	(sem descricao)	
		0100915032	(sem descricao)	
		0100915173	(sem descricao)	412.413.632,00
		0112000000	(sem descricao)	
		0112915001	(sem descricao)	
		0112915003	(sem descricao)	
		0112915004	(sem descricao)	
		0112915007	(sem descricao)	
		0112915008	(sem descricao)	
		0112915011	(sem descricao)	
		0112915016	(sem descricao)	
		0112915024	(sem descricao)	
		0112915030	(sem descricao)	
		0112915031	(sem descricao)	
		0112915040	(sem descricao)	
		0112915173	(sem descricao)	
		0112915401	(sem descricao)	
		0112915404	(sem descricao)	
		0112915407	(sem descricao)	
		0118033904	CONC.PROG. ADICIONAL (SEC.NAC.ESPORTES MET)	3.911.679,00
		0118033907	CONC.PROG. SEGURIDADE SOCIAL	
		0142024289	ROYALT.-LEI 9478/97-ART.49,II-FNDCT-CT PETRO	
		0151000000	(sem descricao)	
		0151915002	(sem descricao)	
		0153000000	(sem descricao)	85.022.025,00
		0156000000	(sem descricao)	29.560.083,00
		0169000000	(sem descricao)	59.120.165,00
		0250000000	(sem descricao)	23.756.147,60
		0250000341	RECURSO DOACAO ITAU/UFPR	2.800,00
		0250007307	RECURSO CONV.HL/FIEP	
		0250012008	SEAP/SETI/SEDU-ETC/UFPR	
			PROJ.EMISSOES SONORAS-EIXO	
		0250016975	METROPOLITANO/UFPR	13.193,40
			PROJ.QUALIDADE DO AR-EIXO	57.765,00
		0250025007	METROPOLITANO/UFPR	
		0250042961	CURSO DE APERFEICOAMENTO DE OFICIAIS-CAO	
		0250151004	PROPLAN TAXAS DE OCUPAÇÃO DE ESPAÇOS/UFF	
		0250153645	RECEITA DE IMPORTACAO-DSG	
		0250153657	RESERVA DE PROPLAN	415.078,00
		0250153659	RECURSO DA ESCOLA TECNICA DA UFPR	600,00
		0250153667	CONVENIO IAPAR/PROEC/UFPR	2.000.000,00
		0250153673	FUNDO DE DESENVOLVIMENTO ACADEMICO	
		0250153703	UFSC-CEME	
		0250153751	FIA-DEP.ENG.ELET/PREDIO HIST-2005/2006-UFPR	
		0250153785	FIA - CONST. BLOCO ENG. QUIMICA/UFPR	
		0250154003	SERVICOS HOSPITALARES	1.000,00
		0250154007	INSCRICAO EM CONCURSO VESTIBULAR	
		0250154010	SERVICOS DE HOSPEDAGEM E ALIMENTACAO	
		0250154166	OUTROS SERVICOS ADMINISTRATIVOS	
		0250199901	TAXA DE INSCRICAO EM CONCURSO PUBLICO	
		0250200801	ALIENACAO DE BENS MOVEIS	22.000,00
		0250200802	CONCURSO UFPR LITORAL-UFPR	
			RESGATE PATRIM.ARQUEOL./EIXO	
		0250262007	METROPOLIT./UFPR	
		0250399090	SALDO CONV.ANP/FUNPAR/UFPR	
		0250499715	IPARDES/SA/UFPR	6.000,00
		0250501243	CONV.035/04 - FUNDAÇÃO ARAUCARIA/UFPR	
		0250502502	CURSO DE ESPECIALIZACAO	
		0250502503	RESSARCIMENTO E CUSTO OPERACIONAL P/UFPR	
		0250502504	ARRECADACAO D25 RES.42/03 E C7 RES.36/04	
		0250502505	ARRECADACAO C25 RES.42/03 E D7 RES.36/04	
		0250509564	RECURSO CONV 004/2004-SINFOP	
		0250522653	CONV.43/2005-FUNDACAO ARAUCARIA	
		0250573779	CONV.102/06-BOLSA COTAS SOC.F.ARAUCARIA/UFPR.	
		0250590091	CONV.057/2007-FUND.ARAUCARIA	
		0250591326	CONV. 378/2006-FUNDACAO ARAUCARIA/UFPR	
		0250592090	CONV.023/2007-CONV. FUND. ARAUCARIA/UFPR	
		0250595990	CONV.229/2007-FUND.ARAUCARIA.	
		0250603321	CONV.328/2007-FUND.ARAUCARIA	
		0250603325	CV.FUND.ARAUC.286/07	
		0250603328	CONV.316/2007-FUND.ARAUCARIA	6.000,00
		0250613307	DFAS DENVER/TC/UFPR	
		0250624510	CONV.338/2007-FUND.ARAUCARIA	
		0250625099	MEC-CONV.55/08-FUND.ARAUCARIA-UFPR	
		0250629763	MEC/CONV.089/2008-FUND.ARAUCARIA-UFPR	
		0250688055	RECUR. PREDIO HISTORICO E PREDIO CENTRAL/UFPR	

Órgão da UG Executora		Fonte de Recurso Detalhada		Dotação Atualizada
26242	UNIVERSIDADE FEDERAL DE PERNAMBUCO	0280000000	(sem descricao)	894.522,00
		0281000000	(sem descricao)	8.963.446,00
		0281006405	(sem descricao)	250.000,00
		0281009903	(sem descricao)	
		0281501243	(sem descricao)	
		0281513110	(sem descricao)	
		0281522216	(sem descricao)	
		0281522253	(sem descricao)	
		0281522461	(sem descricao)	10.000,00
		0281522624	(sem descricao)	1.531,00
		0281522625	(sem descricao)	
		0281522653	(sem descricao)	
		0281558042	(sem descricao)	855,00
		0281570439	(sem descricao)	26.454,00
		0281570739	(sem descricao)	
		0281571582	(sem descricao)	600,00
		0281571872	(sem descricao)	
		0281573692	(sem descricao)	
		0281573779	(sem descricao)	
		0281590065	(sem descricao)	40,00
		0281590091	(sem descricao)	
		0281590493	(sem descricao)	1.060,00
		0281591326	(sem descricao)	2.800,00
		0281591974	(sem descricao)	
		0281592035	(sem descricao)	
		0281592090	(sem descricao)	41.500,00
		0281592092	(sem descricao)	87,00
		0281592093	(sem descricao)	1.250,00
		0281592094	(sem descricao)	
		0281592095	(sem descricao)	3.735,00
		0281592408	(sem descricao)	
		0281593095	(sem descricao)	
		0281593256	(sem descricao)	
		0281593257	(sem descricao)	100,00
		0281593262	(sem descricao)	600,00
		0281593370	(sem descricao)	
		0281594110	(sem descricao)	14.400,00
		0281594846	(sem descricao)	
		0281594847	(sem descricao)	
		0281595230	(sem descricao)	
		0281595235	(sem descricao)	6.000,00
		0281595990	(sem descricao)	
		0281603320	(sem descricao)	
		0281603321	(sem descricao)	25.665,85
		0281603324	(sem descricao)	
		0281603325	(sem descricao)	17.000,00
		0281603326	(sem descricao)	2.000,00
		0281603327	(sem descricao)	7.000,00
		0281603328	(sem descricao)	1.500,00
		0281619202	(sem descricao)	
		0281622219	(sem descricao)	
		0281622555	(sem descricao)	
		0281622646	(sem descricao)	
		0281623091	(sem descricao)	
		0281624386	(sem descricao)	75,00
		0281625099	(sem descricao)	1.500,00
		0281625440	(sem descricao)	2.700,00
		0281625807	(sem descricao)	9.637,00
		0281628728	(sem descricao)	
		0281629300	(sem descricao)	-3.890,85
		0281629763	(sem descricao)	6.000,00
		0281633853	(sem descricao)	
		0281634507	(sem descricao)	
		0281635296	(sem descricao)	10.400,00
		0300000000	(sem descricao)	27.896.359,00
		0311000000	(sem descricao)	
		0100000000	(sem descricao)	39.276.848,00
		0100377439	(sem descricao)	
		0100915002	(sem descricao)	
		0100915004	(sem descricao)	
		0100915014	(sem descricao)	
		0100915032	(sem descricao)	
		0100915173	(sem descricao)	
		0112000000	(sem descricao)	376.912.826,00
		0112915001	(sem descricao)	
		0112915002	(sem descricao)	
		0112915003	(sem descricao)	
		0112915004	(sem descricao)	

Órgão da UG Executora		Fonte de Recurso Detalhada		Dotação Atualizada
26243	UNIVERSIDADE FEDERAL DO RIO GRANDE DO NORTE	0112915008	(sem descricao)	
		0112915010	(sem descricao)	
		0112915011	(sem descricao)	
		0112915030	(sem descricao)	
		0112915034	(sem descricao)	
		0112915040	(sem descricao)	
		0112915173	(sem descricao)	
		0112915401	(sem descricao)	
		0112915407	(sem descricao)	
		0112915408	(sem descricao)	
		0113150072	QUOTA FEDERAL DO SALARIO-EDUCACAO-FNDE	
		0118033902	CONC.PROG. FNC (FUNDO NACIONAL DA CULTURA)	
		0118033904	CONC.PROG. ADICIONAL (SEC.NAC.ESPORTES MET)	
		0134032183	COMP.FINANC. REC.HIDRICOS MME/ANEEL	
		0142024289	ROYALT.-LEI 9478/97-ART.49,II-FNDCT-CT PETRO	
		0151000000	(sem descricao)	3.494.310,00
		0151915002	(sem descricao)	
		0153000000	(sem descricao)	28.222.391,00
		0156000000	(sem descricao)	49.741.180,00
		0169000000	(sem descricao)	97.882.359,00
		0250000000	(sem descricao)	1.720.165,35
		0250000013	PREST.SERVICOS FINANC.E OUTRAS AVENCAS-UFES	1.432.152,17
		0250151005	RENDAS DE ALUGUEIS OU BENS MOVEIS	193.764,86
		0250153002	RECEITA DA INDUSTRIA EDITORIA E GRAFICA	5.945,00
			SERVICOS DE COMERCIALIZACAO DE	
		0250154002	MEDICAMENTOS	9.397,40
		0250154003	SERVICOS HOSPITALARES	47.325,74
		0250154166	OUTROS SERVICOS ADMINISTRATIVOS	9.377.479,48
		0282000000	(sem descricao)	
		0300000000	(sem descricao)	28.650.014,00
		0100000000	(sem descricao)	28.120.600,00
		0100637811	(sem descricao)	
		0100915002	(sem descricao)	
		0100915004	(sem descricao)	
		0100915014	(sem descricao)	
		0100915032	(sem descricao)	
		0100915173	(sem descricao)	
		0112000000	(sem descricao)	382.864.434,00
		0112479626	(sem descricao)	
		0112480099	(sem descricao)	
		0112590862	(sem descricao)	
		0112592451	(sem descricao)	
		0112596152	(sem descricao)	
		0112915001	(sem descricao)	
		0112915002	(sem descricao)	
		0112915003	(sem descricao)	
		0112915004	(sem descricao)	
		0112915007	(sem descricao)	
		0112915008	(sem descricao)	
		0112915010	(sem descricao)	
		0112915011	(sem descricao)	
		0112915016	(sem descricao)	
		0112915021	(sem descricao)	
		0112915024	(sem descricao)	
		0112915030	(sem descricao)	
		0112915040	(sem descricao)	
		0112915173	(sem descricao)	
		0112915401	(sem descricao)	
		0112915403	(sem descricao)	
		0112915405	(sem descricao)	
		0112915408	(sem descricao)	
		0112915410	(sem descricao)	
		0113150072	QUOTA FEDERAL DO SALARIO-EDUCACAO-FNDE	
		0142024289	ROYALT.-LEI 9478/97-ART.49,II-FNDCT-CT PETRO	
		0151000000	(sem descricao)	3.509.699,00
		0151368961	UNIVERSIDADE FEDERAL DO RIO GRANDE DO NORTE	1.000.000,00
		0151433063	UNIVERSIDADE FEDERAL DO RIO GRANDE DO NORTE	
		0151633954	(sem descricao)	
		0151915002	(sem descricao)	
		0153000000	(sem descricao)	85.995.492,00
		0153368961	UNIVERSIDADE FEDERAL DO RIO GRANDE DO NORTE	
		0156000000	(sem descricao)	21.177.270,00
		0169000000	(sem descricao)	47.254.540,00
		0250000000	(sem descricao)	2.992.730,07
		0250151001	LOCACAO DE PREDIOS	625.553,47
		0250153103	HOSPITAL UNIVERSITARIO "ONOFRE LOPES"	1.190,87
		0250154007	INSCRICAO EM CONCURSO VESTIBULAR	2.395.591,18
		0250154009	TAXA DE MATRICULA	638.440,88

Órgão da UG Executora		Fonte de Recurso Detalhada		Dotação Atualizada
26244	UNIVERSIDADE FEDERAL DO RIO GRANDE DO SUL	0250154166	OUTROS SERVICOS ADMINISTRATIVOS	2.687.610,98
		0250156005	ALIENACAO DE OUTROS BENS MOVEIS	153.538,23
		0250524527	CONV. 01/2004-FAL/UFRN	6.645,50
		0250592187	CONVENIO 001/2007-UESB	10.448,66
		0250619203	CONV.PREFEITURA CARUARU/UFRN	22.494,16
		0280000000	(sem descricao)	878,91
		0280154215	RECEITAS DE APLICACOES FINANCEIRAS	546.110,09
		0300000000	(sem descricao)	8.815.376,00
		0100000000	(sem descricao)	60.326.699,00
		0100591824	(sem descricao)	
		0100915004	(sem descricao)	
		0100915032	(sem descricao)	
		0100915173	(sem descricao)	
		0112000000	(sem descricao)	414.512.455,00
		0112465886	(sem descricao)	
		0112915001	(sem descricao)	
		0112915004	(sem descricao)	
		0112915005	(sem descricao)	
		0112915008	(sem descricao)	
		0112915011	(sem descricao)	
		0112915016	(sem descricao)	
		0112915023	(sem descricao)	
		0112915024	(sem descricao)	
		0112915028	(sem descricao)	
		0112915030	(sem descricao)	
		0112915040	(sem descricao)	
		0112915173	(sem descricao)	
		0112915401	(sem descricao)	
		0112915404	(sem descricao)	
		0112915407	(sem descricao)	
		0112915408	(sem descricao)	
		0112915410	(sem descricao)	
		0113150072	QUOTA FEDERAL DO SALARIO-EDUCACAO-FNDE	
		0118033902	CONC.PROG. FNC (FUNDO NACIONAL DA CULTURA)	
		0118033904	CONC.PROG. ADICIONAL (SEC.NAC.ESPORTES MET)	
		0118033907	CONC.PROG. SEGURIDADE SOCIAL	
		0134032183	COMP.FINANC. REC.HIDRICOS MME/ANEEL	
		0135395240	AFRMM - FNDCT - CT NAVAL	
		0142024289	ROYALT.-LEI 9478/97-ART.49,II-FNDCT-CT PETRO	
		0151000000	(sem descricao)	2.756.831,00
		0153000000	(sem descricao)	68.565.678,00
		0156000000	(sem descricao)	53.696.283,00
		0169000000	(sem descricao)	99.192.565,00
		0172024307	CONT.P/LIC.USO TECNOL.CT-VERDE AMARELO-FNDCT	
		0250000000	(sem descricao)	1.429.161,27
		0250153297	INSTITUTO DE FISICA - UFRGS	43.964,00
		0250153298	INSTITUTO DE GEOCIENCIAS - UFRGS	41.725,00
		0250153299	INSTITUTO DE MATEMATICA - UFRGS	11.843,79
		0250153300	INSTITUTO DE QUIMICA - UFRGS	122.276,46
		0250153301	ESCOLA DE ENGENHARIA - UFRGS	339.755,21
		0250153302	FACULDADE DE AGRONOMIA - UFRGS	25.175,50
		0250153303	EST. EXPERIMENTAL AGRONOMICA -UFRGS	76.504,63
		0250153304	FACULDADE DE ARQUITETURA - UFRGS	26.010,72
		0250153305	FAC. DE CIENCIAS ECONOMICAS - UFRGS	227.319,11
		0250153307	CEPE - UFRGS	2.182,19
		0250153309	ICTA - INST. TECNOL. ALIMENTOS - UFRGS	13.272,90
		0250153310	INST. DE PESQ. HIDRAULICAS - UFRGS	10.318,00
		0250153311	INSTITUTO DE BIOCIENCIAS - UFRGS	89.555,00
		0250153312	ESCOLA DE ENFERMAGEM - UFRGS	60.728,42
		0250153313	FACULDADE DE FARMACIA - UFRGS	58.938,77
		0250153314	FACULDADE DE MEDICINA - UFRGS	26.461,00
		0250153315	FACULDADE DE ODONTOLOGIA - UFRGS	17.267,75
		0250153316	CPOS - UFRGS	16.176,03
		0250153317	FACULDADE DE VETERINARIA - UFRGS	51.009,00
		0250153318	HCV - HOSP. CLIN. VETERINARIA - UFRGS	855,00
		0250153319	ESEF - UFRGS	41.093,00
		0250153320	IFCH - INST. FIL. CIEN. HUM. -UFRGS	35.934,33
		0250153321	FACULDADE DE BIBLIOTECONOMIA - UFRGS	33.476,00
		0250153322	FACULDADE DE DIREITO - UFRGS	307.433,50
		0250153323	FACULDADE DE EDUCACAO - UFRGS	67.104,00
		0250153324	COL. APLICACAO - UFRGS	21.693,60
		0250153325	INSTITUTO DE ARTES - UFRGS	78.181,56
		0250153326	FACULDADE DE LETRAS - UFRGS	54.140,00
		0250153328	BIBLIOTECA CENTRAL - UFRGS	
		0250153329	DEPARTAMENTO DE APOIO A CONVENIOS - DAC	26.655,57
		0250153330	ESCOLA DE ADMINISTRACAO	255.325,00
		0250153331	CPD - CENTRO PROCES. DADOS - UFRGS	1.004,00
		0250153332	CTE - CENT. TELED. EDUCAT. - UFRGS	1.121,30

Órgão da UG Executora		Fonte de Recurso Detalhada		Dotação Atualizada
26245	UNIVERSIDADE FEDERAL DO RIO DE JANEIRO	0250153334	INSTITUTO DE INFORMATICA - UFRGS	86.109,22
		0250153335	PROPLAN - UFRGS	7.672,51
		0250153336	PROGRAD - UFRGS	40.331,05
		0250153337	PRORAD - UFRGS	3.290.325,19
		0250153339	PROEXT - UFRGS	466.524,29
		0250153340	SAE SECRETARIA DE ASSUNTOS ESTUDANTIS	1.408.315,73
		0250153551	SUPERINTENDENCIA DO ESPACO FISICO	770.767,30
		0250153600	PRORHESC - UFRGS	1.248,20
		0250153644	GRAFICA - UFRGS	65.442,00
		0250153932	CESUP - UFRGS	31.485,17
		0250153972	INSTITUTO DE PSICOLOGIA/UFRS	78.667,97
		0250153979	PRO-REITORIA DE POS-GRADUACAO	1.020.283,54
		0250153980	PRO-REITORIA DE PESQUISA	11.560,00
		0250153981	INSTITUTO DE CIENCIAS BASICAS DE SAUDE	40.363,58
		0250159999	RECURSOS DIRETAMENTE ARRECADADOS-MEC	
		0250499133	CV/COPEL/CATALISE II	39.270,93
		0250526174	CV/PM/MATO LEITAO	12.523,50
		0250556333	CV/CEEE/ROBÔ	102.250,09
		0250558310	CV/UFRGS/CEEE/ESQUEMA INTELIGENTE	30.845,67
		0250562416	CV/UFRGS/FEPAM 17/06	10.469,25
		0250563728	CV/UFRGS/PM VENANCIO AIRES	16.182,00
		0250564722	CV/UFRGS/FEPAM 20/06	39.431,70
		0250590561	CV/UFRGS/PM SOBRADILHO	9.157,50
		0250593427	CV/ANTT/2007	
		0250628724	CV/UFRGS/PM CRUZEIRO DO SUL	8.910,00
		0280153337	UFRGS/PROPLAN	465.129,00
		0281000000	(sem descricao)	5.635.564,92
		0281451905	(sem descricao)	565.834,08
		0293000000	(sem descricao)	
		0300000000	(sem descricao)	30.633.720,00
		0380000000	(sem descricao)	
		0100000000	(sem descricao)	85.525.687,00
		0100915002	(sem descricao)	
		0100915004	(sem descricao)	
		0100915028	(sem descricao)	
		0100915032	(sem descricao)	
		0100915173	(sem descricao)	
		0112000000	(sem descricao)	963.905.522,00
		0112915001	(sem descricao)	
		0112915002	(sem descricao)	
		0112915003	(sem descricao)	
		0112915004	(sem descricao)	
		0112915007	(sem descricao)	
		0112915008	(sem descricao)	
		0112915010	(sem descricao)	
		0112915011	(sem descricao)	
		0112915030	(sem descricao)	
		0112915173	(sem descricao)	
		0112915403	(sem descricao)	
		0112915404	(sem descricao)	
		0112915405	(sem descricao)	
		0112915410	(sem descricao)	
		0113150072	QUOTA FEDERAL DO SALARIO-EDUCACAO-FNDE	
		0118033902	CONC.PROG. FNC (FUNDO NACIONAL DA CULTURA)	
		0118033904	CONC.PROG. ADICIONAL (SEC.NAC.ESPORTES MET)	
		0142024289	ROYALT.-LEI 9478/97-ART.49,II-FNDCT-CT PETRO	
		0151000000	(sem descricao)	6.289.866,00
		0151915002	(sem descricao)	
		0153000000	(sem descricao)	262.017.328,00
		0156000000	(sem descricao)	81.843.714,00
		0169000000	(sem descricao)	97.187.427,00
		0174193034	MJ POR DANOS AO MEIO AMBIENTE-IBAMA.	
		0250000000	(sem descricao)	781.867,16
		0250153115	OUTRAS FONTES-RECURSOS DIVERSOS	13.949.328,84
		0250193034	RECURSOS DIRETAMENTE ARRECADADOS - IBAMA	
		0280000000	(sem descricao)	967,00
		0282000000	(sem descricao)	1.813,00
		0300000000	(sem descricao)	40.862.232,00
26246	UNIVERSIDADE FEDERAL DE SANTA CATARINA	0100000000	(sem descricao)	80.073.867,00
		0100592361	(sem descricao)	
		0100915004	(sem descricao)	
		0100915014	(sem descricao)	
		0100915029	(sem descricao)	
		0100915032	(sem descricao)	
		0100915173	(sem descricao)	
		0111000000	(sem descricao)	

Órgão da UG Executora		Fonte de Recurso Detalhada		Dotação Atualizada
26247	UNIVERSIDADE FEDERAL DE SANTA MARIA	0112000000	(sem descricao)	411.399.625,00
		0112915001	(sem descricao)	
		0112915003	(sem descricao)	
		0112915004	(sem descricao)	
		0112915007	(sem descricao)	
		0112915008	(sem descricao)	
		0112915010	(sem descricao)	
		0112915011	(sem descricao)	
		0112915016	(sem descricao)	
		0112915023	(sem descricao)	
		0112915024	(sem descricao)	
		0112915030	(sem descricao)	
		0112915040	(sem descricao)	
		0112915173	(sem descricao)	
		0112915401	(sem descricao)	
		0112915404	(sem descricao)	
		0112915407	(sem descricao)	
		0112915408	(sem descricao)	
		0112915410	(sem descricao)	
		0113150072	QUOTA FEDERAL DO SALARIO-EDUCACAO-FNDE	2.067.722,00
		0118033904	CONC.PROG. ADICIONAL (SEC.NAC.ESPORTES MET)	
		0118033907	CONC.PROG. SEGURIDADE SOCIAL	
		0129039269	REC. CONCESS#ES MALHA FERROV.-ANTT	
		0129591222	UFSC/CONV/ANTT 002/2007	
		0142024289	ROYALT.-LEI 9478/97-ART.49,II-FNDCT-CT PETRO	
		0150013039	SERVICO NACIONAL DE PROTECAO AO CULTIVARES	
		0151000000	(sem descricao)	
		0151915002	(sem descricao)	
		0153000000	(sem descricao)	
		0156000000	(sem descricao)	
		0169000000	(sem descricao)	
		0176013065	RENDAS DA SARC	
		0182000000	(sem descricao)	
		0182569664	(sem descricao)	
		0250000000	(sem descricao)	
		0250153163	UFSC/TAXA INSCRICAO VESTIBULAR	
		0250153417	UFSC/PREG	
		0250153426	UFSC/PRAC	
		0250153431	UFSC/FUNEVEN	9.264.808,14
		0250153432	UFSC/PRPE TAXA ESPECIALIZAÇÃO	
		0250153435	UFSC/CCS	
		0250153436	UFSC/CTC	
		0250153437	UFSC/CSE	
		0250153438	UFSC/CED	
		0250153439	UFSC/CCB	
		0250153440	UFSC/CCA	
		0250153441	UFSC/CDS	
		0250153443	UFSC/CCE	
		0250153444	UFSC/CFM	
		0250153445	UFSC/CFH	
		0250153806	UFSC/PRCE	
		0250153809	UFSC/FUNDO DE BOLSAS/PRCE	
		0250159999	RECURSOS DIRETAMENTE ARRECADADOS-MEC	
		0250539519	UFSC/ANTT/020/2005	
		0280000000	(sem descricao)	12.749.892,54
		0280153163	UFSC	
		0281000000	(sem descricao)	
		0281527034	(sem descricao)	
		0281568366	(sem descricao)	
		0281620323	(sem descricao)	
		0281623062	(sem descricao)	
		0281623064	(sem descricao)	
		0281624394	(sem descricao)	
		0281625505	(sem descricao)	
		0281625506	(sem descricao)	
		0281625738	(sem descricao)	
		0281626449	(sem descricao)	
		0281627680	(sem descricao)	
		0281628644	(sem descricao)	
		0281629444	(sem descricao)	
		0281629449	(sem descricao)	
		0281631618	(sem descricao)	
		0281631645	(sem descricao)	
		0281631651	(sem descricao)	
		0281632322	(sem descricao)	13.211.929,00
		0281636451	(sem descricao)	
		0300000000	(sem descricao)	
		0100000000	(sem descricao)	

Órgão da UG Executora		Fonte de Recurso Detalhada		Dotação Atualizada
26248	UNIVERSIDADE FEDERAL RURAL DE PERNAMBUCO	0100915002	(sem descricao)	297.783.375,00
		0100915004	(sem descricao)	
		0100915014	(sem descricao)	
		0100915032	(sem descricao)	
		0112000000	(sem descricao)	
		0112915001	(sem descricao)	
		0112915003	(sem descricao)	
		0112915007	(sem descricao)	
		0112915008	(sem descricao)	
		0112915010	(sem descricao)	
		0112915011	(sem descricao)	
		0112915016	(sem descricao)	
		0112915024	(sem descricao)	
		0112915030	(sem descricao)	
		0112915040	(sem descricao)	
		0112915173	(sem descricao)	
		0112915401	(sem descricao)	
		0112915403	(sem descricao)	
		0112915404	(sem descricao)	
		0112915405	(sem descricao)	
		0112915408	(sem descricao)	
		0112915410	(sem descricao)	
		0118033904	CONC.PROG. ADICIONAL (SEC.NAC.ESPORTES MET)	3.587.571,00
		0151000000	(sem descricao)	
		0151915002	(sem descricao)	66.175.592,00
		0153000000	(sem descricao)	
		0156000000	(sem descricao)	18.999.247,00
		0169000000	(sem descricao)	37.998.494,00
		0176370002	CONT.IND.RURAL/ADIC.CONTRIB.PREVIDENC.-INCRA	474.524,79
		0250000000	(sem descricao)	
		0250153164	REC.DIRET.ARRECADADOS-UNIVERS.FED.SANTA MARIA	5.168.361,21
		0280000000	(sem descricao)	303.557,00
		0300000000	(sem descricao)	16.212.222,00
		0100000000	(sem descricao)	17.087.774,00
		0100915004	(sem descricao)	
		0100915031	(sem descricao)	118.371.161,00
		0100915032	(sem descricao)	
		0100915173	(sem descricao)	
		0112000000	(sem descricao)	
		0112915001	(sem descricao)	
		0112915011	(sem descricao)	
		0112915016	(sem descricao)	
		0112915021	(sem descricao)	
		0112915030	(sem descricao)	
		0112915173	(sem descricao)	
		0112915401	(sem descricao)	
		0112915404	(sem descricao)	
		0112915407	(sem descricao)	
		0112915408	(sem descricao)	
		0112915410	(sem descricao)	
		0113150072	QUOTA FEDERAL DO SALARIO-EDUCACAO-FNDE	877.439,00
		0151000000	(sem descricao)	
		0153000000	(sem descricao)	32.845.477,00
		0156000000	(sem descricao)	7.478.802,00
		0169000000	(sem descricao)	14.957.603,00
		0250000000	(sem descricao)	1.278.983,00
		0280000000	(sem descricao)	20.946,00
		0300000000	(sem descricao)	8.209.830,00
		0650000000	(sem descricao)	131.296,00
26249	UNIVERSIDADE FEDERAL RURAL DO RIO DE JANEIRO	0100000000	(sem descricao)	39.409.913,00
		0100915004	(sem descricao)	
		0100915014	(sem descricao)	147.944.870,00
		0100915028	(sem descricao)	
		0100915032	(sem descricao)	
		0100915173	(sem descricao)	
		0112000000	(sem descricao)	
		0112915001	(sem descricao)	
		0112915004	(sem descricao)	
		0112915008	(sem descricao)	
		0112915011	(sem descricao)	
		0112915012	(sem descricao)	
		0112915016	(sem descricao)	
		0112915023	(sem descricao)	
		0112915024	(sem descricao)	
		0112915030	(sem descricao)	

Órgão da UG Executora		Fonte de Recurso Detalhada		Dotação Atualizada
26250	UNIVERSIDADE FEDERAL DE RORAIMA	0112915040	(sem descricao)	
		0112915173	(sem descricao)	
		0112915403	(sem descricao)	
		0112915405	(sem descricao)	
		0112915408	(sem descricao)	
		0112915410	(sem descricao)	
		0113150072	QUOTA FEDERAL DO SALARIO-EDUCACAO-FNDE	
		0118033904	CONC.PROG. ADICIONAL (SEC.NAC.ESPORTES MET)	
		0141024184	COMP.FINANC. REC.MINER. MCT/FNDCT	
		0142024289	ROYALT.-LEI 9478/97-ART.49,II-FNDCT-CT PETRO	
		0151000000	(sem descricao)	1.152.909,00
		0153000000	(sem descricao)	32.456.393,00
		0156000000	(sem descricao)	7.957.669,00
		0169000000	(sem descricao)	5.815.338,00
		0172024304	CONTRIBUICOES CT-ENERGIA-FNDCT	
		0250000000	(sem descricao)	2.531.409,02
		0250159999	RECURSOS DIRETAMENTE ARRECADADOS-MEC	2.150.369,98
		0280000000	(sem descricao)	165.580,28
		0280157000	RECEITAS OPERACIONAIS - UFRRJ	50.253,72
		0300000000	(sem descricao)	8.326.927,00
		0100000000	(sem descricao)	5.713.837,00
		0100915004	(sem descricao)	
		0100915014	(sem descricao)	
		0100915032	(sem descricao)	
		0112000000	(sem descricao)	46.567.422,00
		0112915001	(sem descricao)	
		0112915004	(sem descricao)	
		0112915007	(sem descricao)	
		0112915008	(sem descricao)	
		0112915010	(sem descricao)	
		0112915011	(sem descricao)	
		0112915012	(sem descricao)	
		0112915016	(sem descricao)	
		0112915024	(sem descricao)	
		0112915030	(sem descricao)	
		0112915173	(sem descricao)	
		0112915401	(sem descricao)	
		0112915403	(sem descricao)	
		0112915404	(sem descricao)	
		0112915405	(sem descricao)	
		0112915408	(sem descricao)	
		0112915410	(sem descricao)	
		0113150072	QUOTA FEDERAL DO SALARIO-EDUCACAO-FNDE	
		0151000000	(sem descricao)	208.425,00
		0153000000	(sem descricao)	1.184.763,00
		0156000000	(sem descricao)	140.918,00
		0169000000	(sem descricao)	281.835,00
		0250000000	(sem descricao)	352.044,30
		0250159999	RECURSOS DIRETAMENTE ARRECADADOS-MEC	63.712,70
		0300000000	(sem descricao)	2.928.120,00
26251	FUNDAÇÃO UNIVERSIDADE FEDERAL DO TOCANTINS	0100000000	(sem descricao)	4.184.689,00
		0100915004	(sem descricao)	
		0100915032	(sem descricao)	
		0100915173	(sem descricao)	
		0112000000	(sem descricao)	75.416.630,00
		0112915001	(sem descricao)	
		0112915004	(sem descricao)	
		0112915011	(sem descricao)	
		0112915173	(sem descricao)	
		0112915401	(sem descricao)	
		0112915403	(sem descricao)	
		0112915405	(sem descricao)	
		0112915408	(sem descricao)	
		0113150072	QUOTA FEDERAL DO SALARIO-EDUCACAO-FNDE	
		0151000000	(sem descricao)	190.452,00
		0153000000	(sem descricao)	1.000,00
		0156000000	(sem descricao)	60.000,00
		0169000000	(sem descricao)	71.363,00
		0250000000	(sem descricao)	415.096,00
		0300000000	(sem descricao)	3.453.727,00
26252	UNIVERSIDADE FEDERAL DE CAMPINA GRANDE	0100000000	(sem descricao)	12.405.612,00
		0100915004	(sem descricao)	
		0100915014	(sem descricao)	
		0100915021	(sem descricao)	

Órgão da UG Executora		Fonte de Recurso Detalhada		Dotação Atualizada
26253	UNIVERSIDADE FEDERAL RURAL DA AMAZONIA	0100915032	(sem descricao)	171.008.830,00
		0112000000	(sem descricao)	
		0112915001	(sem descricao)	
		0112915003	(sem descricao)	
		0112915004	(sem descricao)	
		0112915011	(sem descricao)	
		0112915016	(sem descricao)	
		0112915030	(sem descricao)	
		0112915031	(sem descricao)	
		0112915040	(sem descricao)	
		0112915401	(sem descricao)	
		0112915403	(sem descricao)	
		0112915404	(sem descricao)	
		0112915405	(sem descricao)	
		0112915410	(sem descricao)	
		0113150072	QUOTA FEDERAL DO SALARIO-EDUCACAO-FNDE	
		0142024289	ROYALT.-LEI 9478/97-ART.49,II-FNDCT-CT PETRO	
		0151000000	(sem descricao)	1.639.736,00
		0151915002	(sem descricao)	7.288.797,00
		0153000000	(sem descricao)	
		0156000000	(sem descricao)	10.630.763,00
		0169000000	(sem descricao)	21.261.526,00
		0250000000	(sem descricao)	511,11
		0250159999	RECURSOS DIRETAMENTE ARRECADADOS-MEC	2.885.164,89
		0300000000	(sem descricao)	8.229.970,00
		0100000000	(sem descricao)	5.337.577,00
		0100915004	(sem descricao)	
		0100915014	(sem descricao)	49.557.158,00
		0100915032	(sem descricao)	
		0112000000	(sem descricao)	
		0112915001	(sem descricao)	
		0112915004	(sem descricao)	
		0112915011	(sem descricao)	
		0112915030	(sem descricao)	
		0112915031	(sem descricao)	
		0112915040	(sem descricao)	
		0112915401	(sem descricao)	
		0112915403	(sem descricao)	
		0112915405	(sem descricao)	
		0112915410	(sem descricao)	
		0151000000	(sem descricao)	290.759,00
		0153000000	(sem descricao)	3.896.510,00
		0156000000	(sem descricao)	2.716.310,00
		0169000000	(sem descricao)	5.432.619,00
		0174300905	MJ PREV.LEG.DEFESA DIREITOS DIFUSOS/SDE	2.343,39
		0250000000	(sem descricao)	
		0250159999	RECURSOS DIRETAMENTE ARRECADADOS-MEC	155.378,61
		0280000000	(sem descricao)	1.867.340,00
		0300000000	(sem descricao)	
26254	UNIVERSIDADE FEDERAL DO TRIANGULO MINEIRO	0100000000	(sem descricao)	13.368.045,00
		0100915004	(sem descricao)	
		0100915014	(sem descricao)	
		0100915031	(sem descricao)	
		0100915032	(sem descricao)	
		0112000000	(sem descricao)	
		0112915001	(sem descricao)	
		0112915003	(sem descricao)	
		0112915004	(sem descricao)	
		0112915007	(sem descricao)	
		0112915011	(sem descricao)	
		0112915016	(sem descricao)	
		0112915030	(sem descricao)	
		0112915031	(sem descricao)	
		0112915040	(sem descricao)	
		0112915401	(sem descricao)	
		0112915403	(sem descricao)	89.996.940,00
		0112915405	(sem descricao)	
		0112915410	(sem descricao)	
		0151000000	(sem descricao)	
		0151915002	(sem descricao)	
		0153000000	(sem descricao)	
		0156000000	(sem descricao)	
		0169000000	(sem descricao)	
		0250000000	(sem descricao)	
		0250159999	RECURSOS DIRETAMENTE ARRECADADOS-MEC	
		0281000000	(sem descricao)	
				814,00
				484.293,10

Órgão da UG Executora		Fonte de Recurso Detalhada		Dotação Atualizada
26255	UNIVERSIDADE FED. VALES JEQUITINHONHA E MUCURI	0281529105	(sem descricao)	8.147,78
		0281529107	(sem descricao)	42.988,15
		0281553986	(sem descricao)	548,00
		0281564061	(sem descricao)	71.950,92
		0281596965	(sem descricao)	23.702,05
		0281628668	(sem descricao)	-4.500,00
		0300000000	(sem descricao)	5.959.272,00
		0100000000	(sem descricao)	3.694.742,00
		0100915004	(sem descricao)	
		0100915014	(sem descricao)	
		0100915031	(sem descricao)	
		0100915032	(sem descricao)	
		0112000000	(sem descricao)	53.914.096,00
		0112915001	(sem descricao)	
		0112915004	(sem descricao)	
		0112915007	(sem descricao)	
		0112915011	(sem descricao)	
		0112915030	(sem descricao)	
		0112915031	(sem descricao)	
		0112915040	(sem descricao)	
26258	UNIVERSIDADE TECNOLOGICA FEDERAL DO PARANA	0112915401	(sem descricao)	
		0112915403	(sem descricao)	
		0112915405	(sem descricao)	
		0112915410	(sem descricao)	
		0151000000	(sem descricao)	105.550,00
		0153000000	(sem descricao)	3.500,00
		0156000000	(sem descricao)	1.777.881,00
		0169000000	(sem descricao)	1.791.027,00
		0250159999	RECURSOS DIRETAMENTE ARRECADADOS-MEC	1.247.799,00
		0300000000	(sem descricao)	848.471,82
		0300010000	(sem descricao)	0,18
		0100000000	(sem descricao)	32.689.461,00
		0100915032	(sem descricao)	
		0112000000	(sem descricao)	172.167.277,00
		0112915001	(sem descricao)	
		0112915004	(sem descricao)	
		0112915007	(sem descricao)	
		0112915008	(sem descricao)	
		0112915016	(sem descricao)	
26260	UNIVERSIDADE FEDERAL DE ALFENAS	0112915023	(sem descricao)	
		0112915030	(sem descricao)	
		0112915173	(sem descricao)	
		0112915401	(sem descricao)	
		0112915403	(sem descricao)	
		0112915404	(sem descricao)	
		0112915405	(sem descricao)	
		0112915408	(sem descricao)	
		0113150072	QUOTA FEDERAL DO SALARIO-EDUCACAO-FNDE	
		0142024289	ROYALT.-LEI 9478/97-ART.49,II-FNDCT-CT PETRO	
		0151000000	(sem descricao)	1.195.214,00
		0153000000	(sem descricao)	21.000,00
		0156000000	(sem descricao)	9.220.789,00
		0169000000	(sem descricao)	10.554.416,00
		0250000000	(sem descricao)	665.982,74
		0250159999	RECURSOS DIRETAMENTE ARRECADADOS-MEC	994.082,26
		0300000000	(sem descricao)	3.437.811,00
		0100000000	(sem descricao)	4.737.955,00
		0100915014	(sem descricao)	
		0100915031	(sem descricao)	
		0100915032	(sem descricao)	
		0112000000	(sem descricao)	31.338.690,00
		0112915001	(sem descricao)	
		0112915004	(sem descricao)	
		0112915007	(sem descricao)	
		0112915008	(sem descricao)	
		0112915011	(sem descricao)	
		0112915030	(sem descricao)	
		0112915031	(sem descricao)	
		0112915040	(sem descricao)	
		0112915401	(sem descricao)	
		0112915403	(sem descricao)	
		0112915404	(sem descricao)	
		0112915405	(sem descricao)	
		0112915408	(sem descricao)	

Órgão da UG Executora		Fonte de Recurso Detalhada		Dotação Atualizada
26261	UNIVERSIDADE FEDERAL DE ITAJUBA	0112915410	(sem descricao)	
		0151000000	(sem descricao)	110.838,00
		0153000000	(sem descricao)	3.985.209,00
		0156000000	(sem descricao)	1.720.265,00
		0169000000	(sem descricao)	2.940.530,00
		0250000000	(sem descricao)	337.274,60
		0250159999	RECURSOS DIRETAMENTE ARRECADADOS-MEC	1.280.975,40
		0281000000	(sem descricao)	12.000,00
		0300000000	(sem descricao)	2.815.660,00
		0100000000	(sem descricao)	2.997.654,00
		0100915004	(sem descricao)	
		0100915011	(sem descricao)	
		0100915032	(sem descricao)	
		0112000000	(sem descricao)	41.721.010,00
		0112915001	(sem descricao)	
		0112915004	(sem descricao)	
		0112915011	(sem descricao)	
		0112915012	(sem descricao)	
		0112915030	(sem descricao)	
		0112915031	(sem descricao)	
		0112915040	(sem descricao)	
		0112915401	(sem descricao)	
		0112915403	(sem descricao)	
		0112915405	(sem descricao)	
		0112915408	(sem descricao)	
		0142024289	ROYALT.-LEI 9478/97-ART.49,II-FNDCT-CT PETRO	
		0151000000	(sem descricao)	199.787,00
		0153000000	(sem descricao)	4.103.088,00
		0156000000	(sem descricao)	2.640.479,00
		0169000000	(sem descricao)	5.280.958,00
		0250000000	(sem descricao)	226.246,00
		0250159999	RECURSOS DIRETAMENTE ARRECADADOS-MEC	173.212,00
		0280000000	(sem descricao)	
		0281000000	(sem descricao)	826.899,27
		0281572008	(sem descricao)	267.791,73
		0281582008	(sem descricao)	29.550,00
		0300000000	(sem descricao)	1.901.302,00
26262	UNIVERSIDADE FEDERAL DE SAO PAULO	0100000000	(sem descricao)	34.101.772,00
		0100915004	(sem descricao)	
		0100915014	(sem descricao)	
		0100915032	(sem descricao)	
		0112000000	(sem descricao)	321.741.472,00
		0112915001	(sem descricao)	
		0112915003	(sem descricao)	
		0112915004	(sem descricao)	
		0112915008	(sem descricao)	
		0112915011	(sem descricao)	
		0112915030	(sem descricao)	
		0112915031	(sem descricao)	
		0112915040	(sem descricao)	
		0112915403	(sem descricao)	
		0112915405	(sem descricao)	
		0112915408	(sem descricao)	
		0112915410	(sem descricao)	
		0113150072	QUOTA FEDERAL DO SALARIO-EDUCACAO-FNDE	
		0118033907	CONC.PROG. SEGURIDADE SOCIAL	
		0142024289	ROYALT.-LEI 9478/97-ART.49,II-FNDCT-CT PETRO	
		0151000000	(sem descricao)	8.313.099,00
		0151500704	UNIVERSIDADE FEDERAL DE SAO PAULO	
		0153000000	(sem descricao)	56.000,00
		0153500704	UNIVERSIDADE FEDERAL DE SAO PAULO	
		0156000000	(sem descricao)	19.556.783,00
		0169000000	(sem descricao)	36.695.742,00
		0172024304	CONTRIBUICOES CT-ENERGIA-FNDCT	
		0172024307	CONT.P/LIC.USO TECNOL.CT-VERDE AMARELO-FNDCT	
		0172024311	CONTRIBUICOES CT-SAUDE-FNDCT	
		0250000000	(sem descricao)	27.984.736,78
		0250154003	SERVICOS HOSPITALARES	60.933.056,80
		0250159999	RECURSOS DIRETAMENTE ARRECADADOS-MEC	4.409.954,42
		0293000000	(sem descricao)	
		0300000000	(sem descricao)	12.348.273,00
26263	UNIVERSIDADE FEDERAL DE LAVRAS	0100000000	(sem descricao)	5.969.836,00
		0100915004	(sem descricao)	
		0100915014	(sem descricao)	
		0100915032	(sem descricao)	
		0112000000	(sem descricao)	73.793.914,00
		0112915001	(sem descricao)	

Órgão da UG Executora		Fonte de Recurso Detalhada		Dotação Atualizada
26264	UNIVERSIDADE FEDERAL RURAL DO SEMI-ARIDO/RN	0112915004	(sem descricao)	
		0112915007	(sem descricao)	
		0112915008	(sem descricao)	
		0112915011	(sem descricao)	
		0112915012	(sem descricao)	
		0112915030	(sem descricao)	
		0112915040	(sem descricao)	
		0112915401	(sem descricao)	
		0112915407	(sem descricao)	
		0112915408	(sem descricao)	
		0112915410	(sem descricao)	
		0151000000	(sem descricao)	438.385,00
		0153000000	(sem descricao)	2.463.058,00
		0156000000	(sem descricao)	4.430.187,00
		0169000000	(sem descricao)	8.860.373,00
		0250000000	(sem descricao)	143.543,84
		0250159999	RECURSOS DIRETAMENTE ARRECADADOS-MEC	4.545.541,16
		0300000000	(sem descricao)	2.502.090,00
		0100000000	(sem descricao)	3.479.421,00
		0100915014	(sem descricao)	
		0100915032	(sem descricao)	
		0112000000	(sem descricao)	46.658.633,00
		0112915004	(sem descricao)	
		0112915011	(sem descricao)	
		0112915030	(sem descricao)	
		0112915031	(sem descricao)	
		0112915040	(sem descricao)	
		0112915403	(sem descricao)	
		0112915405	(sem descricao)	
		0112915410	(sem descricao)	
26266	FUNDACAO UNIVERSIDADE FEDERAL DO PAMPA	0151000000	(sem descricao)	205.966,00
		0153000000	(sem descricao)	8.103.303,00
		0156000000	(sem descricao)	3.002.019,00
		0169000000	(sem descricao)	5.404.037,00
		0250000000	(sem descricao)	14.013,00
		0250159999	RECURSOS DIRETAMENTE ARRECADADOS-MEC	539.693,00
		0300000000	(sem descricao)	1.642.488,00
		0100000000	(sem descricao)	
		0100915004	(sem descricao)	
		0112000000	(sem descricao)	
		0112915004	(sem descricao)	
		0112915007	(sem descricao)	
		0112915008	(sem descricao)	
26268	FUNDACAO UNIVERSIDADE FEDERAL DE RONDONIA	0112915011	(sem descricao)	
		0151000000	(sem descricao)	
		0153000000	(sem descricao)	
		0100000000	(sem descricao)	8.902.879,00
		0100915014	(sem descricao)	
		0100915032	(sem descricao)	
		0112000000	(sem descricao)	59.080.097,00
		0112915001	(sem descricao)	
		0112915004	(sem descricao)	
		0112915007	(sem descricao)	
		0112915008	(sem descricao)	
		0112915011	(sem descricao)	
		0112915030	(sem descricao)	
		0112915040	(sem descricao)	
		0112915401	(sem descricao)	
		0112915403	(sem descricao)	
		0112915405	(sem descricao)	
		0112915408	(sem descricao)	
		0112915410	(sem descricao)	
		0113150072	QUOTA FEDERAL DO SALARIO-EDUCACAO-FNDE	
		0118033904	CONC.PROG. ADICIONAL (SEC.NAC.ESPORTES MET)	
		0134024198	INDENIZ.ITAIPU FNDCT-CT-HIDRO	
		0151000000	(sem descricao)	207.312,00
		0153000000	(sem descricao)	6.800,00
		0156000000	(sem descricao)	3.000.000,00
		0169000000	(sem descricao)	3.277.807,00
		0250000000	(sem descricao)	75.825,84
		0250159999	RECURSOS DIRETAMENTE ARRECADADOS-MEC	2.043.382,16
		0300000000	(sem descricao)	2.126.751,00

Órgão da UG Executora		Fonte de Recurso Detalhada		Dotação Atualizada
26269	FUNDAÇÃO UNIVERSIDADE DO RIO DE JANEIRO	0100000000	(sem descrição)	11.676.949,00
		0100915004	(sem descrição)	
		0100915032	(sem descrição)	
		0100915173	(sem descrição)	
		0112000000	(sem descrição)	121.953.826,00
		0112915003	(sem descrição)	
		0112915004	(sem descrição)	
		0112915007	(sem descrição)	
		0112915008	(sem descrição)	
		0112915011	(sem descrição)	
		0112915030	(sem descrição)	
		0112915173	(sem descrição)	
		0112915403	(sem descrição)	
		0112915405	(sem descrição)	
		0112915408	(sem descrição)	
		0134024198	INDENIZ.ITAIPU FNDCT-CT-HIDRO	
		0151000000	(sem descrição)	1.936.048,00
		0151915002	(sem descrição)	
		0153000000	(sem descrição)	8.347.129,00
		0156000000	(sem descrição)	16.290.946,00
		0169000000	(sem descrição)	16.181.891,00
		0250000000	(sem descrição)	2.280.471,00
		0250154034	RECURSOS DIRETAMENTE ARRECADADOS - UNIRIO	
		0280000000	(sem descrição)	104.864,00
		0300000000	(sem descrição)	6.472.259,00
26270	FUNDAÇÃO UNIVERSIDADE DO AMAZONAS	0100000000	(sem descrição)	35.863.646,00
		0100915002	(sem descrição)	
		0100915004	(sem descrição)	
		0100915032	(sem descrição)	
		0111000000	(sem descrição)	
		0112000000	(sem descrição)	187.728.366,00
		0112915001	(sem descrição)	
		0112915003	(sem descrição)	
		0112915004	(sem descrição)	
		0112915008	(sem descrição)	
		0112915011	(sem descrição)	
		0112915030	(sem descrição)	
		0112915031	(sem descrição)	
		0112915401	(sem descrição)	
		0112915403	(sem descrição)	
		0112915405	(sem descrição)	
		0112915410	(sem descrição)	
		0113150072	QUOTA FEDERAL DO SALARIO-EDUCACAO-FNDE	
		0151000000	(sem descrição)	3.051.014,00
		0151915002	(sem descrição)	
		0153000000	(sem descrição)	6.109.196,00
		0156000000	(sem descrição)	10.374.035,00
		0169000000	(sem descrição)	28.348.070,00
		0250000000	(sem descrição)	12.239.325,00
		0250150085	UFAM/REC.ADM./GERAL	
		0250150091	UFAM/CONCURSOS	
		0250150102	UFAM/PRESERVA MUSEU	
		0250150107	UFAM/CURSO LIBRAS	
		0280000000	(sem descrição)	114.016,00
		0280204121	REC.FINANC.DIRETAMENTE ARRECADADOS - HCPA	
		0281000000	(sem descrição)	652.086,00
		0281200001	(sem descrição)	
		0281200002	(sem descrição)	
		0281200004	(sem descrição)	62.062,00
		0300000000	(sem descrição)	4.239.744,00
		5100001521	(sem descrição)	
26271	FUNDAÇÃO UNIVERSIDADE DE BRASILIA	0100000000	(sem descrição)	36.845.748,00
		0100593488	(sem descrição)	
		0100915004	(sem descrição)	
		0100915028	(sem descrição)	
		0100915032	(sem descrição)	
		0100915173	(sem descrição)	
		0111000000	(sem descrição)	
		0112000000	(sem descrição)	
		0112915001	(sem descrição)	407.779.784,00
		0112915003	(sem descrição)	
		0112915004	(sem descrição)	
		0112915008	(sem descrição)	
		0112915011	(sem descrição)	

Órgão da UG Executora		Fonte de Recurso Detalhada		Dotação Atualizada
		0112915012	(sem descricao)	
		0112915016	(sem descricao)	
		0112915023	(sem descricao)	
		0112915030	(sem descricao)	
		0112915033	(sem descricao)	
		0112915173	(sem descricao)	
		0112915401	(sem descricao)	
		0112915407	(sem descricao)	
		0112915408	(sem descricao)	
		0113150072	QUOTA FEDERAL DO SALARIO-EDUCACAO-FNDE	
		0118033902	CONC.PROG. FNC (FUNDO NACIONAL DA CULTURA)	
		0133000000	(sem descricao)	
		0134044183	COMP.FINANC. REC.HIDRICOS MMA	
		0135395240	AFRMM - FNDCT - CT NAVAL	
		0142024289	ROYALT.-LEI 9478/97-ART.49,II-FNDCT-CT PETRO	
		0142044291	PART.ESP. - MMA LEI 9478/97 - ART.50	
		0151000000	(sem descricao)	3.356.514,00
		0151915002	(sem descricao)	
		0153000000	(sem descricao)	5.341.855,00
		0156000000	(sem descricao)	43.514.080,00
		0169000000	(sem descricao)	62.028.159,00
		0172024304	CONTRIBUICOES CT-ENERGIA-FNDCT	
		0172024305	CONTRIBUICOES CT-INFORMATICA-FNDCT	
		0172024307	CONT.P/LIC.USO TECNOL.CT-VERDE AMARELO-FNDCT	
		0172024309	CONTRIBUICOES CT-AGRONEGOCIO-FNDCT	
		0172024310	CONTRIBUICOES CT-BIOTECNOLOGIA-FNDCT	
		0174039282	MULTAS OPERACAO DO TRANSPORTE RODOVIARIO-ANTT	
		0174193034	MJ POR DANOS AO MEIO AMBIENTE-IBAMA.	
		0176370002	CONT.IND.RURAL/ADIC.CONTRIB.PREVIDENC.-INCRA	
		0180570001	RECEITAS PROPRIAS DO FAT	
		0250000000	(sem descricao)	220.158.463,82
		0250150042	RESTITUICOES/DEVOLUCOES	128.993,00
		0250151001	LOCACAO DE PREDIOS	1.950,60
		0250151005	RENDAS DE ALUGUEIS OU BENS MOVEIS	7.678,11
		0250152001	RECEITA DA PRODUCAO VEGETAL	25.481,85
		0250153002	RECEITA DA INDUSTRIA EDITORIA E GRAFICA	523.477,21
		0250153033	RECURSOS DIRETAMENTE ARRECADADOS (PROPRIOS)	-400,55
		0250153080	CURSO DE ESPECIALIZACAO EM SAUDE PUBLICA	5.913,00
		0250153115	OUTRAS FONTES-RECURSOS DIVERSOS	-297.845,15
		0250153654	TAXAS DE CURSOS DE ESPECIALIZACAO	278.588,72
		0250153662	CONTRATO PENUD/FUB/PROGRAD	17.700,00
		0250154001	SERVICOS DE COM.DE LIVROS E PERIODICOS	3.700,00
		0250154005	SERVICOS DE PROCESSAMENTO DE DADOS	7.599,83
		0250154009	TAXA DE MATRICULA	50.348,68
		0250154010	SERVICOS DE HOSPEDAGEM E ALIMENTACAO	
		0250154014	SERVICOS PRESTADOS A OUTROS ORGAOS FEDERAIS	36.000,00
		0250154046	SERVICOS DE AUDIO VISUAL	3.358,77
		0250154049	SERVICOS DE CONSULTORIA	-5.857,29
		0250154051	SERVICOS DE POS-GRADUACAO	35.096,88
		0250154147	EDITORA E GRAFICA UNIVERSITARIA DA UFPEL	320,00
		0250154155	OUTROS SERVICOS DE SAUDE	356.413,47
		0250154156	SERVICOS TECNOLOGICOS	-1.979,78
		0250154157	SERV.DE ESTUDOS E PESQUISAS	411.722,42
		0250154163	SERVISOS DE COMUNICACAO	10.728,00
		0250154166	OUTROS SERVICOS ADMINISTRATIVOS	15.360,03
		0250154168	SERV.CURSOS POS-GRADUACAO	462.511,85
		0250154170	SERV.CURSOS EXTENSAO	75.576,42
		0250154171	SERV.CURSOS DE NIVELAMENTO E RECICLAGENS	199.941,48
		0250154227	CAPEIS	117.697,87
		0250154247	DAM/PNUD	7.584,00
		0250154248	BANCO DO BRASIL/ADM	22.670,30
		0250154289	JAPAN INTERN.COOP.AGENCY	-3.278,20
		0250154296	CAPEIS	525,68
		0250154330	PREST.SERVICOS FUB/FUNDO	1.236.426,68
		0250154331	PREST.SERVICOS UNB/FUNDO	454.673,47
		0250155101	RECURSOS PROVENIENTES DE DOACAO	-729,00
		0250155505	MULTAS	3.397,42
		0250155506	ARRECADACAO-OMS-121	46.261,00
		0250155508	ARRECADACAO-IDRC-CANADA	22.654,31
		0250155509	ARRECADACAO-USGS/OUTROS-SIS	208.137,64
		0250155512	ARRECADACAO-CDT	1.026,68
		0250157523	RECEITAS DE SERVICOS EDUCACIONAIS	-470,36
		0250158889	TAXA DE CONDOMINIO/FUB	3.816.333,92
		0250158890	CENTRO OLIMPICO/FUB	21.891,20
		0250158891	BIBLIOTECA CENTRAL/FUB	141.631,81
		0250158892	CONTRATO PETROBRAS/FUB	1.131.473,33
		0250158893	HOSPITAL UNIVERSITARIO/FUB	
		0250158894	RESTAURANTE UNIVERSITARIO/FUB	1.669.777,58
		0250158895	HOSPITAL VETERINARIO/FUB	60.865,07

Órgão da UG Executora		Fonte de Recurso Detalhada		Dotação Atualizada
26272	FUNDAÇÃO UNIVERSIDADE DO MARANHÃO	0250158896	BIOTERIO/FUB	2.800,00
		0250158897	CEAD/FUB	2.130.326,31
		0250158898	CEFTRU/FUB	-12.567,73
		0250158899	ESCOLA DE EXTENSAO/FUB	350.790,64
		0250158901	INSTITUTO DE FISICA / FUB	
		0250158903	TAXA DE MANUTENCAO DE CURSO/FUB	-39.880,50
		0250158904	CONTRATO AGETOP/FUB - MEC	
		0250158908	FUNDO DE PESQUISA/FUB	107.653,84
		0250158909	CURSO DE MESTRADO/FUB	16.108,34
		0250158910	CONTRATO FUB/PREFEITURA MUNICIPAL DE MANAUS	1.093,82
		0250158911	CET/FUB	218.253,85
		0250158913	FAI-UNIDADES DIVERSAS	69.643,81
		0250158914	EDITAL BOAS VINDAS - FUB	91.974,02
		0250158915	CURSO DE POS GRADUACAO CRC-DF/CCA - FUB	-3.880,00
		0250158917	CURSO DE FARMACIA - FS/FUB	4.433,13
		0250158918	TAXA DE ALUNO ESPECIAL - FUB	-2.263,07
		0250158919	CURSO DE ESP.DE PROTESE DENTARIA - FUB	-2.601,68
			CURSO ESPECIALIZACAO EM ENG.DE SOFTWARE - FUB	-72,62
		0250158920		
		0250158921	CURSO DE ESPECIALIZACAO GTI - FUB	
		0250158922	CURSO DE ESPECIALIZACAO EM OSDI - FUB	9.720,00
		0250158923	CONTRAPARTIDA DE RECEITAS DIVERSAS - FUB	-10.281,19
		0250158924	CURSO ESPECIALIZACAO TEORIA PSICANALITICA-FUB	-981,23
			CURSO DE ESPECIALIZACAO EM PROMOCAO DA SAUDE	
		0250158925		
		0250158926	CURSO DE ESPECIALIZACAO EM PERIODONTIA	-155,25
		0250158927	CURSO ESPEC.HISTORIA CRISTIANISMO ANTIGO-FUB	-10.989,86
			CURSO ESPEC.HISTORIA CULTURAL:IDENTIDADES-FUB	
		0250158929		26.383,50
		0250158930	DATAUNB - FUB	12.024,03
			CURSO DE ESPECIAL.EM MEDICINA DO TRABALHO-FUB	
		0250158931		-1.171,62
		0250158932	CURSOS DE ESPECIALIZACAO DIVERSOS DA FUB	15.016,85
		0250158934	CURSO ESPEC.DESENV.SUSTENTAVEL E DIR.AMB./FUB	6.611,62
			PROGRAMA PERMANENTE DE EXTENSAO-UNB	
		0250158935	IDIOMAS	35.320,61
			CURSO ESPECIALIZACAO EM GESTAO	
		0250158936	JUDICIARIA/FUB	12.459,61
		0250158937	PPE-UNB-IDIOMAS - MRE	
		0250158938	PPE-UNB IDIOMAS - MINC	
		0250158940	PPE-UNB IDIOMAS - BACEN	43.045,25
		0250158941	PPE-UNB IDIOMAS - PETROBRAS	
		0250158943	PPE-UNB IDIOMAS - MNE	-514,93
		0250158944	PPE-UNB IDIOMAS - ME	
		0250158945	CURSO ABERTOS E PROGRAMAS DE ESTAGIO	1.400,00
		0250159032	DEV. RECURSOS PDDE	
		0250159999	RECURSOS DIRETAMENTE ARRECADADOS-MEC	65.683.457,92
		0250191990	RECEITAS DIVERSAS	59.485,76
		0250593053	CONVENIO 004/ANTT/2007	
		0250593488	CONVENIO FUB/ANTT/007/2007	
		0280000000	(sem descricao)	3.770.730,00
		0300000000	(sem descricao)	18.765.906,00
		0300915173	(sem descricao)	
		0380000000	(sem descricao)	
		0100000000	(sem descricao)	45.034.995,00
		0100915002	(sem descricao)	
		0100915004	(sem descricao)	
		0100915014	(sem descricao)	
		0100915032	(sem descricao)	
		0100915173	(sem descricao)	
		0112000000	(sem descricao)	173.329.559,00
		0112915001	(sem descricao)	
		0112915003	(sem descricao)	
		0112915004	(sem descricao)	
		0112915005	(sem descricao)	
		0112915007	(sem descricao)	
		0112915008	(sem descricao)	
		0112915010	(sem descricao)	
		0112915011	(sem descricao)	
		0112915016	(sem descricao)	
		0112915024	(sem descricao)	
		0112915030	(sem descricao)	
		0112915031	(sem descricao)	
		0112915040	(sem descricao)	
		0112915173	(sem descricao)	
		0112915401	(sem descricao)	
		0112915404	(sem descricao)	
		0112915407	(sem descricao)	

Órgão da UG Executora		Fonte de Recurso Detalhada		Dotação Atualizada
26273	UNIVERSIDADE FEDERAL DO RIO GRANDE - FURG	0112915408	(sem descricao)	
		0112915410	(sem descricao)	
		0113150072	QUOTA FEDERAL DO SALARIO-EDUCACAO-FNDE	
		0118033902	CONC.PROG. FNC (FUNDO NACIONAL DA CULTURA)	
		0118033907	CONC.PROG. SEGURIDADE SOCIAL	
		0142024289	ROYALT.-LEI 9478/97-ART.49,II-FNDCT-CT PETRO	
		0151000000	(sem descricao)	3.379.019,00
		0151915002	(sem descricao)	
		0153000000	(sem descricao)	14.275.032,00
		0156000000	(sem descricao)	38.112.858,00
		0169000000	(sem descricao)	22.825.715,00
		0250000000	(sem descricao)	2.063.916,14
		0250150001	BCE - PERIODICOS INTERNACIONAIS	78.430,00
		0250159999	RECURSOS DIRETAMENTE ARRECADADOS-MEC	4.803.478,86
		0280000000	(sem descricao)	635.158,00
		0300000000	(sem descricao)	7.533.817,00
		0380000000	(sem descricao)	
		0396000000	(sem descricao)	
		0100000000	(sem descricao)	28.818.493,00
		0100915002	(sem descricao)	
		0100915004	(sem descricao)	
		0100915014	(sem descricao)	
		0100915032	(sem descricao)	
		0112000000	(sem descricao)	125.656.950,00
		0112915001	(sem descricao)	
		0112915003	(sem descricao)	
		0112915004	(sem descricao)	
		0112915016	(sem descricao)	
		0112915023	(sem descricao)	
		0112915030	(sem descricao)	
		0112915040	(sem descricao)	
		0112915401	(sem descricao)	
		0112915403	(sem descricao)	
		0112915404	(sem descricao)	
		0112915405	(sem descricao)	
		0112915408	(sem descricao)	
		0112915410	(sem descricao)	
		0113150072	QUOTA FEDERAL DO SALARIO-EDUCACAO-FNDE	
		0142024289	ROYALT.-LEI 9478/97-ART.49,II-FNDCT-CT PETRO	
		0151000000	(sem descricao)	825.711,00
		0151915002	(sem descricao)	
		0153000000	(sem descricao)	8.069.669,00
		0156000000	(sem descricao)	16.250.327,00
		0169000000	(sem descricao)	15.650.654,00
		0250000000	(sem descricao)	1.688.199,07
		0250150013	RECEITA PROPRIA FURG-PROJETO I	3.106,90
		0250150035	RECEITA PROPRIA FURG - PROJETO XXIII	118.002,17
		0250153115	OUTRAS FONTES-RECURSOS DIVERSOS	1.285.893,20
		0250154009	TAXA DE MATRICULA	348.852,75
		0250159999	RECURSOS DIRETAMENTE ARRECADADOS-MEC	305.295,91
		0280000000	(sem descricao)	62.089,00
		0281000000	(sem descricao)	232.463,77
		0281629751	(sem descricao)	935.800,00
		0281631528	(sem descricao)	45.258,23
		0300000000	(sem descricao)	6.293.132,00
26274	FUNDACAO UNIVERSIDADE FEDERAL DE UBERLANDIA	0100000000	(sem descricao)	45.136.487,00
		0100915004	(sem descricao)	
		0100915014	(sem descricao)	
		0100915032	(sem descricao)	
		0112000000	(sem descricao)	314.187.333,00
		0112915001	(sem descricao)	
		0112915002	(sem descricao)	
		0112915003	(sem descricao)	
		0112915004	(sem descricao)	
		0112915007	(sem descricao)	
		0112915008	(sem descricao)	
		0112915010	(sem descricao)	
		0112915011	(sem descricao)	
		0112915016	(sem descricao)	
		0112915024	(sem descricao)	
		0112915030	(sem descricao)	
		0112915031	(sem descricao)	
		0112915040	(sem descricao)	
		0112915173	(sem descricao)	
		0112915401	(sem descricao)	

Órgão da UG Executora		Fonte de Recurso Detalhada		Dotação Atualizada
26275	FUNDAÇÃO UNIVERSIDADE FEDERAL DO ACRE	0112915403	(sem descricao)	
		0112915404	(sem descricao)	
		0112915405	(sem descricao)	
		0112915408	(sem descricao)	
		0112915410	(sem descricao)	
		0113150072	QUOTA FEDERAL DO SALARIO-EDUCACAO-FNDE	
		0151000000	(sem descricao)	2.648.909,00
		0151915002	(sem descricao)	
		0153000000	(sem descricao)	4.922.818,00
		0156000000	(sem descricao)	26.741.943,00
		0169000000	(sem descricao)	38.283.885,00
		0250000000	(sem descricao)	1.328.522,23
		0250154043	FUFURB-REC.SECIRM XLVIII OPER.E MANUT.ESANTAR	8.081.383,77
		0280000000	(sem descricao)	1.472.302,00
		0281000000	(sem descricao)	18.217,04
		0281511183	(sem descricao)	3.522,72
		0281522704	(sem descricao)	2.052,20
		0281522707	(sem descricao)	2.750,04
		0281522712	(sem descricao)	6.903,60
		0281523043	(sem descricao)	4.914,09
		0281523489	(sem descricao)	2.301,27
		0281527715	(sem descricao)	27.415,58
		0281529097	(sem descricao)	19.089,00
		0281529100	(sem descricao)	3.250,01
		0281529101	(sem descricao)	7.617,50
		0281533172	(sem descricao)	94.114,88
		0281539360	(sem descricao)	
		0281539363	(sem descricao)	4.603,55
		0281548759	(sem descricao)	1.314,58
		0281548760	(sem descricao)	3.881,00
		0281552531	(sem descricao)	684,53
		0281552783	(sem descricao)	318,63
		0281552784	(sem descricao)	1.958,29
		0281552787	(sem descricao)	356,58
		0281552788	(sem descricao)	1.198,59
		0281552789	(sem descricao)	3.905,50
		0281552790	(sem descricao)	1.251,43
		0281552791	(sem descricao)	235,80
		0281552792	(sem descricao)	20.051,48
		0281552793	(sem descricao)	4.417,09
		0281552794	(sem descricao)	326,87
		0281552795	(sem descricao)	4.678,89
		0281552797	(sem descricao)	15.397,00
		0281552799	(sem descricao)	1.315,84
		0281552800	(sem descricao)	7.592,86
		0281552801	(sem descricao)	4.309,37
		0281552802	(sem descricao)	300,00
		0281552803	(sem descricao)	237,46
		0281552804	(sem descricao)	1.093,86
		0281552805	(sem descricao)	2.866,01
		0281553442	(sem descricao)	6.601,77
		0281553572	(sem descricao)	1.800,00
		0281553720	(sem descricao)	483,12
		0281553723	(sem descricao)	403,04
		0281554850	(sem descricao)	3.981,07
		0281554851	(sem descricao)	15.866,00
		0281566907	(sem descricao)	5.131,00
		0281570498	(sem descricao)	2.989,50
		0281592254	(sem descricao)	316.977,65
		0281593519	(sem descricao)	518,10
		0281593959	(sem descricao)	4.000,00
		0281628541	(sem descricao)	4.366.805,61
		0282000000	(sem descricao)	2.467,00
		0300000000	(sem descricao)	2.776.551,00
		0100000000	(sem descricao)	13.989.987,00
		0100915014	(sem descricao)	
		0100915032	(sem descricao)	
		0100915173	(sem descricao)	
		0112000000	(sem descricao)	80.010.071,00
		0112915001	(sem descricao)	
		0112915003	(sem descricao)	
		0112915004	(sem descricao)	
		0112915007	(sem descricao)	
		0112915010	(sem descricao)	
		0112915011	(sem descricao)	
		0112915030	(sem descricao)	
		0112915031	(sem descricao)	
		0112915040	(sem descricao)	

Órgão da UG Executora		Fonte de Recurso Detalhada		Dotação Atualizada
26276	FUNDAÇÃO UNIVERSIDADE FEDERAL DE MATO GROSSO	0112915173	(sem descricao)	
		0112915401	(sem descricao)	
		0112915403	(sem descricao)	
		0112915404	(sem descricao)	
		0112915405	(sem descricao)	
		0112915410	(sem descricao)	
		0113150072	QUOTA FEDERAL DO SALARIO-EDUCACAO-FNDE	
		0151000000	(sem descricao)	542.515,00
		0153000000	(sem descricao)	6.598.376,00
		0156000000	(sem descricao)	11.299.378,00
		0169000000	(sem descricao)	10.598.756,00
		0250000000	(sem descricao)	454,00
		0250159999	RECURSOS DIRETAMENTE ARRECADADOS-MEC	2.956.076,00
		0300000000	(sem descricao)	9.016.407,00
		0100000000	(sem descricao)	24.584.912,00
		0100915002	(sem descricao)	
		0100915004	(sem descricao)	
		0100915014	(sem descricao)	
		0100915032	(sem descricao)	
		0100915173	(sem descricao)	
		0112000000	(sem descricao)	229.021.316,00
		0112915001	(sem descricao)	
		0112915003	(sem descricao)	
		0112915004	(sem descricao)	
		0112915007	(sem descricao)	
		0112915011	(sem descricao)	
		0112915030	(sem descricao)	
		0112915032	(sem descricao)	
		0112915040	(sem descricao)	
		0112915173	(sem descricao)	
		0112915401	(sem descricao)	
		0112915403	(sem descricao)	
		0112915405	(sem descricao)	
		0112915408	(sem descricao)	
		0113150072	QUOTA FEDERAL DO SALARIO-EDUCACAO-FNDE	
		0151000000	(sem descricao)	1.973.950,00
		0151511008	FUNDAÇÃO UNIVERSIDADE FEDERAL DE MATO GROSSO	
		0151915002	(sem descricao)	
		0153000000	(sem descricao)	9.193.323,00
		0156000000	(sem descricao)	21.498.176,00
		0169000000	(sem descricao)	25.096.351,00
		0250000000	(sem descricao)	2.121.502,95
		0250150002	CONCURSO VESTIBULAR FUFMT/CEV	704.800,30
		0250150005	CONTRATO CGL/MIN.DA JUSTICA	116.315,75
		0250154003	SERVICOS HOSPITALARES	1.636.501,80
		0250154055	CONVENIO 011/05/FUFMT/HUJM	58.000,00
		0250154056	PROJETO DST/AIDS/FUFMT/HUJM	84.448,20
		0250154058	CONVENIO 040/06 SVO/FUFMT/HUJM/FUFMT	40.000,00
		0250155196	CEV/GESTAO VESTIBULAR/FUFMT	1.357.047,03
		0250159999	RECURSOS DIRETAMENTE ARRECADADOS-MEC	4.662.745,97
		0300000000	(sem descricao)	6.915.383,00
26277	UNIVERSIDADE FEDERAL DE OURO PRETO	0100000000	(sem descricao)	10.455.837,00
		0100915004	(sem descricao)	
		0100915014	(sem descricao)	
		0100915032	(sem descricao)	
		0112000000	(sem descricao)	89.453.057,00
		0112915001	(sem descricao)	
		0112915004	(sem descricao)	
		0112915007	(sem descricao)	
		0112915008	(sem descricao)	
		0112915010	(sem descricao)	
		0112915011	(sem descricao)	
		0112915030	(sem descricao)	
		0112915031	(sem descricao)	
		0112915040	(sem descricao)	
		0112915401	(sem descricao)	
		0112915403	(sem descricao)	
		0112915405	(sem descricao)	
		0112915408	(sem descricao)	
		0112915410	(sem descricao)	
		0113150072	QUOTA FEDERAL DO SALARIO-EDUCACAO-FNDE	
		0151000000	(sem descricao)	662.046,00
		0153000000	(sem descricao)	5.043.319,00
		0156000000	(sem descricao)	5.555.041,00

Órgão da UG Executora		Fonte de Recurso Detalhada		Dotação Atualizada
26278	FUNDAÇÃO UNIVERSIDADE FEDERAL DE PELOTAS	0169000000	(sem descricao)	10.510.082,00
		0250000000	(sem descricao)	1.267.545,53
		0250159999	RECURSOS DIRETAMENTE ARRECADADOS-MEC	3.909.067,47
		0300000000	(sem descricao)	2.624.126,00
		0100000000	(sem descricao)	35.814.454,00
		0100915002	(sem descricao)	
		0100915004	(sem descricao)	
		0100915014	(sem descricao)	
		0100915031	(sem descricao)	
		0100915032	(sem descricao)	
		0112000000	(sem descricao)	165.945.182,00
		0112915001	(sem descricao)	
		0112915003	(sem descricao)	
		0112915004	(sem descricao)	
		0112915008	(sem descricao)	
		0112915011	(sem descricao)	
		0112915016	(sem descricao)	
		0112915023	(sem descricao)	
		0112915030	(sem descricao)	
		0112915040	(sem descricao)	
		0112915173	(sem descricao)	
		0112915401	(sem descricao)	
		0112915403	(sem descricao)	
		0112915404	(sem descricao)	
		0112915405	(sem descricao)	
		0112915408	(sem descricao)	
		0112915410	(sem descricao)	
		0113150072	QUOTA FEDERAL DO SALARIO-EDUCACAO-FNDE	
		0118033904	CONC.PROG. ADICIONAL (SEC.NAC.ESPORTES MET)	
		0151000000	(sem descricao)	1.404.111,00
		0151915002	(sem descricao)	
		0153000000	(sem descricao)	11.089.064,00
		0156000000	(sem descricao)	39.946.169,00
		0169000000	(sem descricao)	21.492.337,00
		0250000000	(sem descricao)	4.261.391,04
		0250154007	INSCRICAO EM CONCURSO VESTIBULAR	
		0250154059	P.M. SAO CARLOS/UFSCAR	
		0250154113	GABINETE DO REITOR DA UFPEL	
		0250154114	REC. DA PRA-UFPEL	-3.319,04
		0250154115	PRO-REITORIA DE GRADUACAO E ASSISTENCIA/UFPEL	
		0250154116	PRO-REITORIA DE PESQ.E POS-GRADUACAO/UFPEL	
		0250154118	CONJUNTO AGROTEC.VISCONDE DA GRACA DA UFPEL	
		0250154119	FACULDADE DE AGRONOMIA ELISEU MACIEL DA UFPEL	
		0250154123	INSTITUTO DE CIENCIAS HUMANAS DA UFPEL	
		0250154125	FACULDADE DE DIREITO DA UFPEL	
		0250154126	FACULDADE DE EDUCACAO DA UFPEL	
		0250154127	ESCOLA SUPERIOR DE EDUCACAO FISICA DA UFPEL	
		0250154128	FAC.DE ENFERMAGEM E OBSTETRICIA DA UFPEL	
		0250154131	INSTITUTO DE LETRAS E ARTES DA UFPEL	
		0250154133	FACULDADE DE METEOROLOGIA/UFPEL	
		0250154139	CENTRO AGROPECUARIO DA PALMA UFPEL	
		0250154140	COMISSAO PERMANENTE DE VESTIBULAR DA UFPEL	-7.300,00
		0250154143	COORDENADORIA DE BIBLIOTECAS DA UFPEL	
		0250154146	RADAR METEOROLOGICO DA UFPEL	
		0250154217	BIOTERIO CENTRAL DA UFPEL	
		0250154360	BACIA DA LAGOA MIRIM	
		0250154400	POS GRAD. EM EPIDEMIOLOGIA	
		0280000000	(sem descricao)	15.708,00
		0281000000	(sem descricao)	41.914,00
		0300000000	(sem descricao)	7.328.394,00
26279	FUNDAÇÃO UNIVERSIDADE FEDERAL DO PIAUI	0100000000	(sem descricao)	22.494.152,00
		0100915002	(sem descricao)	
		0100915004	(sem descricao)	
		0100915014	(sem descricao)	
		0100915032	(sem descricao)	
		0100915173	(sem descricao)	
		0112000000	(sem descricao)	207.633.402,00
		0112915001	(sem descricao)	
		0112915003	(sem descricao)	
		0112915004	(sem descricao)	
		0112915011	(sem descricao)	
		0112915012	(sem descricao)	
		0112915016	(sem descricao)	
		0112915023	(sem descricao)	
		0112915030	(sem descricao)	

Órgão da UG Executora		Fonte de Recurso Detalhada		Dotação Atualizada
26280	FUNDAÇÃO UNIVERSIDADE FEDERAL DE SÃO CARLOS	0112915031	(sem descrição)	
		0112915033	(sem descrição)	
		0112915173	(sem descrição)	
		0112915401	(sem descrição)	
		0112915404	(sem descrição)	
		0112915407	(sem descrição)	
		0112915408	(sem descrição)	
		0112915410	(sem descrição)	
		0113150072	QUOTA FEDERAL DO SALÁRIO-EDUCAÇÃO-FNDE	
		0151000000	(sem descrição)	1.088.348,00
		0151915002	(sem descrição)	
		0153000000	(sem descrição)	21.765.367,00
		0156000000	(sem descrição)	10.103.694,00
		0169000000	(sem descrição)	20.207.387,00
		0250000000	(sem descrição)	1.404.001,00
		0250159999	RECURSOS DIRETAMENTE ARRECADADOS-MEC	6.904.350,00
		0300000000	(sem descrição)	13.856.751,00
		0100000000	(sem descrição)	9.851.206,00
		0100915004	(sem descrição)	
		0100915032	(sem descrição)	
		0112000000	(sem descrição)	143.135.776,00
		0112915001	(sem descrição)	
		0112915003	(sem descrição)	
		0112915004	(sem descrição)	
		0112915008	(sem descrição)	
		0112915010	(sem descrição)	
		0112915011	(sem descrição)	
		0112915030	(sem descrição)	
		0112915031	(sem descrição)	
		0112915173	(sem descrição)	
		0112915401	(sem descrição)	
		0112915403	(sem descrição)	
		0112915405	(sem descrição)	
		0112915408	(sem descrição)	
		0112915410	(sem descrição)	
		0113150072	QUOTA FEDERAL DO SALÁRIO-EDUCAÇÃO-FNDE	
		0151000000	(sem descrição)	1.426.958,00
		0153000000	(sem descrição)	3.257.316,00
		0156000000	(sem descrição)	8.690.768,00
		0169000000	(sem descrição)	17.381.536,00
		0250000000	(sem descrição)	350.263,94
		0250154059	P.M. SÃO CARLOS/UFSCAR	2.000,00
		0250154060	PROG.COMUN. SOCIAL-92.01.PR.14	54.994,86
		0250154062	PROGRAD/FOMENTO - 90.01.PR.04/UFSCAR	260.101,60
		0250154073	PAE - COD. 90.01.PR.01/UFSCAR	45.685,66
		0250154109	PROEX-PR.ATIV.CUL./UFSCAR - 90.02.PR.11	51.000,00
		0250154111	PROEX-PROG.AP.ATIV.EXT./UFSCAR 90.03.PR.13	296.472,98
		0250260019	CONTRATO N.73 - RECURSOS PRÓPRIOS/UFSCAR	8.000,00
		0250260025	CONTRATO N.78 - RECURSOS PRÓPRIOS/UFSCAR	2.600,00
		0250260031	CONTRATO NR.84 - RECURSOS PRÓPRIOS/UFSCAR	585.101,21
		0250260034	CONTRATO NR.87 - RECURSOS PRÓPRIOS/UFSCAR	69.150,00
		0250260035	CONTRATO NR.88 - RECURSOS PRÓPRIOS/UFSCAR	14.940,00
		0250260036	CONTRATO NR.89 - RECURSOS PRÓPRIOS/UFSCAR	14.000,00
		0250260037	CONTRATO NR.90 - RECURSOS PRÓPRIOS/UFSCAR	5.000,00
		0250260043	CONTRATO NR.96 - RECURSOS PRÓPRIOS/UFSCAR	60.302,59
		0250260046	CONTRATO NR.99 - RECURSOS PRÓPRIOS/UFSCAR	89.545,60
		0250260048	RECURSOS PRÓPRIOS/UFSCAR	135.000,00
		0250260052	RECURSOS PRÓPRIOS/UFSCAR	27.150,70
		0250264002	RECURSOS PRÓPRIOS/UFSCAR	27.493,11
		0250264004	RECURSOS PRÓPRIOS/UFSCAR	84.364,39
		0250264005	RECURSOS PRÓPRIOS/UFSCAR	10.571,03
		0250264007	RECURSOS PRÓPRIOS/UFSCAR	12.347,90
		0250264028	RECURSOS PRÓPRIOS/UFSCAR	25.812,72
		0250264032	RECURSOS PRÓPRIOS/UFSCAR	142.500,29
		0250264051	RECURSOS PRÓPRIOS/UFSCAR	64.370,05
		0250264059	RECURSOS PRÓPRIOS/UFSCAR	232.829,40
		0250264062	RECURSOS PRÓPRIOS/UFSCAR	130.821,78
		0250264076	RECURSOS PRÓPRIOS/UFSCAR	39.985,05
		0250264089	RECURSOS PRÓPRIOS/UFSCAR	95.000,00
		0250264092	RECURSOS PRÓPRIOS/UFSCAR	50.000,00
		0250264118	RECURSOS PRÓPRIOS/UFSCAR	11.057,14
		0280000000	(sem descrição)	543,00
		0300000000	(sem descrição)	6.987.151,00
26281	FUNDAÇÃO UNIVERSIDADE FEDERAL DE SERGIPE	0100000000	(sem descrição)	15.631.593,00
		0100915002	(sem descrição)	

Órgão da UG Executora		Fonte de Recurso Detalhada		Dotação Atualizada
26282	UNIVERSIDADE FEDERAL DE VICOSA	0100915004	(sem descricao)	142.490.831,00
		0100915014	(sem descricao)	
		0100915032	(sem descricao)	
		0100915173	(sem descricao)	
		0112000000	(sem descricao)	
		0112915001	(sem descricao)	
		0112915003	(sem descricao)	
		0112915004	(sem descricao)	
		0112915030	(sem descricao)	
		0112915173	(sem descricao)	
		0112915401	(sem descricao)	
		0112915403	(sem descricao)	
		0112915404	(sem descricao)	
		0112915405	(sem descricao)	
		0112915408	(sem descricao)	
		0112915410	(sem descricao)	
		0151000000	(sem descricao)	981.468,00
		0151915002	(sem descricao)	10.521.939,00
		0153000000	(sem descricao)	
		0156000000	(sem descricao)	7.702.781,00
		0169000000	(sem descricao)	23.905.561,00
		0250000000	(sem descricao)	5.881.133,00
		0250109767	UNIVERSIDADE FEDERAL DE SERGIPE	5.539.145,00
		0300000000	(sem descricao)	
		0300915173	(sem descricao)	
		0100000000	(sem descricao)	37.428.977,00
		0100915004	(sem descricao)	224.147.415,00
		0100915014	(sem descricao)	
		0100915016	(sem descricao)	
		0100915032	(sem descricao)	
		0112000000	(sem descricao)	
		0112915001	(sem descricao)	
		0112915008	(sem descricao)	
		0112915011	(sem descricao)	
		0112915016	(sem descricao)	
		0112915024	(sem descricao)	
		0112915030	(sem descricao)	
		0112915040	(sem descricao)	
		0112915173	(sem descricao)	
		0112915401	(sem descricao)	
		0112915404	(sem descricao)	
		0112915407	(sem descricao)	
		0112915408	(sem descricao)	4.599.841,00
		0151000000	(sem descricao)	
		0153000000	(sem descricao)	18.651.039,00
		0156000000	(sem descricao)	14.007.206,00
		0169000000	(sem descricao)	32.914.411,00
		0176013065	RENDAS DA SARC	96.929,00
		0250000000	(sem descricao)	
		0250159999	RECURSOS DIRETAMENTE ARRECADADOS-MEC	9.881.858,00
		0280000000	(sem descricao)	421.475,00
		0300000000	(sem descricao)	5.714.248,00
26283	FUNDAÇÃO UNIVERSIDADE FEDERAL DE MATO G. SUL	0100000000	(sem descricao)	14.613.723,94
		0100000009	(sem descricao)	10.567,06
		0100915002	(sem descricao)	188.303.993,00
		0100915004	(sem descricao)	
		0100915014	(sem descricao)	
		0100915031	(sem descricao)	
		0100915032	(sem descricao)	
		0100915173	(sem descricao)	
		0112000000	(sem descricao)	
		0112915001	(sem descricao)	
		0112915003	(sem descricao)	
		0112915004	(sem descricao)	
		0112915011	(sem descricao)	
		0112915030	(sem descricao)	
		0112915173	(sem descricao)	
		0112915401	(sem descricao)	
		0112915403	(sem descricao)	
		0112915405	(sem descricao)	
		0112915410	(sem descricao)	
		0113150072	QUOTA FEDERAL DO SALARIO-EDUCACAO-FNDE	2.452.405,00
		0151000000	(sem descricao)	
		0151915002	(sem descricao)	4.481.607,00
		0153000000	(sem descricao)	
		0156000000	(sem descricao)	12.313.976,00

Órgão da UG Executora		Fonte de Recurso Detalhada		Dotação Atualizada
26284	FUN.UNIV.FED.DE CIENCIAS DA SAUDE DE P.ALEGRE	0169000000	(sem descricao)	23.627.951,00
		0250000000	(sem descricao)	374.595,50
		0250154054	REC.DIRET.ARRECADADOS-FUND.UNIV.FEDERAL DE MS	6.784.128,50
		0250571865	PROJETO ARARAUNAS/FUFMS	
		0250594439	CONVENIO SESAU 477/07	
		0250597903	CONVENIO 004/07	1.000,00
		0300000000	(sem descricao)	7.310.782,00
		0100000000	(sem descricao)	3.889.871,00
		0100915004	(sem descricao)	
		0112000000	(sem descricao)	22.000.094,00
		0112915003	(sem descricao)	
		0112915004	(sem descricao)	
		0112915030	(sem descricao)	
		0112915040	(sem descricao)	
		0112915403	(sem descricao)	
		0112915405	(sem descricao)	
		0112915410	(sem descricao)	
		0151000000	(sem descricao)	59.936,00
		0153000000	(sem descricao)	2.857.696,00
		0156000000	(sem descricao)	1.083.937,00
26285	FUNDACAO UNIVERSIDADE FEDERAL DE S.J.DEL-REI	0169000000	(sem descricao)	2.167.873,00
		0172024307	CONT.P/LIC.USO TECNOL.CT-VERDE AMARELO-FNDCT	
		0250159999	RECURSOS DIRETAMENTE ARRECADADOS-MEC	1.690.673,00
		0280000000	(sem descricao)	147.406,00
		0300000000	(sem descricao)	1.202.939,00
		0100000000	(sem descricao)	9.854.858,00
		0100915004	(sem descricao)	
		0100915014	(sem descricao)	
		0100915032	(sem descricao)	
		0112000000	(sem descricao)	48.048.133,00
		0112915001	(sem descricao)	
		0112915004	(sem descricao)	
		0112915008	(sem descricao)	
		0112915011	(sem descricao)	
		0112915030	(sem descricao)	
		0112915031	(sem descricao)	
		0112915040	(sem descricao)	
		0112915401	(sem descricao)	
		0112915403	(sem descricao)	
		0112915404	(sem descricao)	
26286	FUNDACAO UNIVERSIDADE FEDERAL DO AMAPA	0112915405	(sem descricao)	
		0112915408	(sem descricao)	
		0112915410	(sem descricao)	
		0113150072	QUOTA FEDERAL DO SALARIO-EDUCACAO-FNDE	
		0151000000	(sem descricao)	232.677,00
		0153000000	(sem descricao)	5.600,00
		0156000000	(sem descricao)	2.369.626,00
		0169000000	(sem descricao)	3.273.787,00
		0250000000	(sem descricao)	350.000,00
		0250159999	RECURSOS DIRETAMENTE ARRECADADOS-MEC	1.781.922,00
		0280000000	(sem descricao)	35.327,00
		0281000000	(sem descricao)	2.250.000,00
		0281591592	(sem descricao)	60.000,00
		0300000000	(sem descricao)	1.528.232,00
		0100000000	(sem descricao)	5.928.671,00
		0100915014	(sem descricao)	
		0100915032	(sem descricao)	
		0112000000	(sem descricao)	36.137.554,00
		0112000009	(sem descricao)	500,00
		0112915001	(sem descricao)	
		0112915004	(sem descricao)	
		0112915007	(sem descricao)	
		0112915011	(sem descricao)	
		0112915030	(sem descricao)	
		0112915034	(sem descricao)	
		0112915173	(sem descricao)	
		0112915401	(sem descricao)	
		0112915403	(sem descricao)	
		0112915404	(sem descricao)	
		0112915405	(sem descricao)	
		0112915408	(sem descricao)	
		0113150072	QUOTA FEDERAL DO SALARIO-EDUCACAO-FNDE	
		0142024289	ROYALT.-LEI 9478/97-ART.49,II-FNDCT-CT PETRO	

Órgão da UG Executora		Fonte de Recurso Detalhada		Dotação Atualizada
26350	FUNDACAO UNIVERSIDADE FED. DA GRANDE DOURADOS	0151000000	(sem descricao)	146.314,00
		0153000000	(sem descricao)	1.000,00
		0156000000	(sem descricao)	350.000,00
		0169000000	(sem descricao)	357.024,00
		0172024307	CONT.P/LIC.USO TECNOL.CT-VERDE AMARELO-FNDCT	
		0172024311	CONTRIBUICOES CT-SAUDE-FNDCT	
		0250000000	(sem descricao)	1.166.841,00
		0250154215	RECEITAS PROPRIAS DIR.ARECADADAS	
		0280000000	(sem descricao)	105.428,00
		0281000000	(sem descricao)	923.185,14
		0281002608	(sem descricao)	32.500,00
		0281003108	(sem descricao)	622.041,86
		0281003208	(sem descricao)	
		0281322008	(sem descricao)	5.160,00
		0300000000	(sem descricao)	314.572,00
		0100000000	(sem descricao)	3.219.585,00
		0100915014	(sem descricao)	
		0100915032	(sem descricao)	
		0112000000	(sem descricao)	48.271.462,00
		0112915001	(sem descricao)	
		0112915008	(sem descricao)	
		0112915030	(sem descricao)	
		0112915031	(sem descricao)	
		0112915403	(sem descricao)	
		0112915405	(sem descricao)	
		0112915410	(sem descricao)	
		0151000000	(sem descricao)	91.145,00
		0153000000	(sem descricao)	5.000,00
26351	UNIVERSIDADE FEDERAL DO RECONCAVO DA BAHIA	0172024307	CONT.P/LIC.USO TECNOL.CT-VERDE AMARELO-FNDCT	
		0176370002	CONT.IND.RURAL/ADIC.CONTRIB.PREVIDENC.-INCRA	
		0250000000	(sem descricao)	301.605,00
		0300000000	(sem descricao)	806.540,00
		0100000000	(sem descricao)	7.734.943,00
		0100915014	(sem descricao)	
		0100915032	(sem descricao)	
		0112000000	(sem descricao)	45.051.761,00
		0112915001	(sem descricao)	
		0112915004	(sem descricao)	
		0112915008	(sem descricao)	
		0112915011	(sem descricao)	
		0112915030	(sem descricao)	
		0112915040	(sem descricao)	
		0112915173	(sem descricao)	
		0112915401	(sem descricao)	
26352	FUNDACAO UNIVERSIDADE FEDERAL DO ABC	0112915403	(sem descricao)	
		0112915405	(sem descricao)	
		0112915410	(sem descricao)	
		0142024289	ROYALT.-LEI 9478/97-ART.49,II-FNDCT-CT PETRO	
		0151000000	(sem descricao)	95.748,00
		0153000000	(sem descricao)	5.000,00
		0172024307	CONT.P/LIC.USO TECNOL.CT-VERDE AMARELO-FNDCT	
		0172024311	CONTRIBUICOES CT-SAUDE-FNDCT	
		0250000000	(sem descricao)	948.524,00
		0280000000	(sem descricao)	46.692,00
		0300000000	(sem descricao)	2.061.550,00
		0100000000	(sem descricao)	13.293.631,00
		0100915031	(sem descricao)	
		0112000000	(sem descricao)	76.166.438,00
		0112915011	(sem descricao)	
		0112915403	(sem descricao)	
		0112915405	(sem descricao)	
		0112915410	(sem descricao)	
		0151000000	(sem descricao)	1.000,00
		0153000000	(sem descricao)	5.000,00
		0250000000	(sem descricao)	797.116,00
		0281000000	(sem descricao)	237.394,00
		0300000000	(sem descricao)	2.567.284,00
TOTAL GERAL				18.441.326.310,00

Fonte: SIAFI Gerencial, STN/CCONT